

## MANUAL DE USUARIO

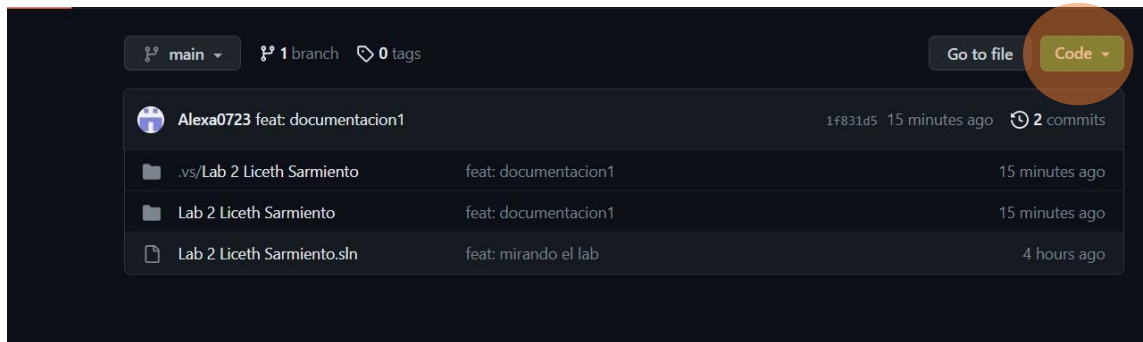
### 1. Primer Paso

Le das clic en el link

<https://github.com/Alexa0723/Lab2-Logica1.git>

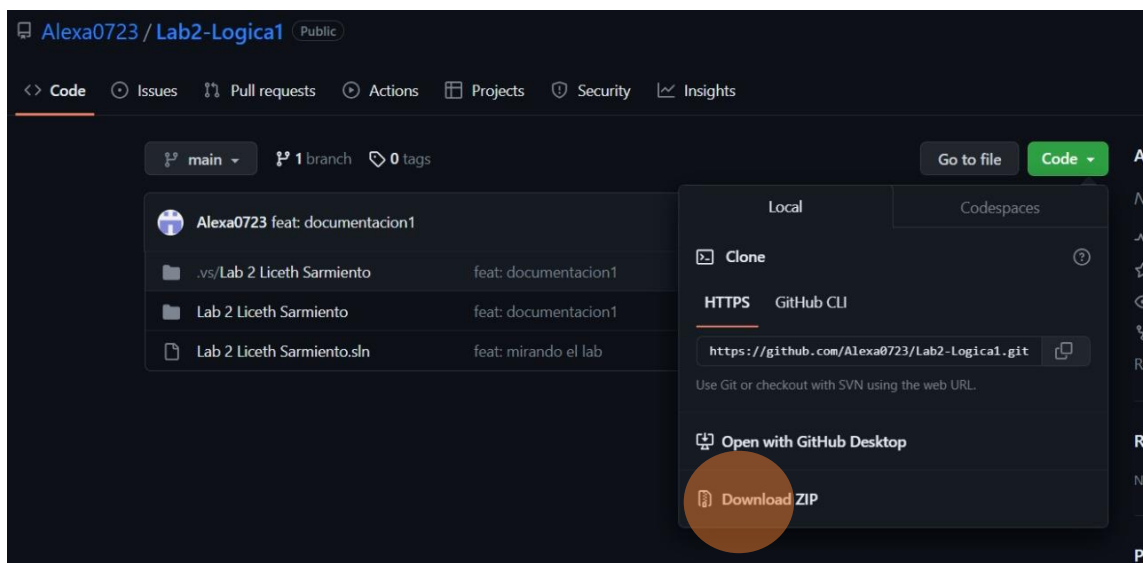
### 2. Segundo paso

Luego, le das en "Code"



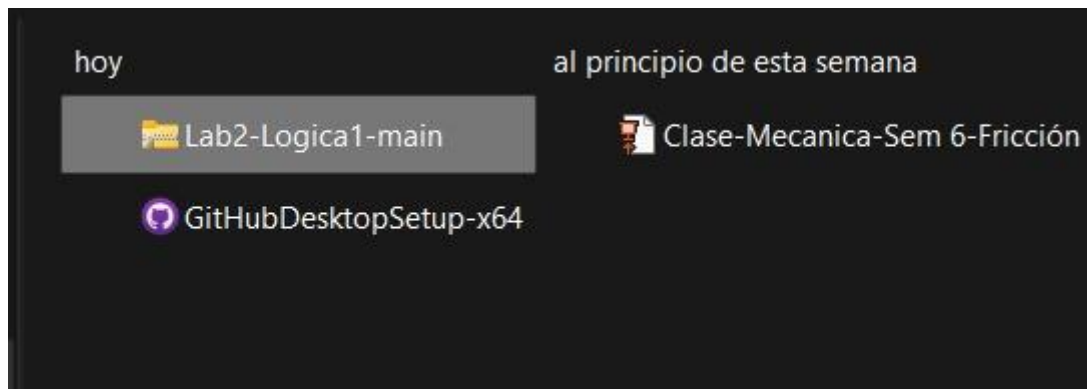
### 3. Tercer paso

Le das clic en download ZIP



### 4. Cuarto paso

Al descargarlo, guardas y abres el archivo



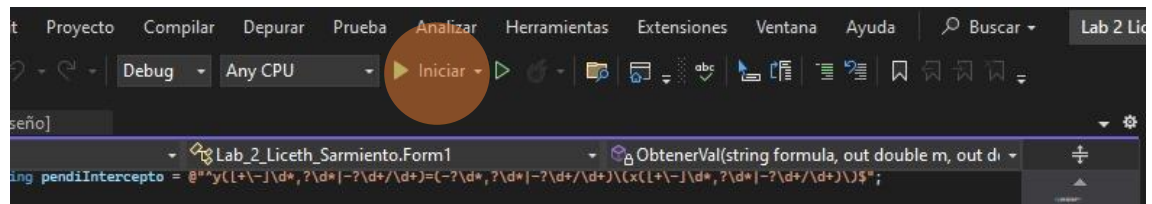
## 5. Quinto paso

Dar clic aqui

Nombre	Tipo	Tamaño comprimido	Protegido ...	Tamaño	Relación	Fecha de modificación
.vs	Carpeta de archivos					5/10/2023 8:55 p. m.
Lab 2 Liceth Sarmiento	Carpeta de archivos					5/10/2023 8:55 p. m.
Lab 2 Liceth Sarmiento.sln	Visual Studio Solution	1 KB	No	2 KB	62%	5/10/2023 8:55 p. m.

## 6. Sexto paso

Dar clic en iniciar



## 7. Seotimo paso

Sigue las instrucciones

FUNCIONES LINEALES

**FUNCIONES LINEALES**

Ingrese 2 funciones lineales ya se de la forma 1 o de la forma 2

- $y=mx+b$
- $y-y1=m(x-x1)$

Función 1

Función 2

Calcular