


Examen Posicionamiento:

Nombre: _____

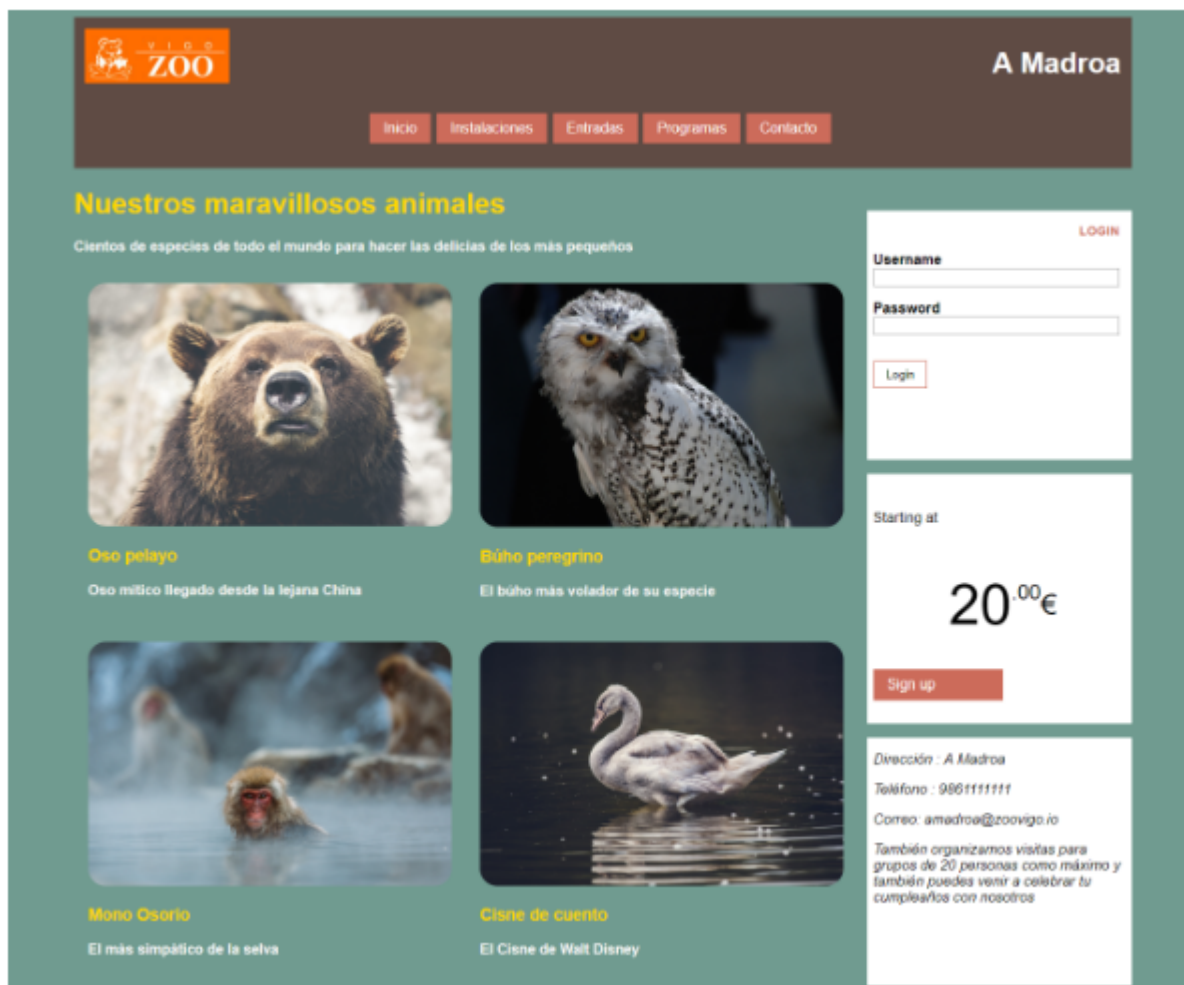
Fecha: 27 Noviembre 2018

1. Indica las características del posicionamiento relativo , absoluto y flotante.1,5 ptos

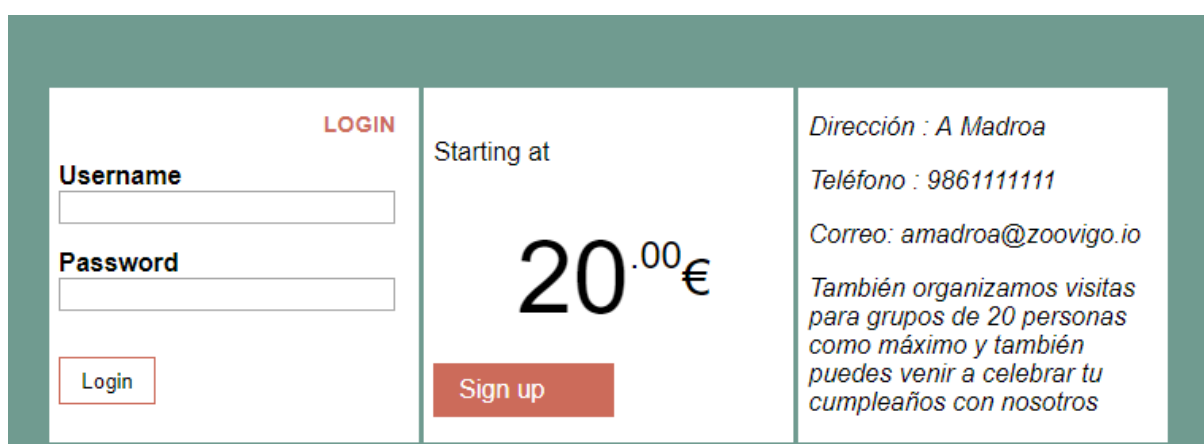
2. Crea el siguiente diseño utilizando el html las 5 imágenes y el css facilitado para ello : (1,5 ptos)

	<p>Cuando el usuario pasa por encima de una de las imágenes está se sitúa por encima de las demás.</p>
---	--

3. Crear la siguiente plantilla:



Cambios en el diseño: para anchos menores a **960 px**:



Para anchos menores a 768px:



LOGIN

Username

Password

Login

Starting at

20^{.00}€

Sign up

Dirección : A Madroa

Teléfono : 986111111

Correo: amadroa@zoovigo.io

También organizamos visitas para grupos de 20 personas como máximo y también puedes venir a celebrar tu cumpleaños con nosotros

Para anchos inferiores a 560px:
La página debe ocupar todo el ancho.

Diseño Inicial : 3 ptos
Media queries: 3 ptos
Pequeños detalles: 1 ptos.

