

Nombre: Alexander Santiago Ceballos Gil

Carnet: 202109812

IPC2 N

## Hoja de trabajo 7 Bootstrap

### Configuración Bootstrap

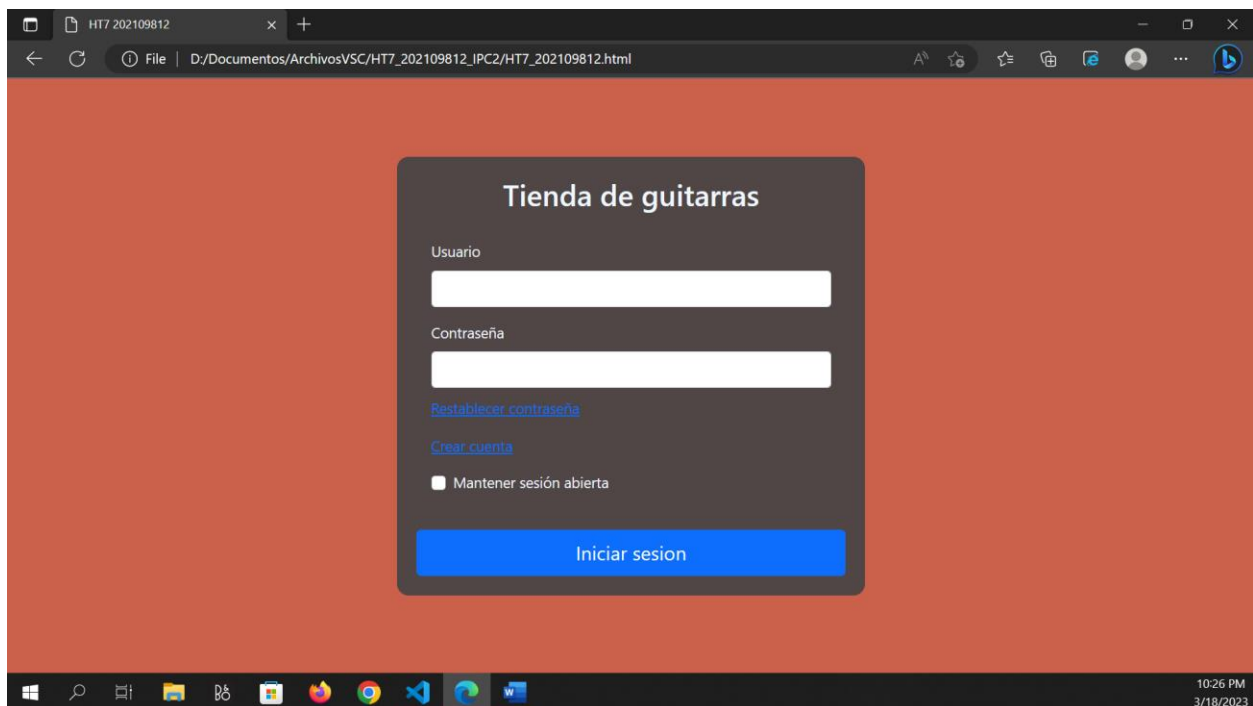
Para configurar Bootstrap en la página web se utilizó su CDN vía jsDelivr de su página oficial. Para configurarlo únicamente se hizo referencia a los siguientes links dentro del html para poder acceder a todos su contenido.

```
<title>HT7 202109812</title>

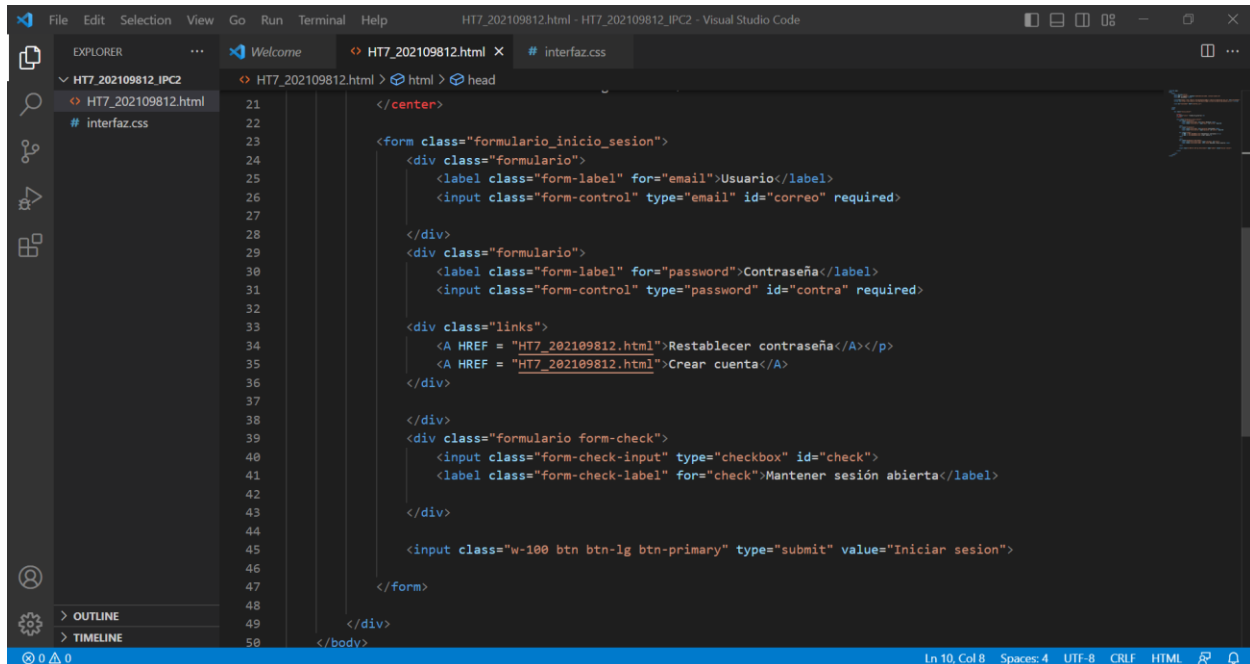
<link href="https://cdn.jsdelivr.net/npm/bootstrap@5.1.3/dist/css/bootstrap.min.css" rel="stylesheet">
<script src="https://cdn.jsdelivr.net/npm/bootstrap@5.1.3/dist/js/bootstrap.bundle.min.js"></script>
```

### Creación Inicio de sesión

El inicio de sesión se orientó a una tienda de guitarras, se utilizaron colores cálidos parecidos a los colores de la madera de las guitarras para dar la ambientación del producto que se está ofreciendo.

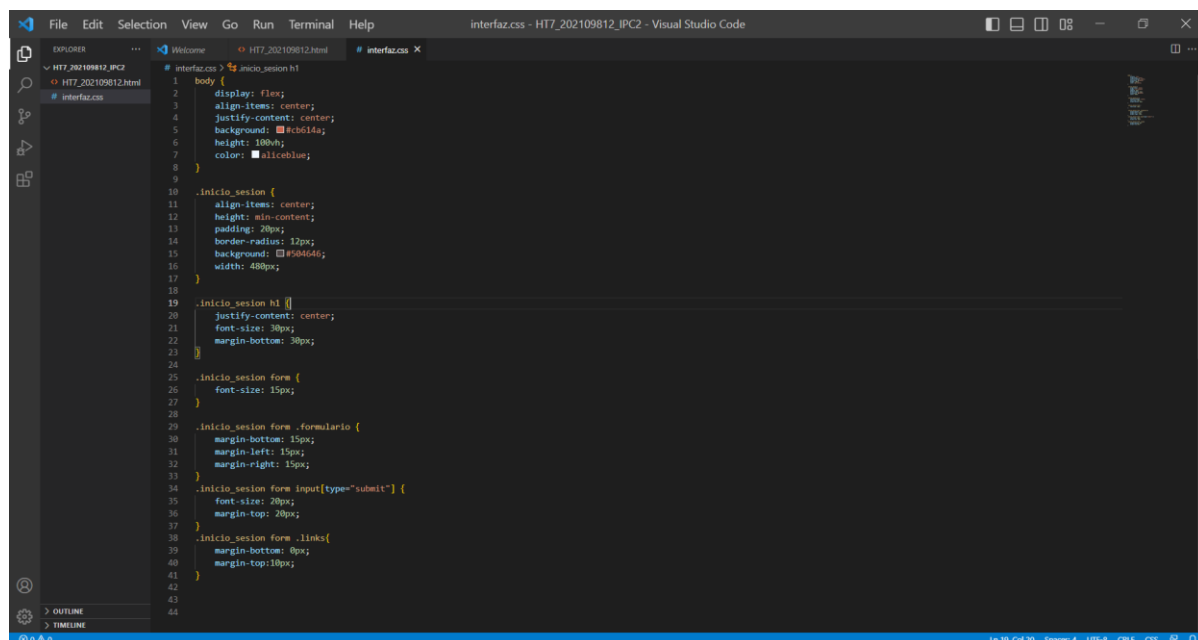


El inicio de sesión consta de un campo para ingresar el usuario y otro para la contraseña. También se cuenta con 2 links para restablecer contraseña o crear cuenta, un checkbox para mantener la sesión abierta y un botón para ingresar a la página, a continuación, se muestra el código de los elementos en html.



```
21 </center>
22
23 <form class="formulario_inicio_sesion">
24   <div class="formulario">
25     <label class="form-label" for="email">Usuario</label>
26     <input class="form-control" type="email" id="correo" required>
27   </div>
28   <div class="formulario">
29     <label class="form-label" for="password">Contraseña</label>
30     <input class="form-control" type="password" id="contra" required>
31   </div>
32   <div class="links">
33     <a href = "HT7_202109812.html">Restablecer contraseña</a></p>
34     <a href = "HT7_202109812.html">Crear cuenta</a>
35   </div>
36 </div>
37
38 <div class="formulario form-check">
39   <input class="form-check-input" type="checkbox" id="check">
40   <label class="form-check-label" for="check">Mantener sesión abierta</label>
41 </div>
42
43 <input class="w-100 btn btn-lg btn-primary" type="submit" value="Iniciar sesión">
44
45 </form>
46
47 </div>
48
49 </body>
50 </html>
```

El diseño de la página se creó con Bootstrap en conjunto con un CSS para moldear específicamente el diseño de cada elemento dependiendo de las clases de los elementos.



```
1 body {
2   display: flex;
3   align-items: center;
4   justify-content: center;
5   background-color: #e0e0e0;
6   height: 100vh;
7   color: #000080;
8 }
9
10 .inicio_sesion {
11   align-items: center;
12   height: min-content;
13   padding: 20px;
14   border-radius: 12px;
15   background-color: #f0f0f0;
16   width: 400px;
17 }
18
19 .inicio_sesion h1 {
20   justify-content: center;
21   font-size: 30px;
22   margin-bottom: 30px;
23 }
24
25 .inicio_sesion form {
26   font-size: 15px;
27 }
28
29 .inicio_sesion form .formulario {
30   margin-bottom: 15px;
31   margin-left: 15px;
32   margin-right: 15px;
33 }
34 .inicio_sesion form input[type="submit"] {
35   font-size: 20px;
36   margin-top: 20px;
37 }
38 .inicio_sesion form .links {
39   margin-bottom: 0px;
40   margin-top: 10px;
41 }
42
43
44
```