




264 Удаление товара из корзины

удаление товара shopping cart

Тип	Автоматизация	Автор	Длительность
 Тестовый сценарий	 Ручной	 А Александр	00:10:00
Приоритет	Статус	Секция	Дата создания
Высокий	Не готов	Shopping Cart	12.04.2023
Дата изменения			
13.04.2023			

ПРЕДУСЛОВИЯ СЕКЦИИ 2




1	Добавляем товар в корзину	Товар добавлен в корзину
2	Windows 11, version 22H2 Google Chrome 112.0.5615.87	Тестирование проходит на указанном окружении

ШАГИ 3

1	Открыть страницу https://demowebshop.tricentis.com/cart	Открылась страница Shopping cart
2	Нажать на чек-бокс	В чекбоксе ставится флаг
3	Нажать на кнопку Update shopping cart	Товар удален из корзины

271 Переход в карточку товара

карточка товара shopping cart

Тип	Автоматизация	Автор	Длительность
 Тестовый сценарий	 Ручной	 А Александр	00:10:00
Приоритет	Статус	Секция	Дата создания
Средний	Не готов	Shopping Cart	12.04.2023
Дата изменения			
12.04.2023			

ПРЕДУСЛОВИЯ СЕКЦИИ 2

1	Добавляем товар в корзину	Товар добавлен в корзину
---	---------------------------	--------------------------




2	Windows 11, version 22H2 Google Chrome 112.0.5615.87	Тестирование проходит на указанном окружении
---	---	--

ШАГИ 2

1	Открыть страницу https://demowebshop.tricentis.com/cart	Открылась страница Shopping cart
2	Нажать на название товара	Открылась карточка товара

280 Изменение количества предуказанного товара и перерасчет Total

qty. shopping cart total

Тип	Автоматизация	Автор	Длительность
 Тестовый сценарий	 Ручной	 Александр	00:10:00
Приоритет	Статус	Секция	Дата создания
Самый высокий	Не готов	Shopping Cart	12.04.2023

Дата изменения
13.04.2023

ПРЕДУСЛОВИЯ СЕКЦИИ 2




1	Добавляем товар в корзину	Товар добавлен в корзину
2	Windows 11, version 22H2 Google Chrome 112.0.5615.87	Тестирование проходит на указанном окружении

ШАГИ 3

1	Открыть страницу https://demowebshop.tricentis.com/cart	Открылась страница Shopping cart
2	Изменить предуказанное количество товара	Значение изменилось
3	Нажать кнопку Update shopping cart	Значение Total изменилось на верное значение

283 Ввод номера Discount Code и перерасчет Total

apply coupon discount code shopping cart total

Тип	Автоматизация	Автор	Длительность
 Тестовый сценарий	 Ручной	 Александр	00:10:00

ПРЕДУСЛОВИЯ СЕКЦИИ 2

1	Добавляем товар в корзину	Товар добавлен в корзину
2	Windows 11, version 22H2 Google Chrome 112.0.5615.87	Тестирование проходит на указанном окружении

ШАГИ 3

1	Открыть страницу https://demowebshop.tricentis.com/cart	Открылась страница Shopping cart
2	Ввести валидный номер в поле Discount Code <div><div>Discount Code</div><div>Enter your coupon here</div><div>Apply coupon</div></div>	номер введен
3	Нажать на кнопку Apply coupon	Значение Total уменьшилось

287 Ввод номера Gift Cards и перерасчет Total

add giff gift cards shopping cart total

ПРЕДУСЛОВИЯ СЕКЦИИ 2



1	Добавляем товар в корзину	Товар добавлен в корзину
2	Windows 11, version 22H2 Google Chrome 112.0.5615.87	Тестирование проходит на указанном окружении

ШАГИ 3

1	Открыть страницу https://demowebshop.tricentis.com/cart	Открылась страница Shopping cart
2	Ввести валидный номер в поле Gift Cards <div><div>Gift Cards</div><div>Enter gift card code</div><div></div><div>Add gift card</div></div>	номер введен
3	Нажать на кнопку Add giff card	Значение Total уменьшилось

288 Расчет стоимости доставки в элементе Estimate shipping

country estimate shipping state/province zip / postal code

Тип	Автоматизация	Автор	Длительность
 Тестовый сценарий	 Ручной	<div>А</div> Александр	00:10:00
Приоритет	Статус	Секция	Дата создания
Высокий	Не готов	Shopping Cart	13.04.2023
Дата изменения			
13.04.2023			

ПРЕДУСЛОВИЯ СЕКЦИИ 2

1	Добавляем товар в корзину	Товар добавлен в корзину
2	Windows 11, version 22H2 Google Chrome 112.0.5615.87	Тестирование проходит на указанном окружении

ШАГИ 7

1	Открыть страницу https://demowebshop.tricentis.com/cart	Открылась страница Shopping cart
2	В разделе Estimate shipping выбрать страну доставки в Country из выпадающего списка	Выбранная страна отображается в поле Country
3	Выбрать страну доставки в Country начав набирать название на клавиатуре	Набираемое название страны отображается в поле Country
4	Для US выбрать в поле State/province штат доставки	Выбранный штат отображается в поле State / province
5	Выбрать штат доставки в State/province начав набирать название на клавиатуре	Набираемое название страны отображается в поле State/province

6	Ввести индекс в поле Zip / postal code	Набранный индекс отображается в поле Zip / postal code
7	Нажать на кнопку Estimate shipping	Ниже кнопки Estimate shipping выгружены варианты доставки и примерная стоимость по указанному адресу.

289

Содержание информации Условия использования (Conditions of use)

conditions of use

read

shopping cart

Тип

Тестовый сценарий

Автоматизация

Ручной

Автор

А Александр

Длительность

00:10:00

Приоритет

Средний

Статус

Не готов

Секция

Shopping Cart

Дата создания

13.04.2023

Дата изменения

13.04.2023

ПРЕДУСЛОВИЯ СЕКЦИИ

2

1	Добавляем товар в корзину	Товар добавлен в корзину
2	Windows 11, version 22H2 Google Chrome 112.0.5615.87	Тестирование проходит на указанном окружении



ШАГИ

3

1	Открыть страницу https://demowebshop.tricentis.com/cart	Открылась страница Shopping cart
2	Нажать на контекстную ссылку read в пункте согласия на предоставление услуг <div><div>Total: 10.00</div><div><input type="checkbox"/> I agree with the terms of service and I adhere to them unconditionally (read)</div><div>Checkout</div></div>	Открывается окно с текстом Conditions of use
3	Нажать на крест в правом верхнем углу окна Conditions of use	Окно закрыто.

290 Переход на страницу Checkout

checkout shopping cart

Тип	Автоматизация	Автор	Длительность
 Тестовый сценарий	 Ручной	A Александр	00:10:00
Приоритет	Статус	Секция	Дата создания
Самый высокий	Не готов	Shopping Cart	13.04.2023
Дата изменения			
13.04.2023			

ПРЕДУСЛОВИЯ СЕКЦИИ 2



1	Добавляем товар в корзину	Товар добавлен в корзину
2	Windows 11, version 22H2 Google Chrome 112.0.5615.87	Тестирование проходит на указанном окружении

ШАГИ 3

1	Открыть страницу https://demowebshop.tricentis.com/cart	Открылась страница Shopping cart
2	Поставить флаг в чек бокс согласия с условиями предоставления услуг <input checked="" type="checkbox"/> I agree with the terms of service and I adhere to them unconditionally (read) <div>Checkout</div>	флаг поставлен
3	Нажать на кнопку Checkout	Произошел переход на страницу Checkout

291 Предупреждение о необходимости принят условия предоставления услуг.

shopping cart terms of service

Тип	Автоматизация	Автор	Длительность
 Тестовый сценарий	 Ручной	A Александр	00:10:00
Приоритет	Статус	Секция	Дата создания
Высокий	Не готов	Shopping Cart	13.04.2023

Дата изменения
13.04.2023

ПРЕДУСЛОВИЯ СЕКЦИИ 2



1	Добавляем товар в корзину	Товар добавлен в корзину
2	Windows 11, version 22H2 Google Chrome 112.0.5615.87	Тестирование проходит на указанном окружении

ШАГИ 4

1	Открыть страницу https://demowebshop.tricentis.com/cart	Открылась страница Shopping cart
2	Флаг в чек бокс согласия с условиями предоставления услуг не установлен <input type="checkbox"/> I agree with the terms of service and I adhere to them unconditionally (read) <div>Checkout</div>	флага нет
3	Нажать на кнопку Checkout	появилось всплывающее окно Terms of service с сообщением Please accept the terms of service before the next step.
4	Нажать на крест в верхнем правом углу окна Terms of service	Окно закрыто

268 Выбор адреса в в разделе Billing Address

[billing address](#) [checkout](#)

Тип	Автоматизация	Автор	Длительность
 Тестовый сценарий	 Ручной	<div>А</div> Александр	00:10:00
Приоритет	Статус	Секция	Дата создания
<div>Высокий</div>	<div>Не готов</div>	Checkout	12.04.2023

Дата изменения
13.04.2023

ПРЕДУСЛОВИЯ СЕКЦИИ 3

1	Товар добавлен в корзину	
2	Пользователь зарегистрирован	
3	Пользователь на странице Checkout https://demowebshop.tricentis.com/onepag echeckout	

ШАГИ 2

1	Нажать на выпадающий список в Billing Address <div><div>Billing Address</div><div>Select a billing address from your address book or enter a new address.<div>a a, a, a, Alabama 123, United States</div></div><div>Continue</div></div>	Выпадающий список содержит указанный при регистрации адрес или предлагает ввести новый
2	Нажать на кнопку Continue	Открылся раздел Shipping Address

300 Выбор адреса в разделе Shipping Address

checkout shipping address

Тип	Автоматизация	Автор	Длительность
<div>Тестовый сценарий</div>	<div>Ручной</div>	<div>А Александр</div>	<div>00:10:00</div>
Приоритет	Статус	Секция	Дата создания
<div>Высокий</div>	<div>Не готов</div>	<div>Checkout</div>	<div>13.04.2023</div>
Дата изменения			
<div>13.04.2023</div>			

ПРЕДУСЛОВИЯ СЕКЦИИ 3

1	Товар добавлен в корзину	
2	Пользователь зарегистрирован	
3	Пользователь на странице Checkout https://demowebshop.tricentis.com/onepag checkout	

ШАГИ 2

1	Нажать на выпадающий список в Shipping Address	Выпадающий список содержит указанный при регистрации адрес или предлагает ввести новый
2	Нажать на кнопку Continue	Открылся раздел Shipping Method

301 Выбор способа доставки в разделе Shipping Method

checkout shipping method

Тип	Автоматизация	Автор	Длительность
		<div>А Александр</div>	<div>00:10:00</div>

 Тестовый сценарий

 Ручной

Приоритет

Высокий

Статус

Не готов

Секция

Checkout

Дата создания

13.04.2023

Дата изменения

13.04.2023

ПРЕДУСЛОВИЯ СЕКЦИИ 3

1	Товар добавлен в корзину	
2	Пользователь зарегистрирован	
3	Пользователь на странице Checkout https://demowebshop.tricentis.com/onepag echeckout	

ШАГИ 2

1	Нажать на выпадающий список в Billing Address	Переключатель позволяет выбрать способ доставки с указанием стоимости такой доставки.
2	Нажать на кнопку Continue	Открылся раздел Payment Method

307 Выбор способа оплаты в разделе Payment Method

checkout

payment method

Тип

Тестовый сценарий

Автоматизация

Ручной

Автор

А

Александр

Длительность

00:10:00

Приоритет

Высокий

Статус

Не готов

Секция

Checkout

Дата создания

13.04.2023

Дата изменения

13.04.2023

ПРЕДУСЛОВИЯ СЕКЦИИ 3




1	Товар добавлен в корзину	
2	Пользователь зарегистрирован	
3	Пользователь на странице Checkout https://demowebshop.tricentis.com/onepag echeckout	

ШАГИ 2

1	Нажать на выпадающий список в Billing Address	Переключатель позволяет выбрать способ оплаты.
2	Нажать на кнопку Continue	Открылся раздел Payment Information

310 Ввод валидных данных карты VISA для оплаты в разделе Payment Information

checkout payment information visa

Тип	Автоматизация	Автор	Длительность
 Тестовый сценарий	 Ручной	 Александр	00:10:00
Приоритет	Статус	Секция	Дата создания
Самый высокий	Не готов	Checkout	13.04.2023

Дата изменения
13.04.2023

ПРЕДУСЛОВИЯ СЕКЦИИ 3

1	Товар добавлен в корзину	
2	Пользователь зарегистрирован	
3	Пользователь на странице Checkout https://demowebshop.tricentis.com/onepag checkout	


ШАГИ 6

1	Нажать на выпадающий список Select credit card и выбрать тип карты VISA	Тип карты VISA отображен в поле ввода
2	Ввод валидных данных в Cardholder name	Валидные данные отображены в поле
3	Ввод валидных данных в Card number	Валидные данные отображены в поле
4	Ввод валидных данных в Expiration date	Валидные данные отображены в поле
5	Ввод валидных данных в Card code	Валидные данные отображены в поле
6	Нажать на кнопку Continue	Открылся раздел Confirm Order


311 Ввод валидных данных карты MasterCard для оплаты в разделе Payment Information

checkout mastercard payment information

Тип

 Тестовый сценарий

Автоматизация

 Ручной

Автор

А

Александр

Длительность

00:10:00

Приоритет

Самый высокий

Статус

Не готов

Секция

Checkout

Дата создания

13.04.2023

Дата изменения

13.04.2023

ПРЕДУСЛОВИЯ СЕКЦИИ 3

1	Товар добавлен в корзину	
2	Пользователь зарегистрирован	
3	Пользователь на странице Checkout https://demowebshop.tricentis.com/onepag echeckout	


ШАГИ 6

1	Нажать на выпадающий список Select credit card и выбрать тип карты MasterCard	Тип карты MasterCard отображен в поле ввода
2	Ввод валидных данных в Cardholder name	Валидные данные отображены в поле
3	Ввод валидных данных в Card number	Валидные данные отображены в поле
4	Ввод валидных данных в Expiration date	Валидные данные отображены в поле
5	Ввод валидных данных в Card code	Валидные данные отображены в поле
6	Нажать на кнопку Continue	Открылся раздел Confirm Order


312 Ввод валидных данных карты AMEX для оплаты в разделе Payment Information

amex checkout payment information

Тип

 Тестовый сценарий

Автоматизация

 Ручной

Автор

А

Александр

Длительность

00:10:00

Приоритет

Самый высокий

Статус

Не готов

Секция

Checkout

Дата создания

13.04.2023

Дата изменения

13.04.2023

<https://team-7vq3.testit.software/viewer/tests>

ПРЕДУСЛОВИЯ СЕКЦИИ 3




1	Товар добавлен в корзину	
2	Пользователь зарегистрирован	
3	Пользователь на странице Checkout https://demowebshop.tricentis.com/onepag echeckout	

ШАГИ 6

1	Нажать на выпадающий список Select credit card и выбрать тип карты AMEX	Тип карты AMEX отображен в поле ввода
2	Ввод валидных данных в Cardholder name	Валидные данные отображены в поле
3	Ввод валидных данных в Card number	Валидные данные отображены в поле
4	Ввод валидных данных в Expiration date	Валидные данные отображены в поле
5	Ввод валидных данных в Card code	Валидные данные отображены в поле
6	Нажать на кнопку Continue	Открылся раздел Confirm Order

314 Информация в разделе Confirm Order

checkout confirm order

Тип	Автоматизация	Автор	Длительность
 Тестовый сценарий	 Ручной	 Александр	00:10:00
Приоритет	Статус	Секция	Дата создания
Самый высокий	Не готов	Checkout	13.04.2023
Дата изменения			
13.04.2023			

ПРЕДУСЛОВИЯ СЕКЦИИ 3



1	Товар добавлен в корзину	
2	Пользователь зарегистрирован	
3	Пользователь на странице Checkout https://demowebshop.tricentis.com/onepag echeckout	

ШАГИ 2

1	Раздел Confirm Order содержит информацию о заказе	Содержит информацию о заказе: Billing Address, Shipping Address, Payment Method, Shipping Method, состав заказа, цена, стоимость доставки, общая стоимость.
2	Нажать на кнопку Confirm	Перешли на страницу Thank you https://demowebshop.tricentis.com/checkout/completed/

320 Ввод не валидных данных (кириллица) в поле Cardholder name карты VISA в разделе Payment Information

cardholder name checkout cyrillic negative testing

Тип	Автоматизация	Автор	Длительность
 Тестовый сценарий	 Ручной	<div>А Александр</div>	00:10:00
Приоритет	Статус	Секция	Дата создания
<div>Самый высокий</div>	<div>Не готов</div>	Checkout негативные тесты	13.04.2023

Дата изменения
13.04.2023

ПРЕДУСЛОВИЯ СЕКЦИИ 3



1	Товар добавлен в корзину	
2	Пользователь зарегистрирован	
3	Пользователь на странице Checkout https://demowebshop.tricentis.com/onepag checkout в разделе Payment Information	

ШАГИ 2

1	Ввод в поле Cardholder name кириллицы	Выводится сообщение об ошибке
2	Нажать кнопку Continue	Оплата не проходит, выводится сообщение об ошибке

324 Ввод не валидных данных (цифры) в поле Cardholder name карты VISA в разделе Payment Information

cardholder name checkout negative testing numbers

Тип	Автоматизация	Автор	Длительность
 Тестовый сценарий	 Ручной	<div>А Александр</div>	00:10:00

Приоритет	Статус	Секция	Дата создания
Самый высокий	Не готов	Checkout негативные тесты	13.04.2023

Дата изменения
13.04.2023

ПРЕДУСЛОВИЯ СЕКЦИИ 3

1	Товар добавлен в корзину	
2	Пользователь зарегистрирован	
3	Пользователь на странице Checkout https://demowebshop.tricentis.com/onepag echeckout в разделе Payment Information	

ШАГИ 2

1	Ввод в поле Cardholder name цифр	Выводится сообщение об ошибке
2	Нажать кнопку Continue	Оплата не проходит, выводится сообщение об ошибке

327 Ввод не валидных данных (спецсимволы) в поле Cardholder name карты VISA в разделе Payment Information

cardholder name checkout negative testing special characters

Тип	Автоматизация	Автор	Длительность
Тестовый сценарий	Ручной	А Александр	00:10:00

Приоритет	Статус	Секция	Дата создания
Самый высокий	Не готов	Checkout негативные тесты	13.04.2023

Дата изменения
13.04.2023

ПРЕДУСЛОВИЯ СЕКЦИИ 3

1	Товар добавлен в корзину	
2	Пользователь зарегистрирован	
3	Пользователь на странице Checkout https://demowebshop.tricentis.com/onepag echeckout в разделе Payment Information	

ШАГИ 2

1	Ввод в поле Cardholder name спецсимволов	Выводится сообщение об ошибке
2	Нажать кнопку Continue	Оплата не проходит, выводится сообщение об ошибке