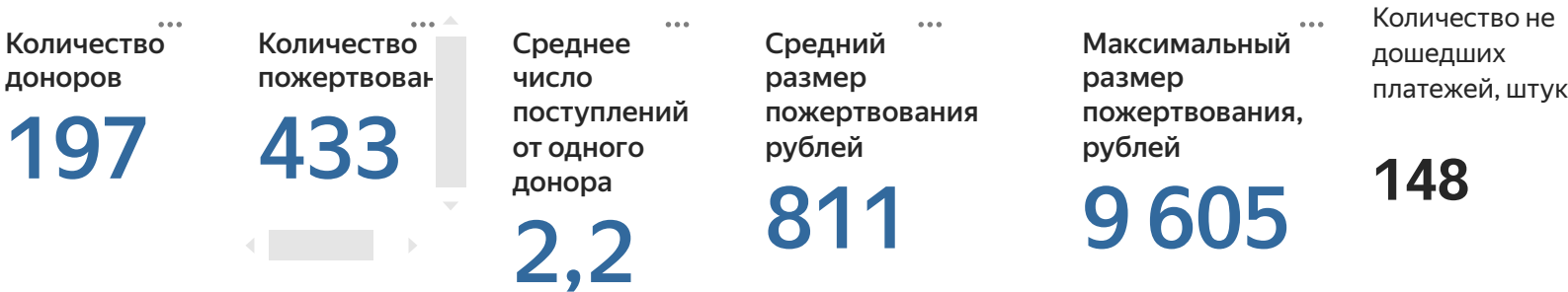


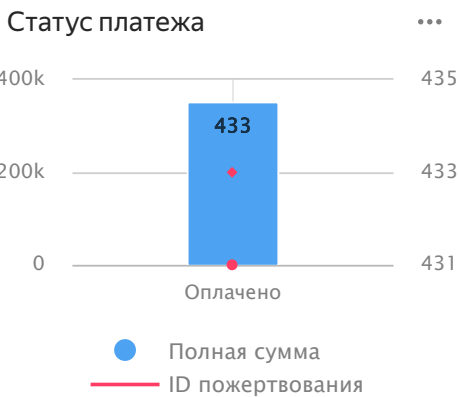
# Дашборд Фонд Рак Победим

Подопечные фонда    Доноры фонда

На дашборде нашли отражение зависимости поступлений пожертвований доноров от показателей: - тип платежа - платёжный оператор - способы платежа - динамика платежей - суммы - статусы



Статус Оплачено / Попытка оплаты



Нужно отметить, что не все донаты доноров поступили и дошли в Фонд. 40 платежей на общую сумму 32200 рублей не поступили в связи с ошибкой. Еще 108 платежей на сумму 93470 рублей остались в статусе Попытка пожертвования, что также можно считать ошибкой.

28% от количества платежей (26% от суммы платежей) не поступили в фонд. Это тревожный знак - четверть доноров испытали желание помочь, но не смогли. Стоит отметить, что платежи с ошибками присутствуют и в единоразовых поступлениях, и в рекуррентных платежах и подписках.

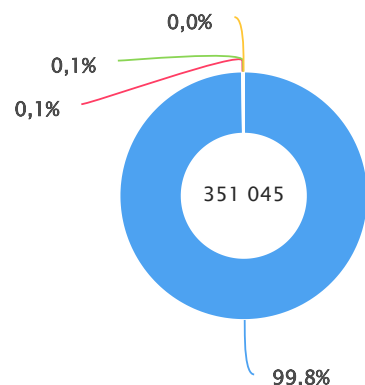
Все диаграммы рассматриваются с точки зрения осуществленных поступлений. Но имеется возможность визуализации как ошибочных платежей, так и совокупности в целом.

## Динамика поступлений



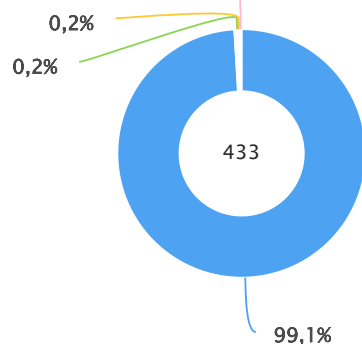
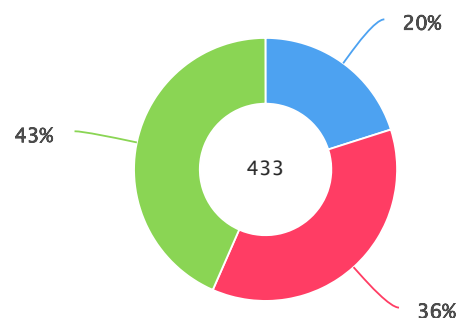


Users / ... / Рак\_Победим / Дашборды / Дашборд Фонд Рак Победим



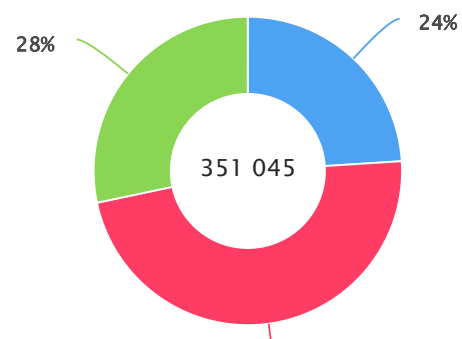
- Банковская карта
- Банковская платёжная квит...
- Дополнительные способы
- ЮMoney
- Платежи с помощью SMS

Количество платежей в зависимости от типа платежа



- CloudPayments
- MIXPLAT
- ЮKassa
- Квитанции
- Текстовое сообщение

Тип платежа

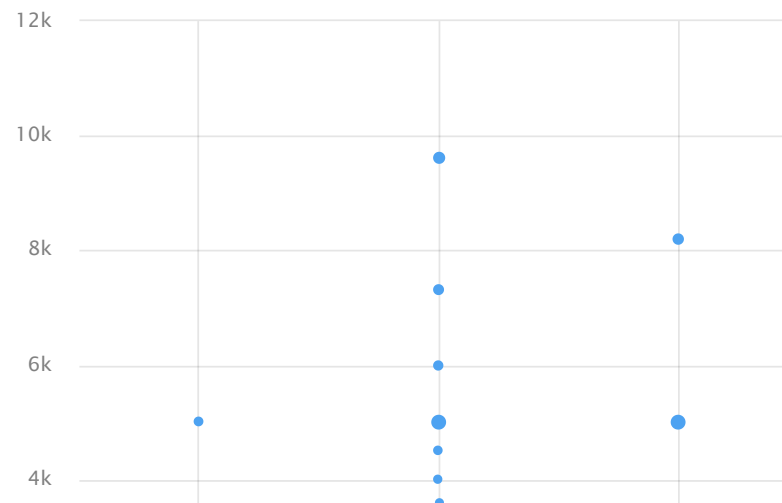


В 2023 году мы видим два пика пожертвований, они приходятся на апрель-май и октябрь. Вероятно, это сезонные пики обострений заболевания.

Красная линия - это количество поступлений, шкала для них приведена справа. Общее движение совпадает с суммой поступлений.

Надписи над колонками - средний размер пожертвования - оцифровывает отклонения в распределении суммы поступлений и количества платежей

Суммы донатов



Users / ... / Рак\_Победим / Дашборды / Дашборд Фонд Рак Победим ☆ ...

- Рекуррентные подписки
- Разовое
- Все рекуррентные платежи


- Рекуррентные подписки
- Разовое
- Все рекуррентные платежи

Разовые (поступившие) платежи составляют 48% от всех поступлений доноров. При этом количество доноров, совершающих разовые платежи, составляет значительно меньше - 36%.

Рекуррентные подписки также отличаются долей суммы платежей (24%) и в количестве доноров (20%).

А рекуррентные платежи совершают 43% доноров, но приносят они только 28% поступлений.

Таким образом, доноры с единоразовыми платежами и рекуррентными подписками имеют больший средний размер доната.



В основной массе размер донатов находится в пределах 1000 - 2000 рублей - для и разовых, и рекуррентных пожертвований.

Рекуррентные платежи ограничиваются суммой 5000 рублей.

Рекуррентные подписки имеют чуть большую верхнюю границу - она составляет 8000 рублей.

Наибольший же разброс размеров донатов, как и максимальное значение доната - в разовых платежах.