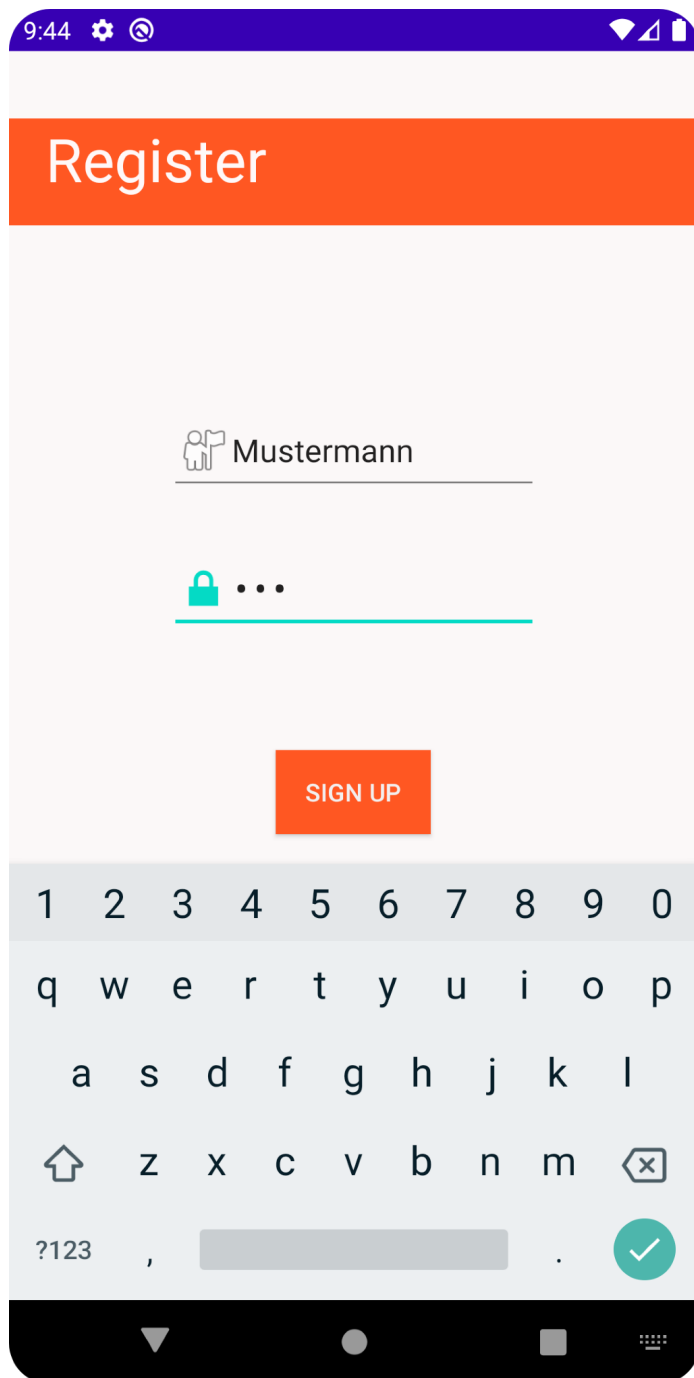



Erfolgreicher Login nach Registrierung



The screenshot shows a mobile application interface for registration. At the top, a status bar displays the time 9:44, a settings icon, a refresh icon, and signal/battery indicators. Below this is a white header bar with the word "Register" in orange. The main content area is white and contains two input fields. The first field has a person icon and the text "Mustermann". The second field has a lock icon and three dots, indicating a password. Below these fields is an orange button labeled "SIGN UP". At the bottom of the screen is a virtual keyboard with rows of numbers, letters, and symbols, and a green checkmark button on the right. The bottom of the screen also shows the standard Android navigation bar.

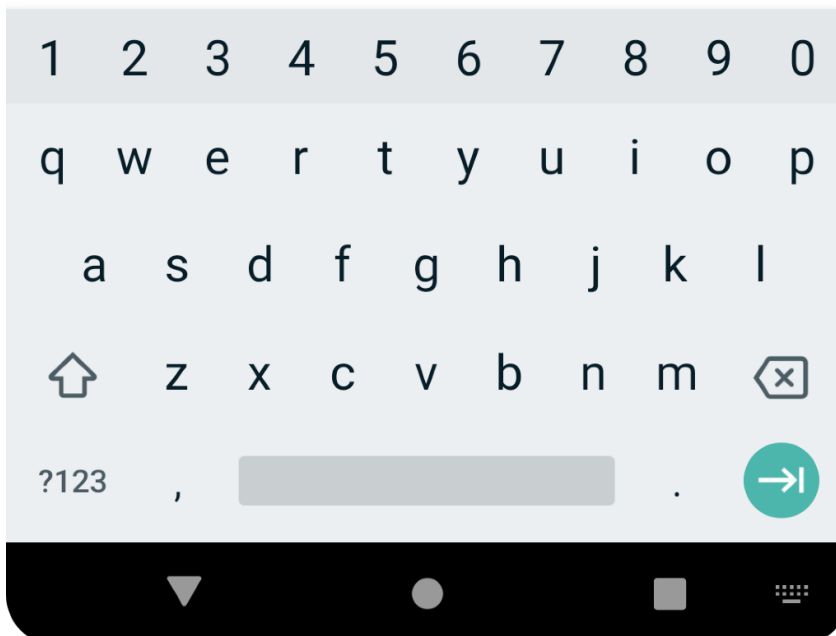
Der Registrierungs-Bildschirm öffnet sich und der Benutzer gibt seine Zugangsdaten ein und bestätigt die Eingabe durch Klicken auf der SIGN UP Button.

Login

 Mustermann

 ...

LOGIN



Der Login-Bildschirm öffnet sich und der Nutzer gibt die ausgewählten Zugangsdaten erneut ein und bestätigt sie durch Klicken auf dem LOGIN-Button.



Welcome back,
Mustermann!

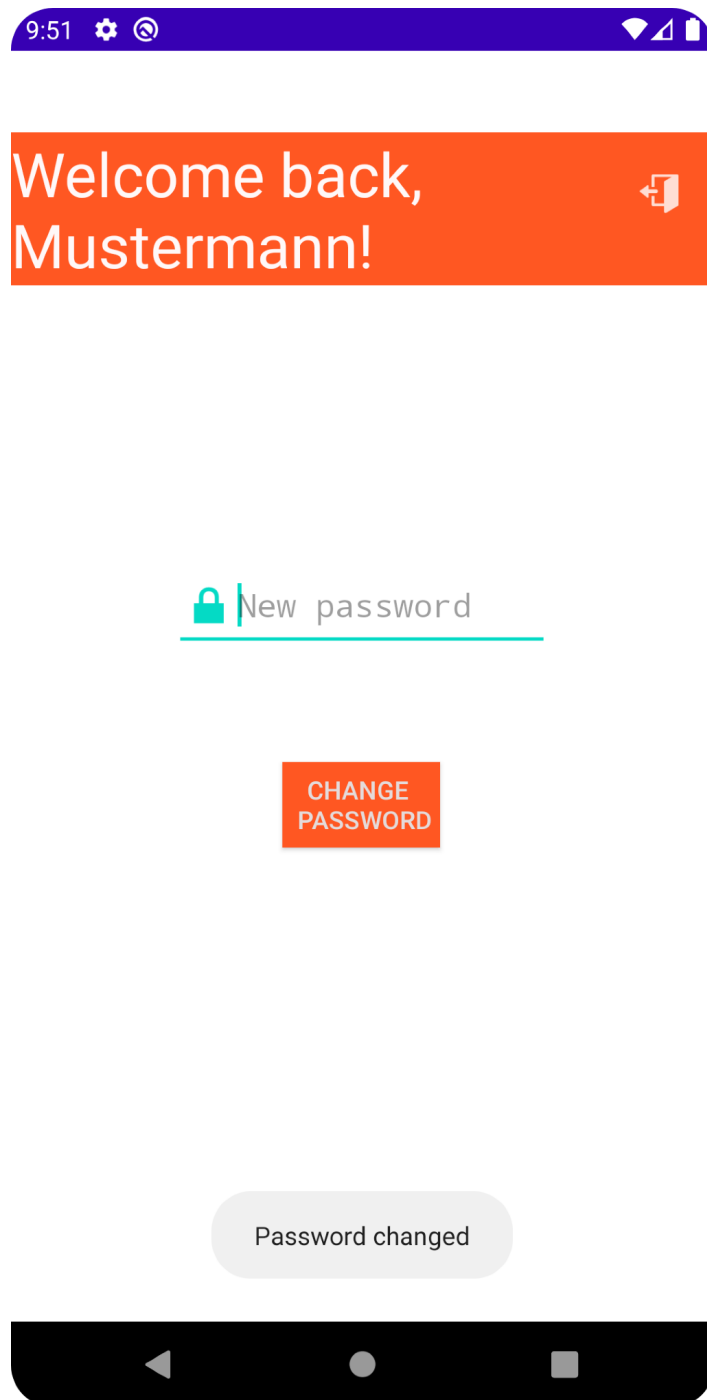


 New password

CHANGE
PASSWORD



Wenn der Nutzer die richtige Eingabe eingegeben hat öffnet sich ein neuer Bildschirm auf dem der Nutzer begrüßt wird und die Möglichkeit erhält sein Passwort zu ändern. Der Nutzer kann sein neuen Passwort eingeben und anschließend durch Anklicken den "Change password" Button die Eingabe bestätigen. Das neue Passwort wird gesetzt. Der Benutzer kann zum Login-Bildschirm zurückkehren, indem er auf den oberen rechten Button klickt.



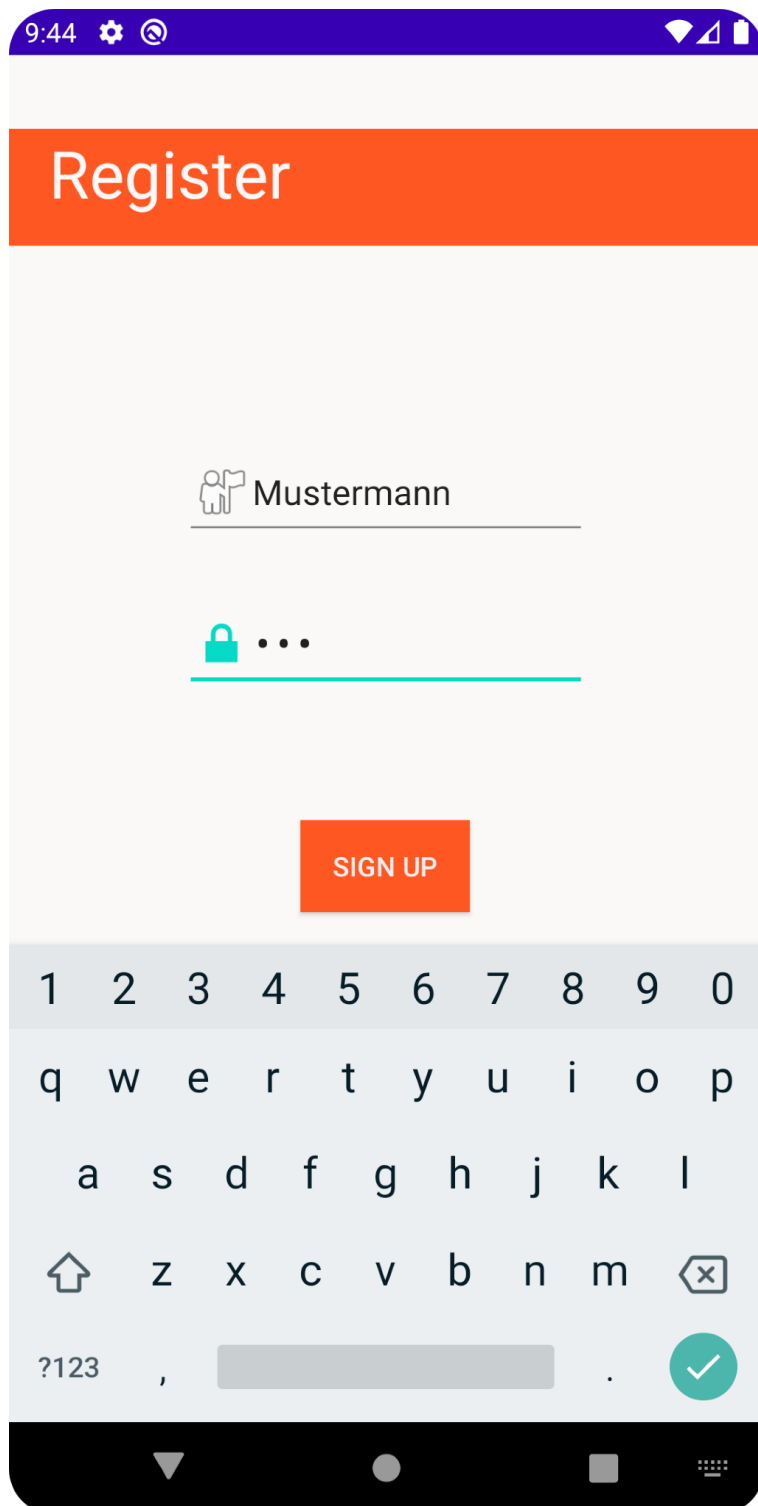
Erwartetes Verhalten:

Der Nutzer registriert sich mit Name und Password im Register-Bildschirm. Der Nutzer wird danach zum Login-Bildschirm weitergeleitet wo er sich durch die Eingabe seiner Zugangsdaten einloggen kann. Wenn seine Zugangsdaten korrekt sind, wird der Nutzer zu einem neuen Bildschirm weitergeleitet, auf dem er begrüßt wird und die Möglichkeit erhält ein neues Passwort zu setzen. Der Nutzer wählt ein neues Passwort aus und bestätigt dieses durch Anklicken auf "Change Password" Button. Das neue Passwort wird gesetzt. Durch Klicken auf den rechten oberen Button kann der Nutzer zum Login-Bildschirm zurückkehren.

Tatsächliches Verhalten:

Wie erwartet.

Fehlgeschlagene Login nach Registrierung



The image shows a mobile application interface for registration. At the top, a status bar displays the time 9:44, a settings icon, a notification icon, and signal/battery indicators. Below this is an orange header with the word "Register" in white. The main area has a light gray background. It features a text input field with a person icon and the text "Mustermann". Below it is a password input field with a lock icon and three dots. A red "SIGN UP" button is centered below the inputs. At the bottom is a virtual keyboard with rows of numbers, letters, and symbols, including a checkmark button on the right.

Der Registrierungs-Bildschirm wird angezeigt. Der Nutzer gibt seine Zugangsdaten ein und bestätigt diese durch Klicken auf den "Sign Up" Button.

9:53



Login



Mustermann



.....

LOGIN

1 2 3 4 5 6 7 8 9 0

q w e r t y u i o p

a s d f g h j k l



z

x

c

v

b

n

m



?123

,

.



Der Nutzer gibt falsche Zugangsdaten ein und bestätigt sie durch Klicken auf den "Login" Button.



Login refused

Incorrect username
or password

3066

 Enter code

TRY AGAIN



Der Login wird verweigert und der Nutzer wird zu einem neuen Fenster weitergeleitet in dem er darüber informiert wird dass seine Eingabe nicht korrekt war, außerdem erhält der Nutzer einen Security-Code den er eingeben muss um zum Login- Bildschirm zurückzukehren. Gibt der Nutzer den Code richtig ein dann wird er durch Klicken auf dem "Try again" Button zum Login Bildschirm weitergeleitet.



Login

 Username

 Password

LOGIN



Erwartetes Verhalten:

Der Nutzer registriert sich mit Name und Passwort im Register-Bildschirm. Der Nutzer wird danach zum Login-Bildschirm weitergeleitet wo er sich durch die Eingabe seiner Zugangsdaten einloggen kann. Der Nutzer gibt falsche Zugangsdaten ein und wird zu einem neuen Bildschirm weitergeleitet wo er darüber informiert wird dass die Eingabe nicht korrekt war und erhält einen Security-Code. Der Nutzer gibt den Security-Code ein und wird zum Login-Bildschirm zurückgeleitet.

Tatsächliches Verhalten:

Wie erwartet.