

EXERCÍCIOS e Respostas de Lógica de Programação - ALGORITMOS -

Profa. Flávia Pereira de Carvalho

Março de 2007

Sumário

Página

1 EXERCÍCIOS DE LÓGICA DE PROGRAMAÇÃO.....	3
EXERCÍCIOS: 1 E 2	3
EXERCÍCIOS: 3 AO 11	4
EXERCÍCIOS: 12 AO 21	5
EXERCÍCIOS: 22 AO 29	6
EXERCÍCIOS: 30 AO 34	7
EXERCÍCIOS: 35 AO 39	8
EXERCÍCIOS: 40 AO 42	9
EXERCÍCIOS: 43 AO 49	10
EXERCÍCIOS: 50 AO 65	11
EXERCÍCIOS: 66 AO 75	12
EXERCÍCIOS: 76 AO 78	13
EXERCÍCIOS: 79 AO 91	14
2 EXERCÍCIOS DE RACIOCÍNIO	15
3 RESPOSTAS DOS EXERCÍCIOS	16

1 Exercícios de Lógica de Programação

1) Escreva um algoritmo que armazene o valor 10 em uma variável A e o valor 20 em uma variável B. A seguir (utilizando apenas atribuições entre variáveis) troque os seus conteúdos fazendo com que o valor que está em A passe para B e vice-versa. Ao final, escrever os valores que ficaram armazenados nas variáveis.

2) Analise os algoritmos abaixo e diga o que será impresso na tela ao serem executados:

a)

A ← 10
B ← 20
Escrever B
B ← 5
Escrever A, B

b)

A ← 30
B ← 20
C ← A + B
Escrever C
B ← 10
Escrever B, C
C ← A + B
Escrever A, B, C

c)

A ← 10
B ← 20
C ← A
B ← C
A ← B
Escrever A, B, C

d)

A ← 10
B ← A + 1
A ← B + 1
B ← A + 1
Escrever A
A ← B + 1
Escrever A, B

e)

A ← 10
B ← 5
C ← A + B
B ← 20
A ← 10
Escrever A, B, C

f)

X ← 1
Y ← 2
Z ← Y - X
Escrever Z
X ← 5
Y ← X + Z
Escrever X, Y, Z

Exercícios 3 ao 11 utilizar Operadores Aritméticos (ver capítulo 5)

3) Os pares de instruções abaixo produzem o mesmo resultado?

$$A \leftarrow (4/2)+(2/4) \quad \text{e} \quad A \leftarrow 4/2+2/4$$

$$B \leftarrow 4/(2+2)/4 \quad \text{e} \quad B \leftarrow 4/2+2/4$$

$$C \leftarrow (4+2)*2-4 \quad \text{e} \quad C \leftarrow 4+2*2-4$$

4) Reescreva as instruções abaixo com o **mínimo de parênteses possível**, mas **sem alterar o resultado**:

$A \leftarrow 6*(3+2)$	$F \leftarrow (6/3)+(8/2)$
$B \leftarrow 2+(6*(3+2))$	$G \leftarrow ((3+(8/2))*4)+(3*2)$
$C \leftarrow 2+(3*6)/(2+4)$	$H \leftarrow (6*(3*3)+6)-10$
$D \leftarrow 2*(8/(3+1))$	$I \leftarrow (((10*8)+3)*9)$
$E \leftarrow 3+(16-2)/(2*(9-2))$	$J \leftarrow ((-12)*(-4))+(3*(-4))$

5) Escreva um algoritmo para **ler** um valor (do teclado) e **escrever** (na tela) o seu **antecessor**.

6) Escreva um algoritmo para ler as dimensões de um retângulo (base e altura), calcular e escrever a área do retângulo.

7) Faça um algoritmo que leia a idade de uma pessoa expressa em anos, meses e dias e escreva a idade dessa pessoa expressa apenas em dias. Considerar ano com 365 dias e mês com 30 dias.

8) Escreva um algoritmo para ler o número total de eleitores de um município, o número de votos brancos, nulos e válidos. Calcular e escrever o percentual que cada um representa em relação ao total de eleitores.

9) Escreva um algoritmo para ler o salário mensal atual de um funcionário e o percentual de reajuste. Calcular e escrever o valor do novo salário.

10) O custo de um carro novo ao consumidor é a soma do custo de fábrica com a porcentagem do distribuidor e dos impostos (aplicados ao custo de fábrica). Supondo que o percentual do distribuidor seja de 28% e os impostos de 45%, escrever um algoritmo para ler o custo de fábrica de um carro, calcular e escrever o custo final ao consumidor.

11) Uma revendedora de carros usados paga a seus funcionários vendedores um salário fixo por mês, mais uma comissão também fixa para cada carro vendido e mais 5% do valor das vendas por ele efetuadas. Escrever um algoritmo que leia o número de carros por ele vendidos, o valor total de suas vendas, o salário fixo e o valor que ele recebe por carro vendido. Calcule e escreva o salário final do vendedor.

Exercícios 12 e 13 utilizar Horizontalização (ver capítulo 7)

12) Escreva um algoritmo para ler uma temperatura em graus Fahrenheit, calcular e escrever o valor correspondente em graus Celsius (baseado na fórmula abaixo):

$$\frac{C}{5} = \frac{F - 32}{9}$$

Observação: Para testar se a sua resposta está correta saiba que **100°C = 212°F**

13) Faça um algoritmo que leia três notas de um aluno, calcule e escreva a média final deste aluno. Considerar que a média é ponderada e que o peso das notas é 2, 3 e 5. Fórmula para o cálculo da média final é:

$$\text{mediafinal} = \frac{n1 * 2 + n2 * 3 + n3 * 5}{10}$$

Exercícios 14 ao 26 utilizar estrutura de Seleção e Operadores Relacionais (ver capítulos 8 e 9)

14) Ler um valor e escrever a mensagem É MAIOR QUE 10! se o valor lido for maior que 10, caso contrário escrever NÃO É MAIOR QUE 10!

15) Ler um valor e escrever se é positivo ou negativo (considere o valor **zero como positivo**).

16) As maçãs custam R\$ 1,30 cada se forem compradas menos de uma dúzia, e R\$ 1,00 se forem compradas pelo menos 12. Escreva um programa que leia o número de maçãs compradas, calcule e escreva o custo total da compra.

17) Ler as notas da 1a. e 2a. avaliações de um aluno. Calcular a média aritmética simples e escrever uma mensagem que diga se o aluno foi ou não aprovado (considerar que nota igual ou maior que 6 o aluno é aprovado). Escrever também a média calculada.

18) Ler o ano atual e o ano de nascimento de uma pessoa. Escrever uma mensagem que diga se ela poderá ou não votar este ano (*não é necessário considerar o mês em que a pessoa nasceu*).

19) Ler dois valores (*considere que não serão lidos valores iguais*) e escrever o maior deles.

20) Ler dois valores (*considere que não serão lidos valores iguais*) e escrevê-los em ordem crescente.

21) Ler a hora de início e a hora de fim de um jogo de Xadrez (*considere apenas horas inteiras, sem os minutos*) e calcule a duração do jogo em horas, sabendo-se que o tempo máximo de duração do jogo é de 24 horas e que o jogo pode iniciar em um dia e terminar no dia seguinte.

22) A jornada de trabalho semanal de um funcionário é de 40 horas. O funcionário que trabalhar mais de 40 horas receberá hora extra, cujo cálculo é o valor da hora regular com um acréscimo de 50%. Escreva um algoritmo que leia o número de horas trabalhadas em um mês, o salário por hora e escreva o salário total do funcionário, que deverá ser acrescido das horas extras, caso tenham sido trabalhadas (*considere que o mês possua 4 semanas exatas*).

23) Para o enunciado a seguir foi elaborado um algoritmo em Português Estruturado que **contém erros**, *identifique os erros no algoritmo apresentado abaixo*:

Enunciado: Tendo como dados de entrada o nome, a altura e o sexo (M ou F) de uma pessoa, calcule e mostre seu peso ideal, utilizando as seguintes fórmulas:

- para sexo masculino: $\text{peso ideal} = (72.7 * \text{altura}) - 58$

- para sexo feminino: $\text{peso ideal} = (62.1 * \text{altura}) - 44.7$

```
inicio
    ler nome
    ler sexo
    se sexo = M então
        peso_ideal ← (72.7 * altura) - 58
    senão
        peso_ideal ← (62.1 * altura) - 44.7
    fim_se
    escrever peso_ideal
fim
```

24) Ler o salário fixo e o valor das vendas efetuadas pelo vendedor de uma empresa. Sabendo-se que ele recebe uma comissão de 3% sobre o total das vendas até R\$ 1.500,00 mais 5% sobre o que ultrapassar este valor, calcular e escrever o seu salário total.

25) Faça um algoritmo para ler: número da conta do cliente, saldo, débito e crédito. Após, calcular e escrever o saldo atual (saldo atual = saldo - débito + crédito). Também testar se saldo atual for maior ou igual a zero escrever a mensagem 'Saldo Positivo', senão escrever a mensagem 'Saldo Negativo'.

26) Faça um algoritmo para ler: quantidade atual em estoque, quantidade máxima em estoque e quantidade mínima em estoque de um produto. Calcular e escrever a quantidade média ((quantidade média = quantidade máxima + quantidade mínima)/2). Se a quantidade em estoque for maior ou igual a quantidade média escrever a mensagem 'Não efetuar compra', senão escrever a mensagem 'Efetuar compra'.

Exercícios 27 ao 38 utilizar Seleção Aninhada ou Concatenada (ver capítulos 8.1 e 8.2)

27) Ler um valor e escrever se é positivo, negativo ou zero.

28) Ler 3 valores (*considere que não serão informados valores iguais*) e escrever o maior deles.

29) Ler 3 valores (*considere que não serão informados valores iguais*) e escrever a soma dos 2 maiores.

30) Ler 3 valores (*considere que não serão informados valores iguais*) e escrevê-los em ordem crescente.

31) Ler 3 valores (A, B e C) representando as medidas dos lados de um triângulo e escrever se formam ou não um triângulo. OBS: para formar um triângulo, o valor de cada lado deve ser menor que a soma dos outros 2 lados.

32) Ler o nome de 2 times e o número de gols marcados na partida (para cada time). Escrever o nome do vencedor. Caso não haja vencedor deverá ser impressa a palavra EMPATE.

33) Ler dois valores e imprimir uma das três mensagens a seguir:

‘Números iguais’, caso os números sejam iguais

‘Primeiro é maior’, caso o primeiro seja maior que o segundo;

‘Segundo maior’, caso o segundo seja maior que o primeiro.

34) Seja o seguinte algoritmo:

```
início
    ler x
    ler y
    z ← (x*y) + 5
    se z <= 0 então
        resposta ← 'A'
    senão
        se z <= 100 então
            resposta ← 'B'
        senão
            resposta ← 'C'
    fim_se
    fim_se
    escrever z, resposta
fim
```

Faça um teste de mesa e complete o quadro a seguir para os seguintes valores:

Variáveis			
X	Y	Z	Resposta
3	2	11	B
150	3	455	C
7	-1	-2	A
-2	5	-5	A
50	3	155	C

35) Um posto está vendendo combustíveis com a seguinte tabela de descontos:

Álcool	até 20 litros, desconto de 3% por litro
	acima de 20 litros, desconto de 5% por litro
Gasolina	até 20 litros, desconto de 4% por litro
	acima de 20 litros, desconto de 6% por litro

Escreva um algoritmo que leia o número de litros vendidos e o tipo de combustível (*codificado da seguinte forma: A-álcool, G-gasolina*), calcule e imprima o valor a ser pago pelo cliente sabendo-se que o preço do litro da gasolina é R\$ 3,30 e o preço do litro do álcool é R\$ 2,90.

36) Escreva um algoritmo que leia as idades de 2 homens e de 2 mulheres (*considere que as idades dos homens serão sempre diferentes entre si, bem como as das mulheres*). Calcule e escreva a soma das idades do homem mais velho com a mulher mais nova, e o produto das idades do homem mais novo com a mulher mais velha.

37) Uma fruteira está vendendo frutas com a seguinte tabela de preços:

	Até 5 Kg	Acima de 5 Kg
Morango	R\$ 2,50 por Kg	R\$ 2,20 por Kg
Maçã	R\$ 1,80 por Kg	R\$ 1,50 por Kg

Se o cliente comprar mais de 8 Kg em frutas ou o valor total da compra ultrapassar R\$ 25,00, receberá ainda um desconto de 10% sobre este total. Escreva um algoritmo para ler a quantidade (em Kg) de morangos e a quantidade (em Kg) de maçãs adquiridas e escreva o valor a ser pago pelo cliente.

38) Faça um algoritmo para ler um número que é um código de usuário. Caso este código seja diferente de um código armazenado internamente no algoritmo (igual a 1234) deve ser apresentada a mensagem 'Usuário inválido!'. Caso o Código seja correto, deve ser lido outro valor que é a senha. Se esta senha estiver incorreta (a certa é 9999) deve ser mostrada a mensagem 'senha incorreta'. Caso a senha esteja correta, deve ser mostrada a mensagem 'Acesso permitido'.

Exercícios 39 ao 43 utilizar Operadores Lógicos (ver capítulo 10):

39) Para $A = V$, $B = V$ e $C = F$, qual o resultado da avaliação das seguintes expressões:

- a) (A e B) ou (A xou B)
- b) (A ou B) e (A e C)
- c) A ou C e B xou A e não B

40) Faça um algoritmo para ler: a descrição do produto (nome), a quantidade adquirida e o preço unitário. Calcular e escrever o total (total = quantidade adquirida * preço unitário), o desconto e o total a pagar (total a pagar = total - desconto), sabendo-se que:

- Se quantidade ≤ 5 o desconto será de 2%
- Se quantidade > 5 **e** quantidade ≤ 10 o desconto será de 3%
- Se quantidade > 10 o desconto será de 5%

41) Faça um algoritmo para ler as 3 notas obtidas por um aluno nas 3 verificações e a média dos exercícios que fazem parte da avaliação. Calcular a média de aproveitamento, usando a fórmula abaixo e escrever o conceito do aluno de acordo com a tabela de conceitos mais abaixo:

$$\text{Média_de_Aproveitamento} = \frac{N1 + N2 * 2 + N3 * 3 + \text{Média_dos_Exercícios}}{7}$$

A atribuição de conceitos obedece a tabela abaixo:

Média de Aproveitamento	Conceito
$\geq 9,0$	A
$\geq 7,5$ e $< 9,0$	B
$\geq 6,0$ e $< 7,5$	C
$< 6,0$	D

42) Uma empresa quer verificar se um empregado está qualificado para a aposentadoria ou não. Para estar em condições, um dos seguintes requisitos deve ser satisfeito:

- Ter no mínimo 65 anos de idade.
- Ter trabalhado no mínimo 30 anos.
- Ter no mínimo 60 anos **e** ter trabalhado no mínimo 25 anos.

Com base nas informações acima, faça um algoritmo que leia: o número do empregado (código), o ano de seu nascimento e o ano de seu ingresso na empresa. O programa deverá escrever a idade e o tempo de trabalho do empregado e a mensagem 'Requerer aposentadoria' ou 'Não requerer'.

43) Seja o seguinte algoritmo:

```

inicio
  ler a, b, c
  se (a < b+c) e (b < a+c) e (c < a+b) então
    se (a=b) e (b=c) então
      mens ← 'Triângulo Equilátero'
    senão
      se (a=b) ou (b=c) ou (a=c) então
        mens ← 'Triângulo Isósceles'
      senão
        mens ← 'Triângulo Escaleno'
    fim_se
  fim_se
senão
  mens ← 'Não é possível formar um triângulo'
fim_se
escrever mens
fim

```

Faça um teste de mesa e complete o quadro a seguir para os seguintes valores das variáveis:

Variáveis			
a	b	C	Mens
1	2	3	não é possível formar um trinagulo
3	4	5	trinagulo escaleno
2	2	4	não é possível formar um triânguloo
4	4	4	triangulo equilatero
5	3	3	triangulo isoceles

Exercícios 44 ao 49 - Estruturas de Repetição: Repita e Enquanto (ver capítulos: 11.1 e 11.2):

44) Escreva um algoritmo para ler 2 valores e *se o segundo valor informado for ZERO, deve ser lido um novo valor, ou seja, para o segundo valor não pode ser aceito o valor zero* e imprimir o resultado da divisão do primeiro valor lido pelo segundo valor lido. (utilizar a estrutura REPITA).

45) Reescreva o exercício anterior utilizando a estrutura ENQUANTO.

46) Acrescentar uma mensagem de 'VALOR INVÁLIDO' no exercício [44] caso o segundo valor informado seja ZERO.

47) Acrescentar uma mensagem de 'VALOR INVÁLIDO' no exercício [45] caso o segundo valor informado seja ZERO.

48) Escreva um algoritmo para ler as notas da 1a. e 2a. avaliações de um aluno, calcule e imprima a média (simples) desse aluno. *Só devem ser aceitos valores válidos* durante a leitura (0 a 10) para cada nota.

49) Acrescente uma mensagem 'NOVO CÁLCULO (S/N)?' ao final do exercício [48]. Se for respondido 'S' deve retornar e executar um novo cálculo, caso contrário deverá encerrar o algoritmo.



Parabéns! Este é o fim da lista de exercícios para a primeira avaliação (G1)! Se você conseguiu resolver a maior parte destes exercícios, certamente está preparado! Mas estude bastante também a parte teórica da matéria! ;-)

Exercícios 50 ao 56 utilizar Estrutura de Repetição: Para (ver capítulo 11: 11.3):

- 50)** Escreva um algoritmo para imprimir os números de 1 (inclusive) a 10 (inclusive) em ordem crescente.
- 51)** Escreva um algoritmo para imprimir os números de 1 (inclusive) a 10 (inclusive) em ordem decrescente.
- 52)** Escreva um algoritmo para imprimir os 10 primeiros números inteiros *maiores* que 100.
- 53)** Ler um valor N e imprimir todos os valores inteiros entre 1 (inclusive) e N (inclusive). Considere que o N será sempre *maior* que ZERO.
- 54)** Modifique o exercício anterior para *aceitar somente valores maiores que 0 para N*. Caso o valor informado (para N) não seja maior que 0, deverá ser lido um novo valor para N.
- 55)** Escreva um algoritmo que calcule e imprima a tabuada do 8 (1 a 10).
- 56)** Ler um valor inteiro (*aceitar somente valores entre 1 e 10*) e escrever a tabuada de 1 a 10 do valor lido.

Exercícios 57 ao 69 utilizar Contadores e Acumuladores (ver capítulo 13):

- 57)** Reescreva o exercício 50 utilizando a estrutura REPITA e um CONTADOR.
- 58)** Reescreva o exercício 51 utilizando a estrutura ENQUANTO e um CONTADOR.
- 59)** Ler 10 valores e escrever quantos desses valores lidos são NEGATIVOS.
- 60)** Ler 10 valores e escrever quantos desses valores lidos estão no intervalo [10,20] (incluindo os valores 10 e 20 no intervalo) e quantos deles estão fora deste intervalo.
- 61)** Ler 10 valores, calcular e escrever a média aritmética desses valores lidos.
- 62)** Ler o número de alunos existentes em uma turma e, após isto, ler as notas destes alunos, calcular e escrever a média aritmética dessas notas lidas.
- 63)** Escreva um algoritmo para ler 10 números e ao final da leitura escrever a soma total dos 10 números lidos.
- 64)** Escreva um algoritmo para ler 10 números. Todos os números lidos com valor inferior a 40 devem ser somados. Escreva o valor final da soma efetuada.
- 65)** Ler 2 valores, calcular e escrever a soma dos inteiros existentes entre os 2 valores lidos (incluindo os valores lidos na soma). Considere que o segundo valor lido será sempre maior que o primeiro valor lido.

- 66)** O mesmo exercício anterior, mas agora, considere que o segundo valor lido *poderá* ser maior ou menor que o primeiro valor lido, ou seja, deve-se testá-los.
- 67)** Faça um algoritmo que calcule e escreva a média aritmética dos números inteiros entre 15 (inclusive) e 100 (inclusive).
- 68)** Uma loja está levantando o valor total de todas as mercadorias em estoque. Escreva um algoritmo que permita a entrada das seguintes informações: a) o número total de mercadorias no estoque; b) o valor de cada mercadoria. Ao final imprimir o valor total em estoque e a média de valor das mercadorias.
- 69)** O mesmo exercício anterior, mas agora *não* será informado o número de mercadorias em estoque. Então o funcionamento deverá ser da seguinte forma: ler o valor da mercadoria e perguntar 'MAIS MERCADORIAS (S/N)?'. Ao final, imprimir o valor total em estoque e a média de valor das mercadorias em estoque.

Exercícios 70 ao 73 utilizar Maior e Menor (ver capítulo 14):

- 70)** Faça um programa que leia 100 valores e no final, escreva o *maior* e o *menor* valor lido.
- 71)** Faça um algoritmo para ler uma quantidade e a seguir ler esta quantidade de números. Depois de ler todos os números o algoritmo deve apresentar na tela o maior dos números lidos e a média dos números lidos.
- 72)** Faça um algoritmo para ler o código e o preço de 15 produtos, calcular e escrever:
- o maior preço lido
 - a média aritmética dos preços dos produtos
- 73)** A prefeitura de uma cidade deseja fazer uma pesquisa entre seus habitantes. Faça um algoritmos para coletar dados sobre o salário e número de filhos de cada habitante e após as leituras, escrever:
- a) Média de salário da população
 - b) Média do número de filhos
 - c) Maior salário dos habitantes
 - d) Percentual de pessoas com salário menor que R\$ 150,00

Obs.: O final da leituras dos dados se dará com a entrada de um “salário negativo”.

Exercícios 74 ao 76 utilizar Repetição Aninhada (ver capítulo 15):

- 74)** Escreva um algoritmo que imprima a tabuada (de 1 a 10) para os números de 1 a 10.
- 75)** Escreva um algoritmo que imprima as seguintes seqüências de números: (1, 1 2 3 4 5 6 7 8 9 10) (2, 1 2 3 4 5 6 7 8 9 10) (3, 1 2 3 4 5 6 7 8 9 10) (4, 1 2 3 4 5 6 7 8 9 10) e assim sucessivamente, até que o primeiro número (antes da vírgula), também chegue a 10.

76) Imagine que exista um comando chamado "**posiciona (x,y)**" em alguma linguagem de programação. Onde o **X** representaria a **coluna** que algo deve ser impresso na tela, e **Y** a **linha** que algo deve ser impresso na tela. Desta forma, o algoritmo abaixo:

```

início
    posiciona (10,2)
    escrever 'Olá'
fim
  
```

Escreveria a palavra 'Olá' na segunda linha da tela, a partir da 10 coluna. Baseado nesta situação, escreva um algoritmo, utilizando este comando 'posiciona' citado, que desenhe na tela um retângulo de 60 colunas (a partir da coluna 1 da tela) e 10 linhas (a partir da linha 1 da tela), sendo que a borda deste retângulo será formada pelo caractere '+'. Lembre que somente a primeira e última linha deverão ter todas as colunas preenchidas com o caractere '+'. As demais linhas (entre 2 e 9) só terão as colunas 1 e 60 preenchidas. A aparência deste retângulo deve ser parecida com a figura abaixo:



Exercícios 77 ao 91 utilizar Vetores (ver capítulo 16):

77) Dado o seguinte vetor:

	1	2	3	4	5	6	7	8
V	5	1	4	2	7	8	3	6

Qual será o conteúdo do vetor **V** depois de executado o algoritmo abaixo?

```

Para i de 8 até 5 passo -1 Faça
    aux ← v [i]
    v [i] ← v [8 - i + 1]
    v [8 - i + 1] ← aux
Fim_Para
v [3] ← v [1]
v [v [3]] ← v [v [2]]
  
```

78) Escreva um algoritmo que permita a leitura dos nomes de 10 pessoas e armaze os nomes lidos em um vetor. Após isto, o algoritmo deve permitir a leitura de mais 1 nome qualquer de pessoa e depois escrever a mensagem ACHEI, se o nome estiver entre os 10 nomes lidos anteriormente (guardados no vetor), ou NÃO ACHEI caso contrário.

79) Escreva um algoritmo que permita a leitura das notas de uma turma de 20 alunos. Calcular a média da turma e contar quantos alunos obtiveram nota acima desta média calculada. Escrever a média da turma e o resultado da contagem.

80) Ler um vetor Q de 20 posições (aceitar somente números positivos). Escrever a seguir o valor do *maior* elemento de Q e a respectiva posição que ele ocupa no vetor.

81) O mesmo exercício anterior, mas agora deve escrever o *menor* elemento do vetor e a respectiva posição dele nesse vetor.

82) Ler um vetor A de 10 números. Após, ler mais um número e guardar em uma variável X. Armazenar em um vetor M o resultado de cada elemento de A multiplicado pelo valor X. Logo após, imprimir o vetor M.

83) Faça um algoritmo para ler 20 números e armazenar em um vetor. Após a leitura total dos 20 números, o algoritmo deve escrever esses 20 números lidos na ordem inversa.

84) Faça um algoritmo para ler um valor N qualquer (que será o tamanho dos vetores). Após, ler dois vetores A e B (de tamanho N cada um) e depois armazenar em um terceiro vetor Soma a soma dos elementos do vetor A com os do vetor B (respeitando as mesmas posições) e escrever o vetor Soma.

85) Faça um algoritmo para ler e armazenar em um vetor a temperatura média de todos os dias do ano. Calcular e escrever:

- a) Menor temperatura do ano
- b) Maior temperatura do ano
- c) Temperatura média anual
- d) O número de dias no ano em que a temperatura foi inferior a média anual

86) Faça um algoritmo para ler 10 números e armazenar em um vetor. Após isto, o algoritmo deve ordenar os números no vetor em ordem crescente. Escrever o vetor ordenado.

87) O mesmo exercício anterior, mas depois de ordenar os elementos do vetor em ordem crescente, deve ser lido mais um número qualquer e inserir esse novo número na posição correta, ou seja, mantendo a ordem crescente do vetor.

88) Faça um algoritmo para ler um vetor de 20 números. Após isto, deverá ser lido mais um número qualquer e verificar se esse número existe no vetor ou não. Se existir, o algoritmo deve gerar um novo vetor sem esse número. (Considere que não haverão números repetidos no vetor).

89) Faça um algoritmo para ler dois vetores V1 e V2 de 15 números cada. Calcular e escrever a quantidade de vezes que V1 e V2 possuem os mesmos números e nas mesmas posições.

90) Faça um algoritmo para ler um vetor de 30 números. Após isto, ler mais um número qualquer, calcular e escrever quantas vezes esse número aparece no vetor.

91) Faça um algoritmo para ler 50 números e armazenar em um vetor VET, verificar e escrever se existem números repetidos no vetor VET e em que posições se encontram.

2 Exercícios de Raciocínio

Elabore algoritmos em linguagem natural para resolver as situações colocadas a seguir:

- 1) Um homem precisa atravessar um rio com um barco que possui capacidade de transportar apenas ele e mais uma de suas três cargas, que são: um cachorro, uma galinha e um saco de milho. O que o homem deve fazer para conseguir atravessar o rio sem perder as suas cargas?
- 2) Uma Torre de Hanói é formada por três discos sobrepostos transpassados por uma haste. Tendo mais duas hastes e podendo mover um disco por vez, mas nunca deixando um disco maior sobre um disco menor, como podemos passar os discos para uma outra haste?
- 3) Três jesuítas e três canibais precisam atravessar um rio. No entanto dispõem apenas de um barco com capacidade para duas pessoas. Por medida de segurança não se permite que em alguma das margens do rio a quantidade de jesuítas seja inferior à quantidade de canibais. Qual a sequência de viagens necessárias para a travessia do rio com segurança para os jesuítas?

Parabéns! Este é o fim da lista de exercícios da disciplina! Se você conseguiu resolver a maior parte destes exercícios, certamente está preparado para a segunda avaliação (G2)! Boa Sorte! :-D



3 Respostas dos Exercícios

Neste capítulo são apresentadas as respostas da maioria dos exercícios encontrados nesta apostila. As respostas estão apresentadas em Diagrama de Chapin. As respostas que não forem encontradas aqui, você pode (e deve) procurar o monitor da disciplina para lhe ajudar a resolver e/ou tirar alguma dúvida.

6)

Ler Base
Ler Altura
$\text{Area} \leftarrow \text{Base} * \text{Altura}$
Escrever Area

7)

Ler A, M, D
$\text{TotalA} \leftarrow A * 365$
$\text{TotalM} \leftarrow M * 30$
$\text{Idade} \leftarrow \text{TotalA} + \text{TotalM} + D$
Escrever Idade

8)

Ler Tot, VB, VV, VN
$\text{PB} \leftarrow \text{VB} * 100 / \text{Tot}$
$\text{PV} \leftarrow \text{VV} * 100 / \text{Tot}$
$\text{PN} \leftarrow \text{VN} * 100 / \text{Tot}$
Escrever PB, PV, PN

9)

Ler SalAtual, PerReaj
$\text{Aumento} \leftarrow \text{PerReaj} * \text{SalAtual} / 100$
$\text{SalNovo} \leftarrow \text{SalAtual} + \text{Aumento}$
Escrever SalNovo

10)

Ler CustoFab
$\text{PerDist} \leftarrow \text{CustoFab} * 28 / 100$
$\text{PerImp} \leftarrow \text{CustoFab} * 45 / 100$
$\text{CustoFinal} \leftarrow \text{CustoFab} + \text{PerDist} + \text{PerImp}$
Escrever CustoFinal

11)

Ler NCV, VTV, SalFixo, VCV

 $\text{Com1} \leftarrow \text{NCV} * \text{VCV}$ $\text{Com2} \leftarrow \text{VTV} * 5 / 100$ $\text{SalFinal} \leftarrow \text{SalFixo} + \text{Com1} + \text{Com2}$

Escrever SalFinal

12)

Ler F

 $C \leftarrow 5 * (F - 32) / 9$

Escrever C

13)

Ler N1, N2, N3

 $\text{MediaFinal} \leftarrow (\text{N1} * 2 + \text{N2} * 3 + \text{N3} * 5) / 10$

Escrever MediaFinal

14)

Ler V

 $V > 10$

True

False

Escrever
'É maior que 10'Escrever
'Não é maior que 10'**15)**

Ler X

 $X \geq 0$

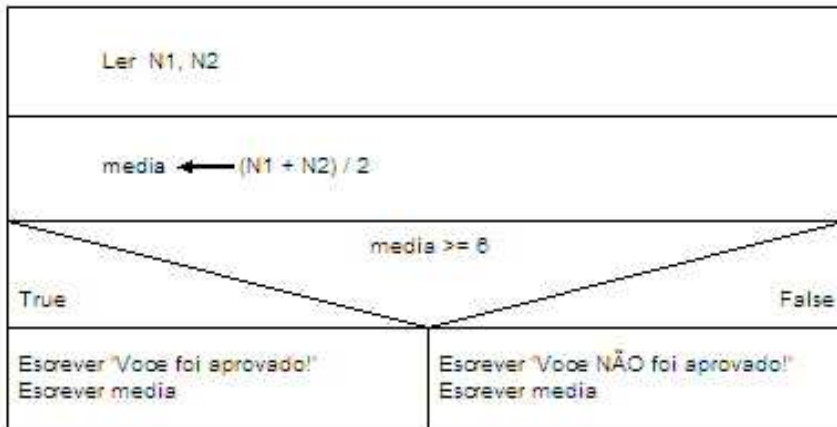
True

False

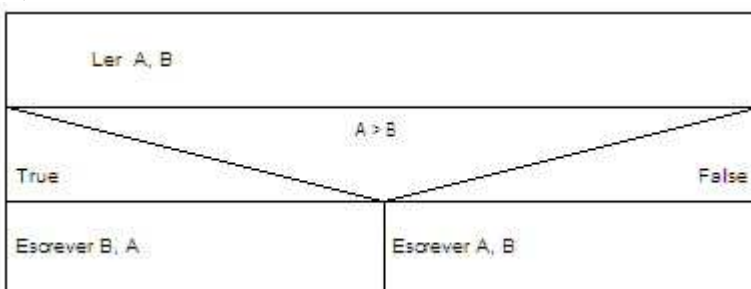
Escrever 'Positivo'

Escrever 'Negativo'

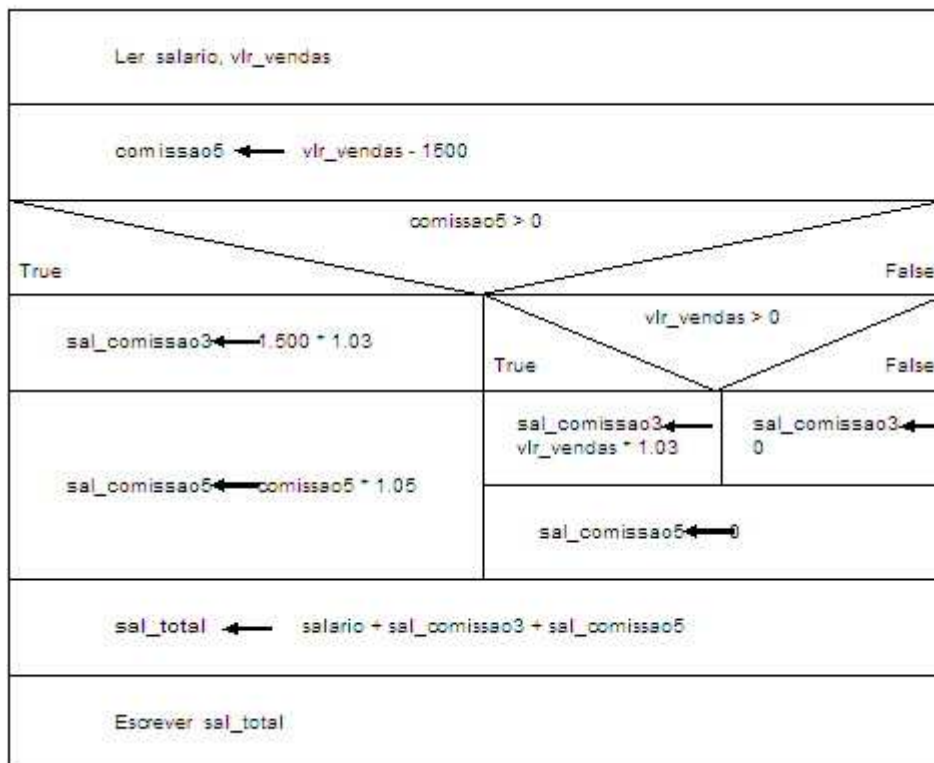
17)



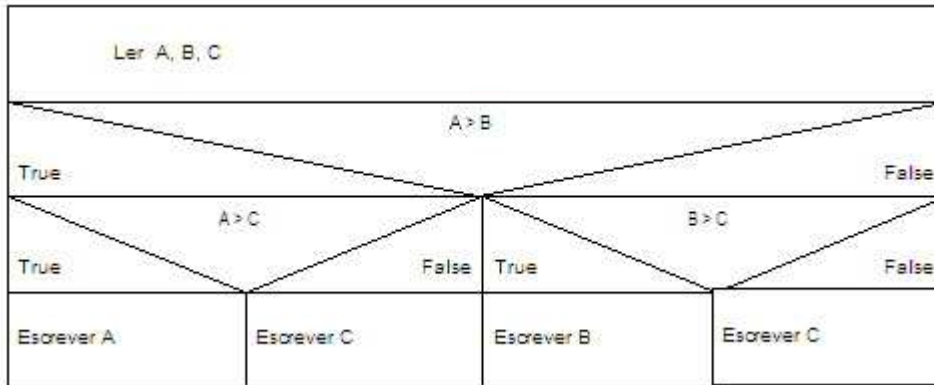
20)



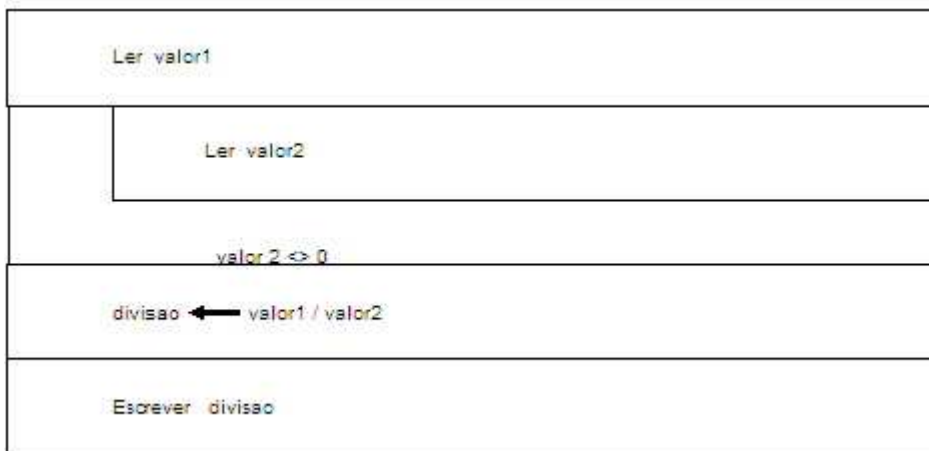
24)




28)



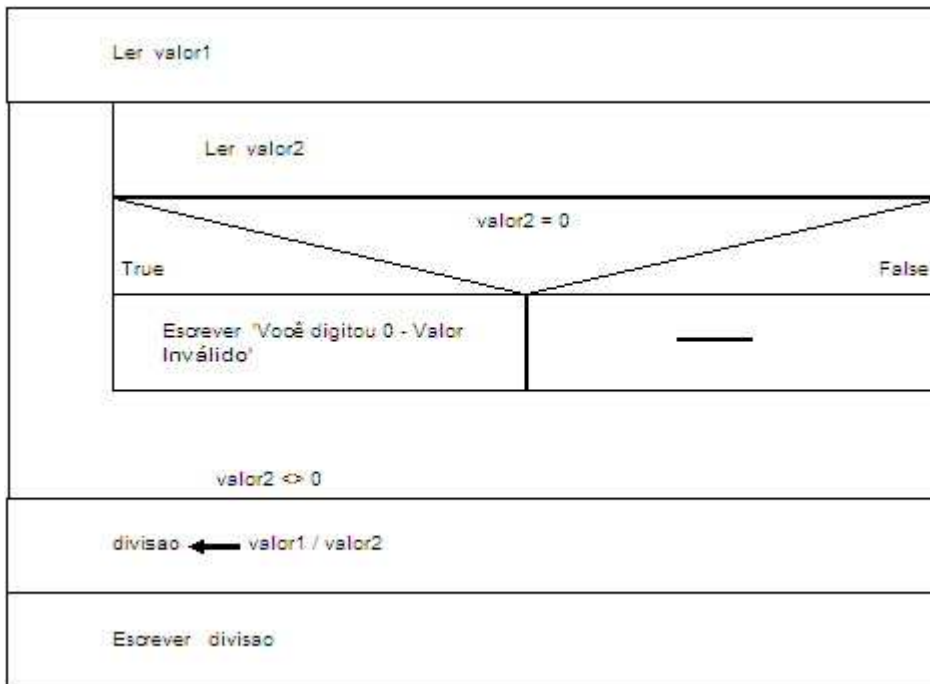
44)




45)



46)



47)



50)

```
i de 1 até 10
```

```
Escrever i
```

51)

```
i de 10 até 1 passo -1
```

```
Escrever i
```

53)

```
Ler N
```

```
i de 1 até N
```

```
Escrever i
```

55)

```
i de 1 até 10
```

```
tabuada = i * 8
```

```
Escrever tabuada
```

57)

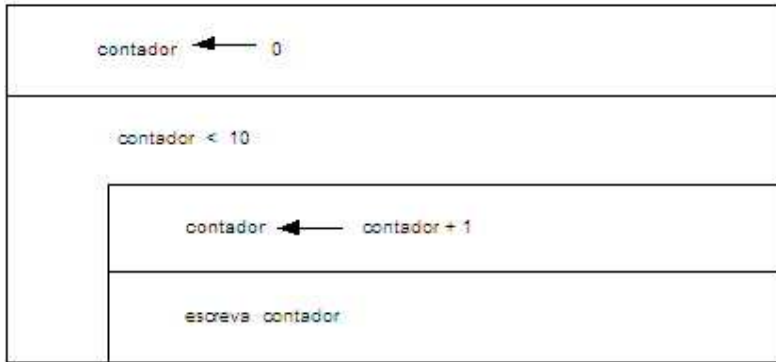
```
contador ← 0
```

```
contador ← contador + 1
```

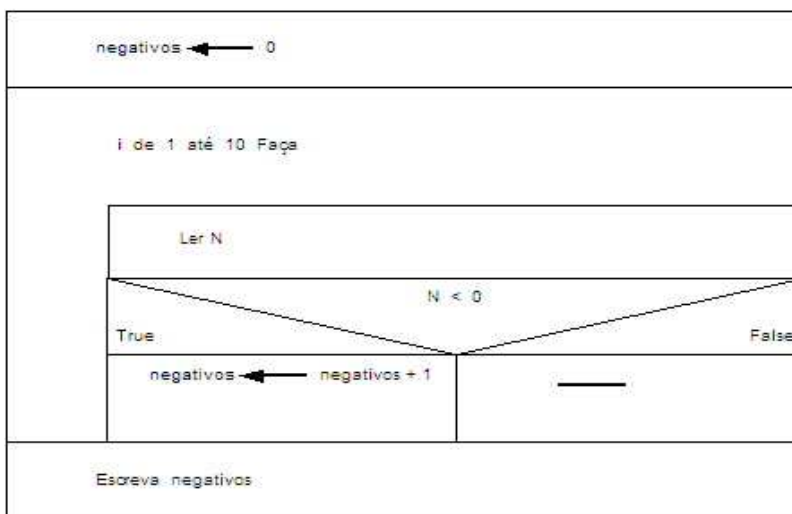
```
escreva contador
```

```
contador = 10
```

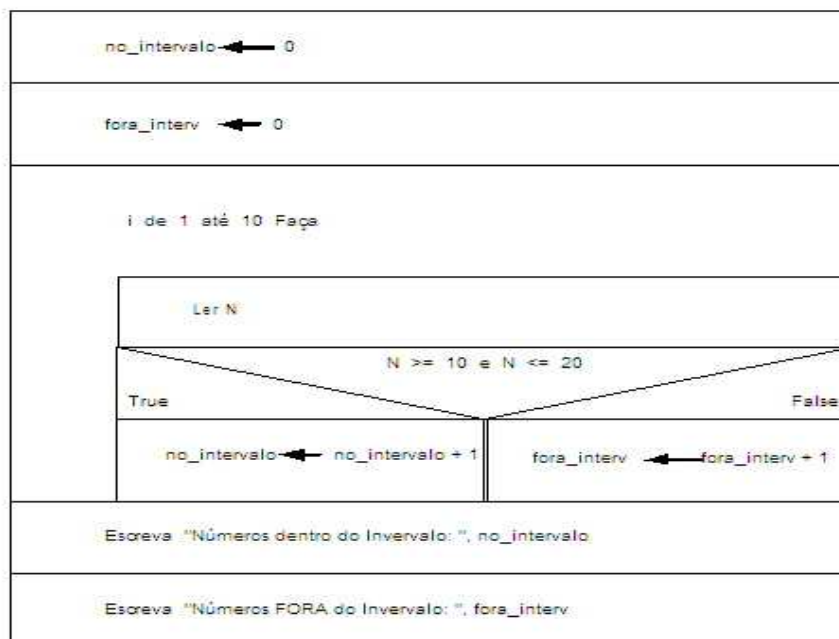
58)



59)



60)



61)

```
total_notas ← 0
```

```
i de 1 até 10 Faça
```

```
  Ler nota
```

```
  total_notas ← total_notas + nota
```

```
media ← total_notas / 10
```

```
Escrever media
```

62)

```
total_notas ← 0
```

```
Ler num_alunos
```

```
i de 1 até num_alunos Faça
```

```
  Ler nota
```

```
  total_notas ← total_notas + nota
```

```
media ← total_notas / num_alunos
```

```
Escrever media
```

63)

```
soma ← 0
```

```
i de 1 até 10 Faça
```

```
  Ler numero
```

```
  soma ← soma + numero
```

```
Escreva "A soma dos 10 numeros lidos é: ", soma
```

68)

total_estoque ← 0

Ler num_mercadorias

i de 1 até num_mercadorias Faça

Ler valor_mercadoria

total_estoque ← total_estoque + valor_mercadoria

media ← total_estoque / num_mercadorias

Escrever "A média de valor por mercadoria em estoque é: ", media

Escrever "O valor TOTAL em estoque é: ", total_estoque

69)

num_mercadorias ← 0

total_estoque ← 0

Ler valor_mercadoria

total_estoque ← total_estoque + valor_mercadoria

num_mercadorias ← num_mercadorias + 1

Escrever "Mais Mercadorias (S/N)?"

Ler Resp

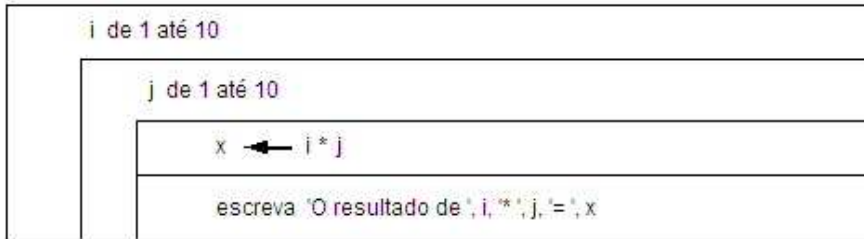
Resp = 'N'

media ← total_estoque / num_mercadorias

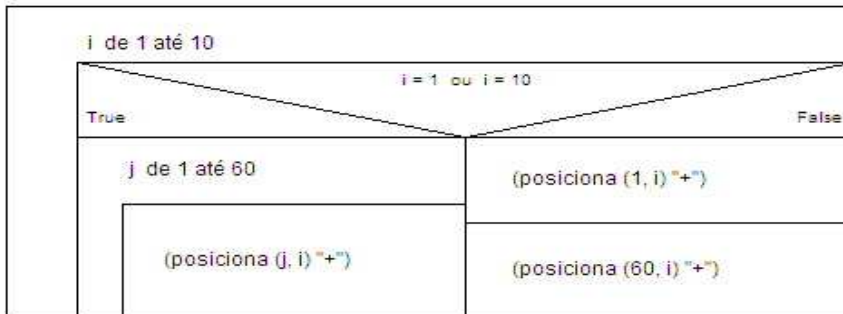
Escrever "A média de valor por mercadoria em estoque é: ", media

Escrever "O valor TOTAL em estoque é: ", total_estoque

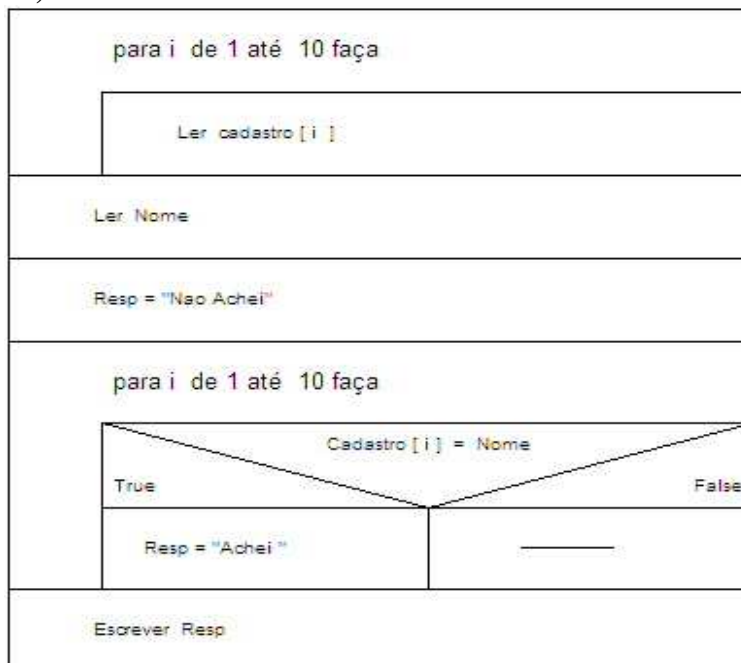
74)



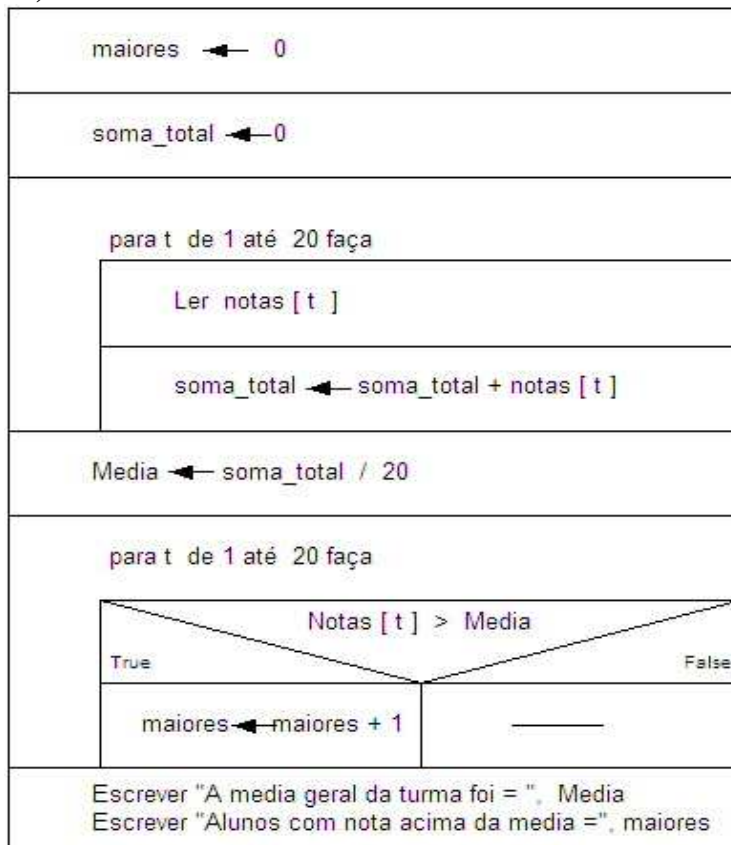
76)



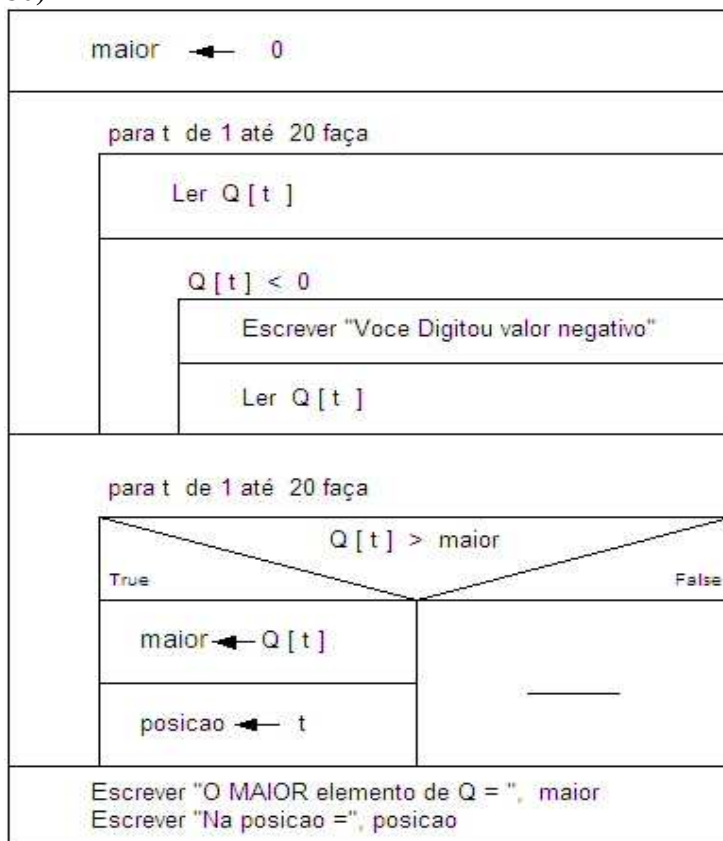
78)



79)



80)



82)

```
para R de 1 até 10 faça
```

```
  Ler A [ R ]
```

```
Ler X
```

```
para i de 1 até 10 faça
```

```
  M [ i ] ← A [ i ] * X
```

```
para j de 1 até 10 faça
```

```
  Escrever M [ j ]
```