
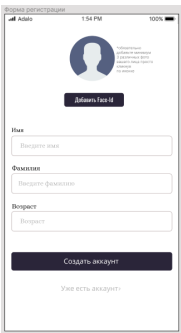


Requirements

Ссылка на доку с функционалом, чтобы не приходилось долго вниз гартать:

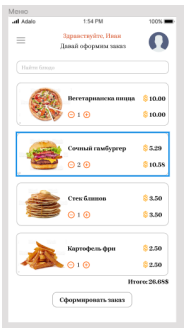
[+Functional of app](#)

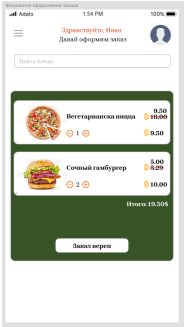
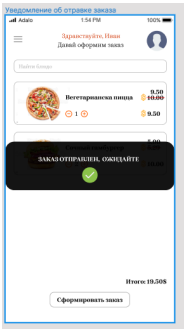
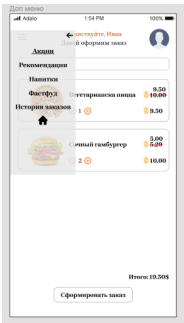
	Screen	Description	Acceptance criteria	User Story
1	Экран запуска		<ul style="list-style-type: none">• Есть кнопка “Я новенький”, при нажатии на которую появляется форма регистрации• Есть кнопка “Я свой” при нажатии на которую происходит распознавание лица и открывается меню	Как пользователь я хочу, чтобы при входе в приложение вместо ввода пароля был face-id
2	Форма регистрации		<ul style="list-style-type: none">• В начале регистрации появляется уведомление , где написано, что добавление фото или видео где четко видно лицо пользователя обязательно для работы приложения, но нигде кроме распознавания	Как новый пользователь я хочу, чтобы при регистрации я мог добавить своё фото/снять себя на видео для распознавания лица или сделать его прямо в приложении

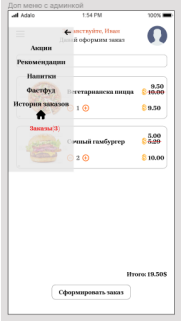
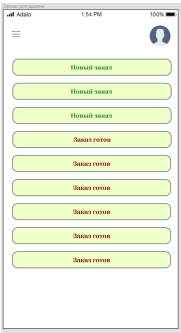
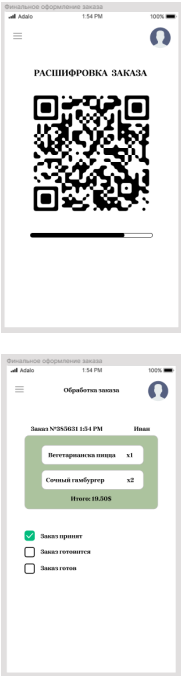
использоваться
не будет.

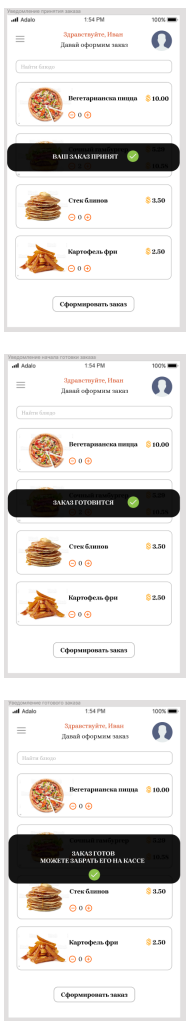

- Есть форма регистрации с полями "Имя, Фамилия, Возраст"
- Имя и фамилию юзер заполняет сам, а возраст пробует распознать нейросеть(и подставляет в форму) и потом спрашивает у юзера правильно ли распознала, если нет , можно сразу это отредактировать
- В форме регистрации есть иконка "аватара"
- Как-то подсветить данную иконку пока юзер не закинет фото/ видео
- При нажатии на "аватар" предлагается сделать фото или записать видео прямо в приложении


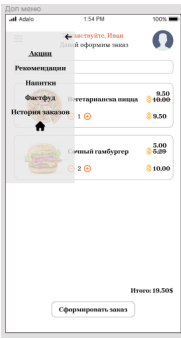
			<ul style="list-style-type: none"> • Есть кнопка создания face_id • Есть кнопка “уже есть аккаунт” при нажатии на которую предлагает заново пройти face-id 	
3	Кнопка редактировать в профиле		<ul style="list-style-type: none"> • В профиле есть кнопка карандаша • Кнопка “выйти” подразумевает выход из уч.записи 	Как зареганный пользователь я хочу, чтобы я мог редактировать данные о себе(к примеру если возраст неправильно распознан или ошибка в ФИ)
4	Форма редактирования профиля		<ul style="list-style-type: none"> • При нажатии на кнопку редактирования появляется возможность отредактировать текстовые поля: “Имя, фамилия, возраст, обновить face-id” 	Как зареганный пользователь я хочу, чтобы я мог редактировать данные о себе(к примеру если возраст неправильно распознан или ошибка в ФИ)
5	Экран меню(главный экран приложения)		<ul style="list-style-type: none"> • После регистрации открывается меню ресторана/кафе с автоматически включенным 	Как новый пользователь я хочу, чтобы после регистрации открывалось меню и первыми

			фильтром “первыми показывать акции”	показывались позиции на акции
6	Экран меню		<ul style="list-style-type: none"> У каждой позиции в меню есть поле по центру со счётчиком, т.е “ - 0 + “ плюс и минус это кнопки добавления количества После увеличения на 1 минимум одной позиции в меню, в низу появлялась кнопка “сформировать и отправить заказ” Из всех отмеченных позиций формируется общий qr-код заказа и отправляется администратору/повару Есть поле поиска В конце подсчёт всей стоимости заказа 	<p>Как пользователь я хочу, чтобы позиции меню отмечались плюсом или минусом их количества, а так же я мог бы найти любую позицию с помощью поиска и из неё формировался общий qr-код заказа</p>
			<ul style="list-style-type: none"> После нажатия 	Как пользователь

			<p>на кнопку “сформировать заказ”</p> <p>появляется поле заказа, где список блюд в заказе и итог по цене</p>	<p>я хочу, чтобы перед отправкой заказа, я мог просмотреть весь заказ и подтвердить, что заказ верен</p>
			<ul style="list-style-type: none"> После нажатия на кнопку формирования заказа на этом же экране появляется уведомление с текстом: “заказ отправлен, ожидайте” 	
7			<ul style="list-style-type: none"> Есть кнопка трёх горизонтальных палочек, которая вызывает доп.меню В меню на каждую позицию есть кнопка Есть кнопка “Акции” при нажатии на которую появляются акционные блюда 	<p>Как пользователь я хочу чтобы я мог отфильтровать в меню позиции по акциям, видам блюд</p>
8			<ul style="list-style-type: none"> В выплывающем слева меню есть кнопка 	<p>Как администратор я хочу, чтобы</p>

			<p>“заказы”(видна только администратору)</p> <ul style="list-style-type: none"> При нажатии на кнопку показываются новые и активные заказы 	<p>получение qr-кодов всех заказов хранилось в отдельном окне/списке где при нажатии на заказ, qr-код расшифровывался и появлялся текст заказа и стоимость заказа внизу(сумма всех позиций)</p>
			<ul style="list-style-type: none"> Можно сделать мигающую анимацию у новых заказов и время справа, чтобы тип было видно какой раньше пришёл и обработать 	
9			<ul style="list-style-type: none"> При нажатии на кнопку “новый заказ” открывается меню заказа, где перечислен список блюд, а в конце стоимость всего заказа Справа или внизу есть три поля с галочкой: “заказ принят, заказ готовится, заказ готов” 	<p>Как администратор я хочу, чтобы у меня была возможность подтверждения этапов выполнения заказа</p>

			<ul style="list-style-type: none"> Админ сам подтверждает готовность каждого этапа 	
10			<ul style="list-style-type: none"> При подтверждении админом выполнения какого-либо этапа приготовления, у клиента всплывает уведомление с данным текстом 	<p>Как пользователь я хочу видеть этапы приготовления заказа(в виде push уведомлений) и уведомление когда он готов на главном экране.</p>
11			<ul style="list-style-type: none"> В доп. меню есть кнопка "история заказов" Если нажать на любой из заказов появляется окно с инфой о заказе 	<p>Как пользователь, который уже пришёл не в первый раз я хочу, чтобы я мог посмотреть историю своих заказов</p>

12			<ul style="list-style-type: none"> • Собираем статистику кол-ва заказов каждого блюда у каждого юзера и по ним скорее всего формируем рекомендации • Скорее всего просто те блюда которые он чаще всего заказывал первыми показываются в меню 	<p>Как пользователь, который уже пришёл не в первый раз я хочу, чтобы при входе в меню мне рекомендовали различные блюда исходя из моих прошлых заказов.</p>
13			<ul style="list-style-type: none"> • Есть кнопка "Акции" в доп меню 	<p>Как пользователь я хочу, чтобы я мог посмотреть акции, через выплывающее меню слева</p>

<https://www.figma.com/file/IWgvkaAo8U73FzTwasMWD/Neffe?node-id=0%3A1&t=LQOuk8KGRWQGHpht-1>

<https://www.figma.com/file/IWgvkaAo8U73FzTwasMWD/Neffe?node-id=0%3A1&t=LQOuk8KGRWQGHpht-1>