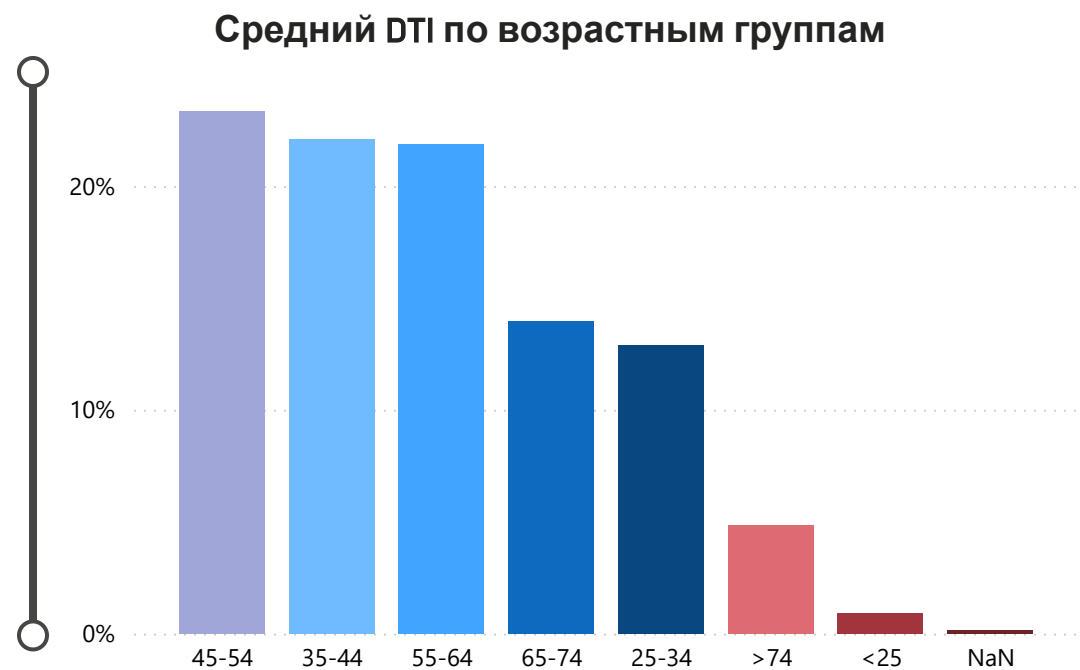
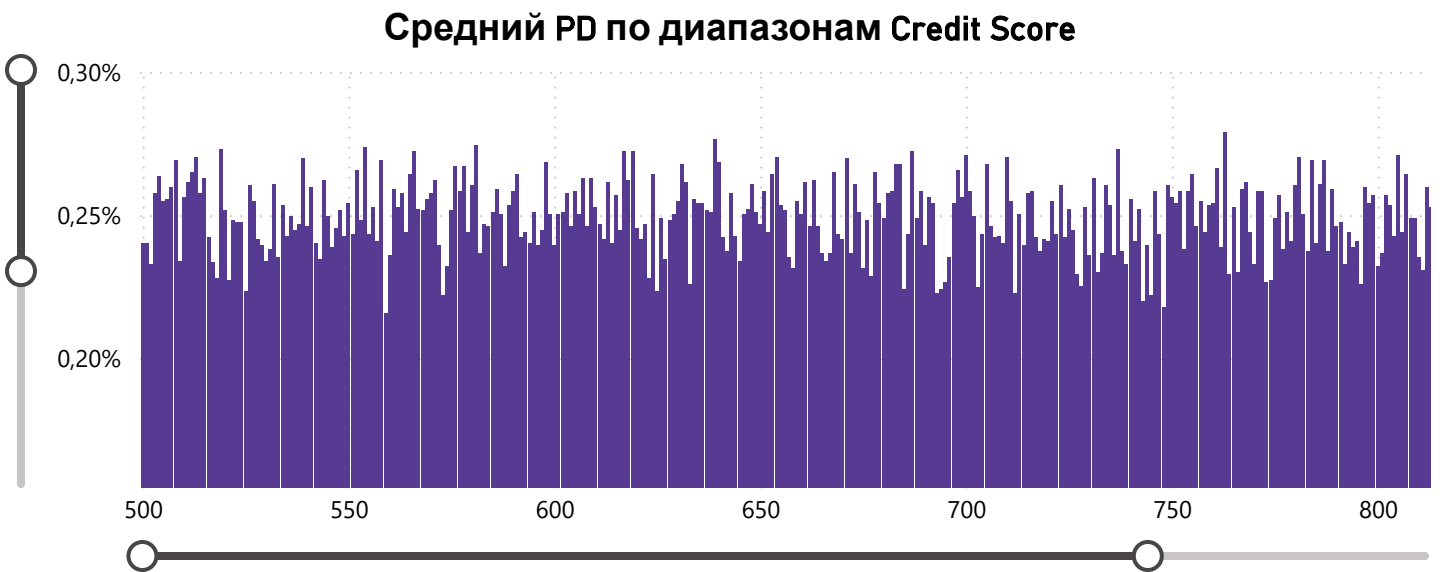
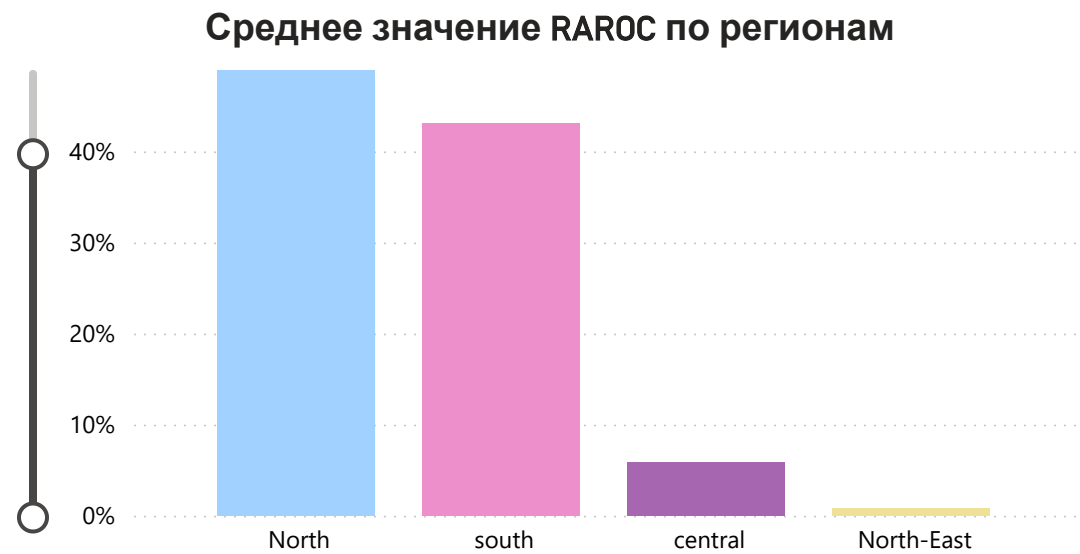


Цель: создать визуализацию ранее полученных данных для дипломной работы: Разработка системы бизнес-аналитики (BI) для анализа кредитных рисков



Количество дефолтов по показателям

Region	Количество	Status	Gender	Среднее значение LGD	Среднее значение income	Среднее значение EAD
North-East	16	Sex Not Available		0,80	6 118,86	312 750,00
central	69	Sex Not Available		0,80	6 863,53	353 021,74
North-East	215	Joint		0,80	6 633,27	355 895,35
North-East	389	Female		0,80	4 930,86	276 474,29
North-East	615	Male		0,80	5 964,66	313 199,19
North	623	Sex Not Available		0,80	7 313,33	365 392,46
central	2472	Female		0,80	4 833,90	259 784,79
central	2502	Male		0,80	5 568,45	285 436,85
central	3654	Joint		0,80	8 126,34	391 149,70
south	6388	Female		0,80	6 191,32	346 157,17
Bcero	148670			0,80	6 883,99	331 117,74