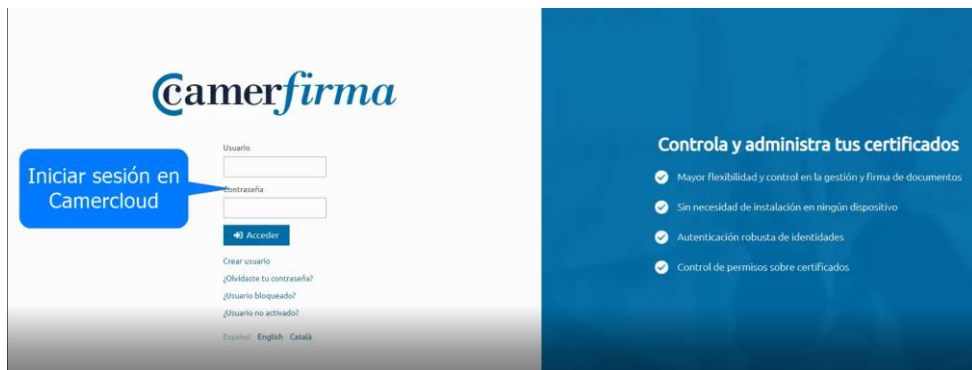




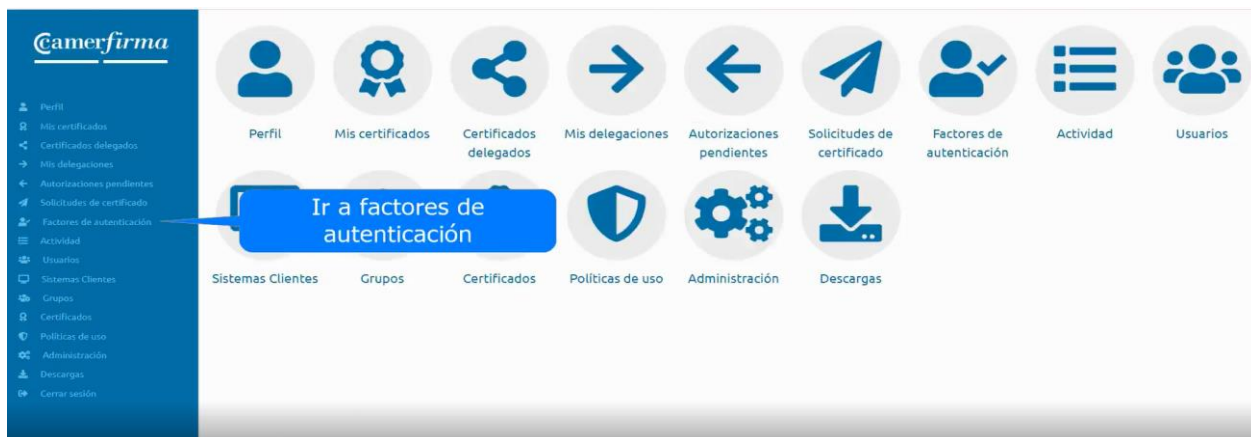
MANUAL:

Camercloud: enrolar los factores doble autenticación

- Conectarse a Camercloud.camerfirma.com con sus credenciales de acceso



- Acceder a “Factores de autenticación”



- Hacer “Clic derecho” en cada uno de los factores que queramos enrolar

Nombre	Categoría	Fecha de enrolado	Estado
Email	Algo que sé		No activado
LDAP	Algo que sé		No activado
OTP	Algo que tengo		No activado
Password	Algo que sé		No activado
PN	Algo que sé		No activado

ATENCIÓN : HACER CLICK DERECHO

- Seleccionamos el **factor PIN**

Factores de autenticación

Nombre	* Categoría	Fecha de enrolado	Estado
Email	Algo que sé		No activado
LDAP	Algo que sé		No activado
OTP	Algo que tengo		No activado
Password	Algo que sé		No activado
PIN	Algo que sé		No activado



- Elegir un PIN de cuatro dígitos que recordaremos para poder autenticarnos ulteriormente con este factor

Enrolar usuario

Escriba el nuevo PIN *

Confirme el nuevo PIN *

✓ Aceptar

Elegir un PIN de cuatro dígitos

- Cuando el usuario se ha enrolado correctamente, el factor aparece en azul y su estado cambia a Activado

Factores de autenticación

Nombre	* Categoría	Fecha de enrolado	Estado
Email	Algo que sé		No activado
LDAP	Algo que sé		No activado
OTP	Algo que tengo		No activado
Password	Algo que sé		No activado
PIN	Algo que sé	21/06/2021 13:23:44	Activado

Info El usuario se ha enrolado correctamente en el factor de autenticación PIN

- **Factor Password:** para enrolar este factor basta con seleccionarlo con un **clik derecho** y clicar en enrolar. Ulteriormente para poder autenticarnos con este factor la contraseña solicitada será **SIEMPRE** la utilizada para iniciar sesión en Camercloud.

Factores de autenticación

Nombre	Categoría	Fecha de enrolado	Estado
Email	Algo que sé		No activado
LDAP	Algo que sé		No activado
OTP	Algo que tengo		No activado
Password	Algo que sé		No activado
PIN	Algo que sé	21/06/2021 13:23:44	Activado

La contraseña será SIEMPRE la utilizada para iniciar sesión en Camercloud

- **Factor Email :** para enrolar este factor basta con seleccionarlo con un **clik derecho** y clicar en enrolar. Ulteriormente para poder autenticarnos con este factor tendremos que hacerlo con el código ÚNICO enviado en ese momento por Camercloud a nuestro correo electrónico.

Factores de autenticación

Nombre	Categoría	Fecha de enrolado	Estado
Email	Algo que sé		No activado
LDAP	Algo que sé	21/06/2021 13:24:32	Activado
OTP	Algo que tengo		No activado
Password	Algo que sé	21/06/2021 13:23:51	Activado
PIN	Algo que sé	21/06/2021 13:23:44	Activado

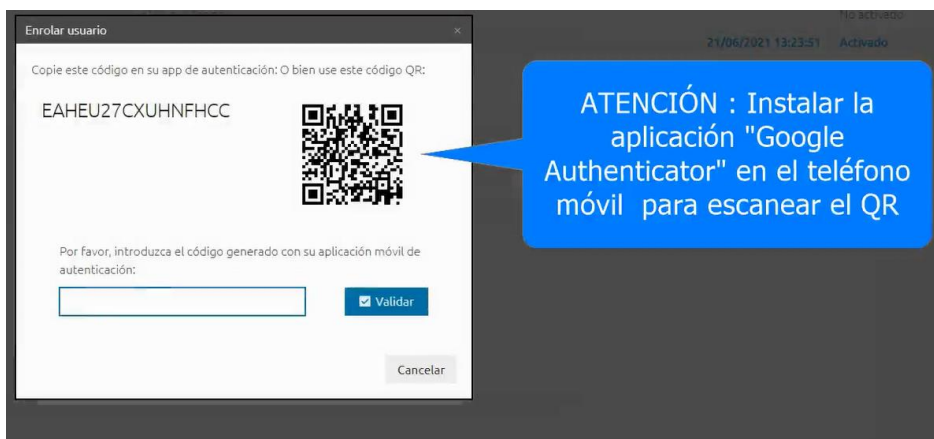
El sistema enviará un código ÚNICO de autenticación a su correo electrónico

- **Factor OTP :** para enrolar este factor, seleccionarlo con un **clik derecho**, clicar en enrolar y seguir los siguientes pasos.

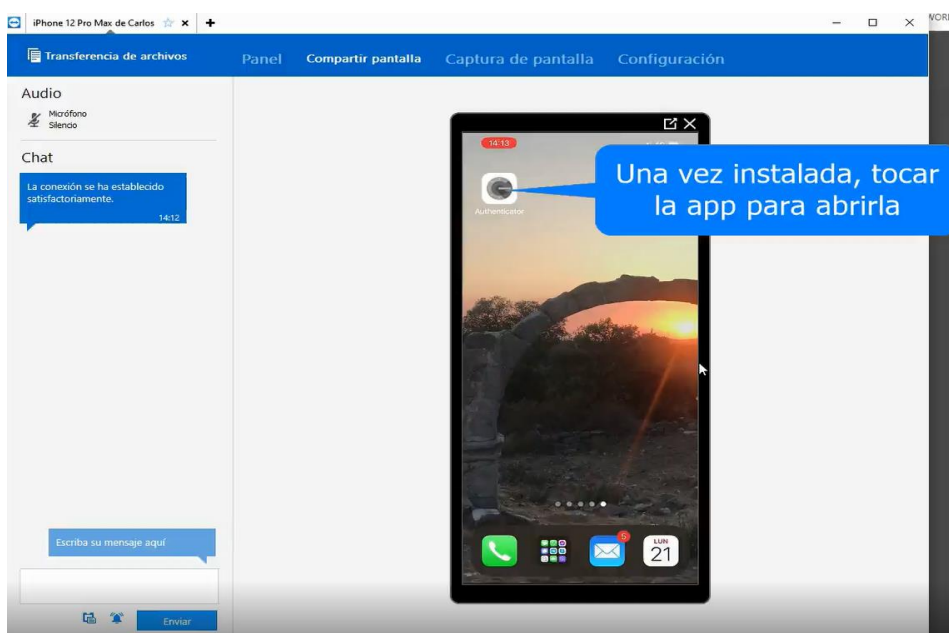
Factores de autenticación

Nombre	Categoría	Fecha de enrolado	Estado
Email	Algo que sé	21/06/2021 13:24:40	Activado
LDAP	Algo que sé	21/06/2021 13:24:32	Activado
OTP	Algo que tengo		No activado
Password	Algo que sé	21/06/2021 13:23:51	Activado
PIN	Algo que sé	21/06/2021 13:23:44	Activado

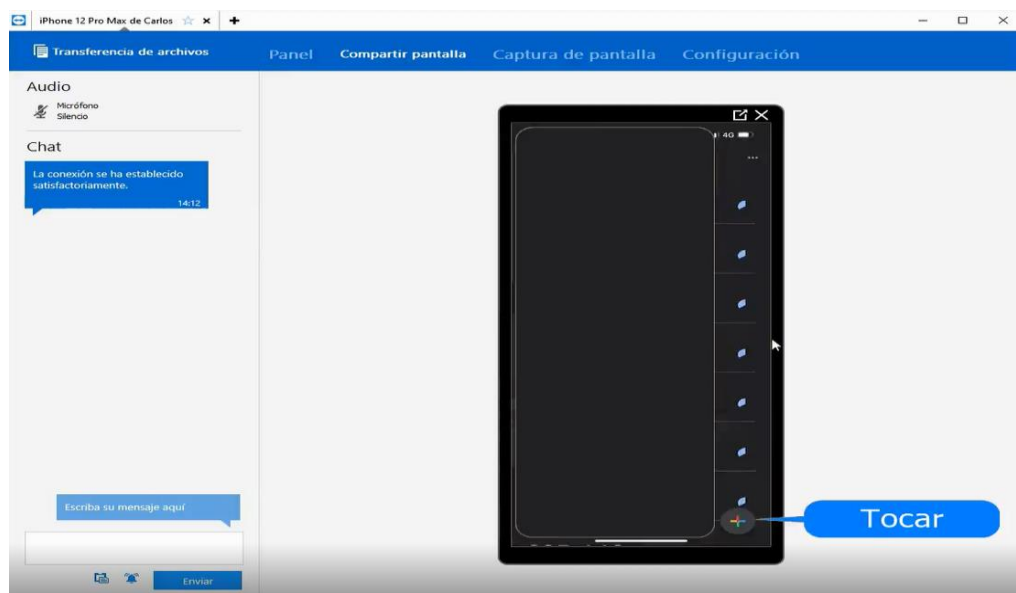
- Descargar e instalar la aplicación “Google Authenticator” en el móvil



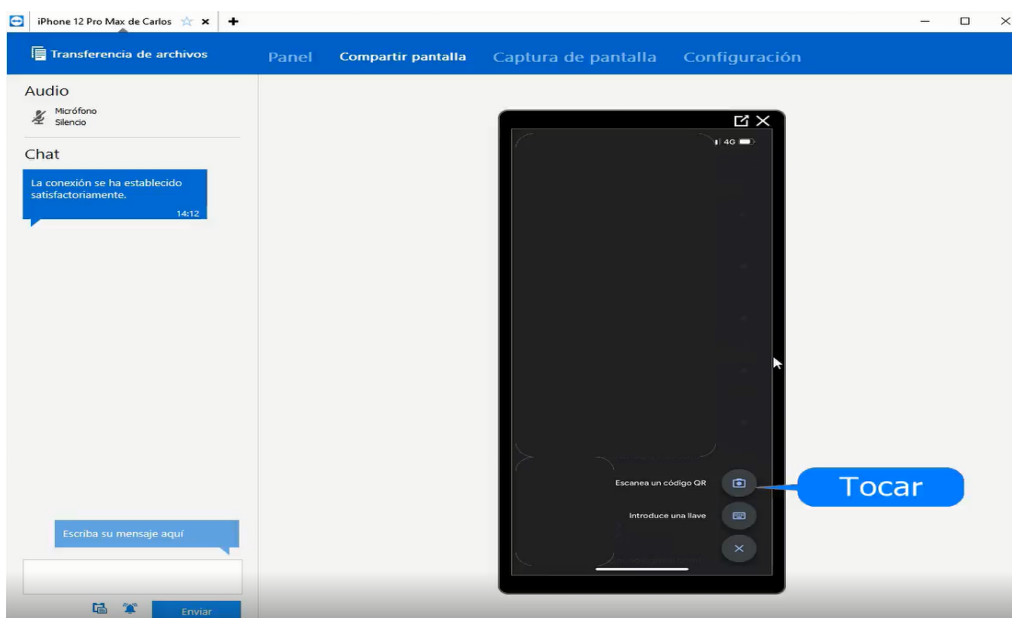
- Tocar la aplicación “Google Authenticator” para abrirla



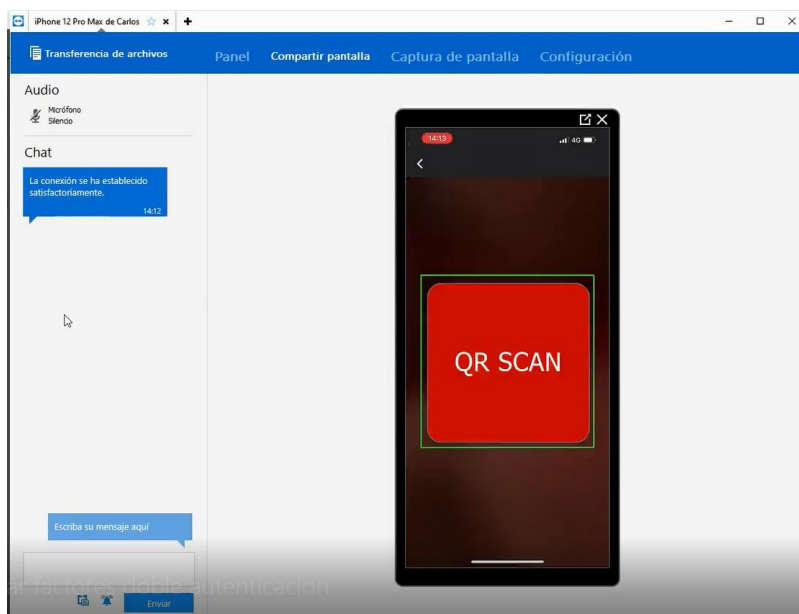
- Tocar el **+** para poder escanear el código QR anterior y emparejar Camercloud con Google Authenticator



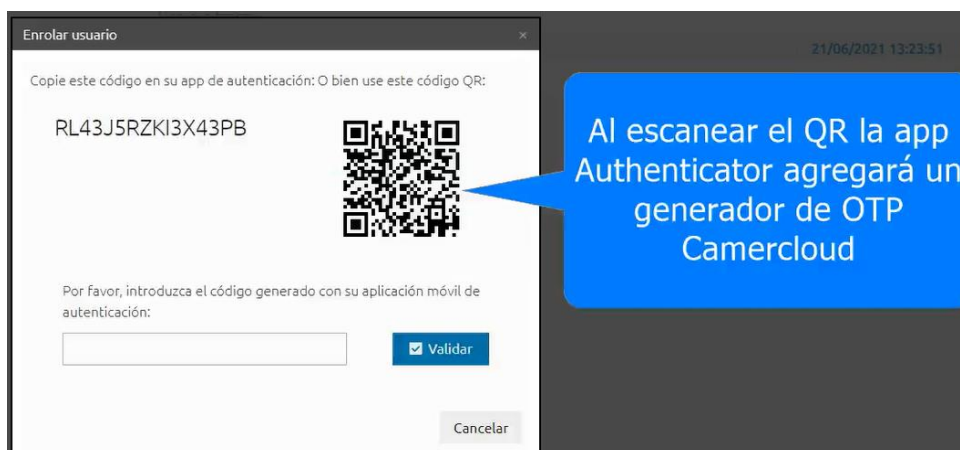
- Tocar el **icono de la cámara** para poder escanear el código QR



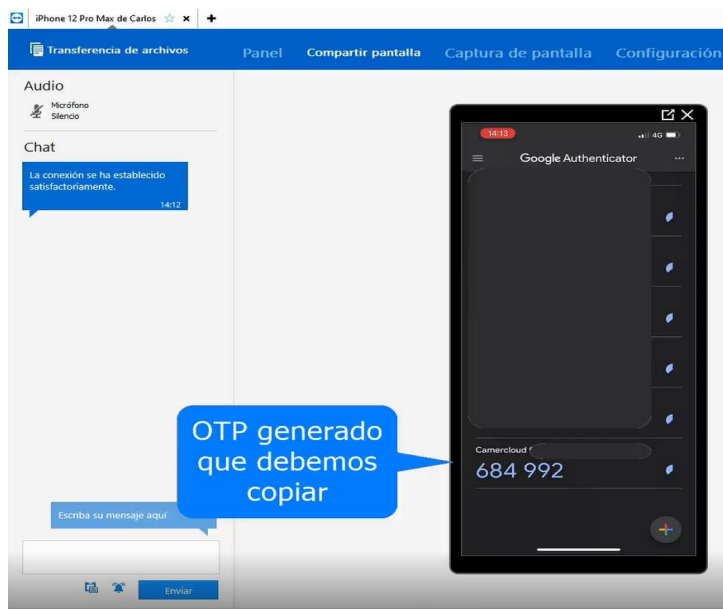
- Escanear el código QR que aparece en la pantalla del ordenador con el móvil



- Al escanear el código QR que aparece en la pantalla del ordenador con el móvil, la app Authenticator agregará Camercloud a los generadores de OTP



➤ Al abrir la app Authenticator automáticamente el generador Camercloud indicará un nuevo OTP. Debemos copiar ese código en la ventana del código QR en el ordenador.



➤ Una vez copiado, validamos el código OTP y el factor de autenticación OTP se enrolará correctamente



➤ **Factor OTP** enrolado correctamente

Factores de autenticación

Nombre	Categoría	Fecha de enrolado	Estado
Email	Algo que sé	21/06/2021 13:24:40	Activado
LDAP	Algo que sé	21/06/2021 13:24:32	Activado
OTP	Algo que tengo	21/06/2021 14:13:58	Activado
Password	Algo que sé	21/06/2021 13:23:51	Activado
PIN	Algo que sé	21/06/2021 13:23:44	Activado

Info

El usuario " " enrolado correctamente en el factor de autenticación OTP

ATENCIÓN: Ulteriormente para poder autenticarnos con este factor tendremos que abrir la app Authenticator e introducir el OTP generado para Camercloud.