

Rapport d'évaluation d'un candidat

De CONDE Alpha

Créé le 04/05/2022

Évalué par Sup de Vinci Ingénierie des Systèmes d Informations Bordeaux

Test passé

Culture informatique

Temps de passation : 7 min 52 s

Début du test : 04/05/2022 - 15:11

Repris le : 04/05/2022 - 15:16

Repris le : 04/05/2022 - 16:48

Terminé le : 04/05/2022 - 16:58

Taux de réussite global

Culture informatique

Pourcentage Global : 64 %

bon

Nombre total de questions : 28

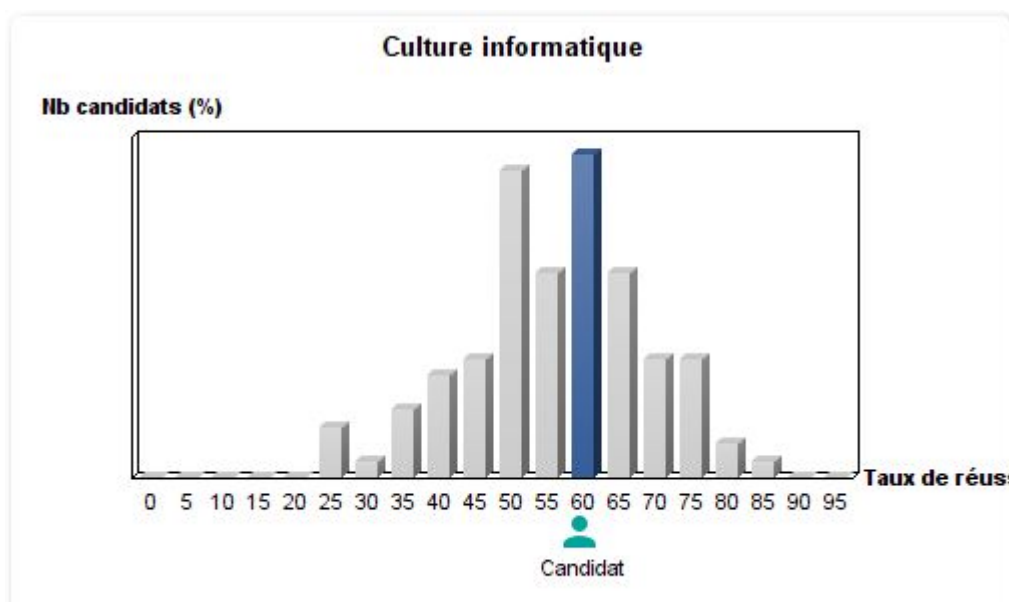
Nombre de questions répondues : 28

Nombre total de bonnes réponses : 18

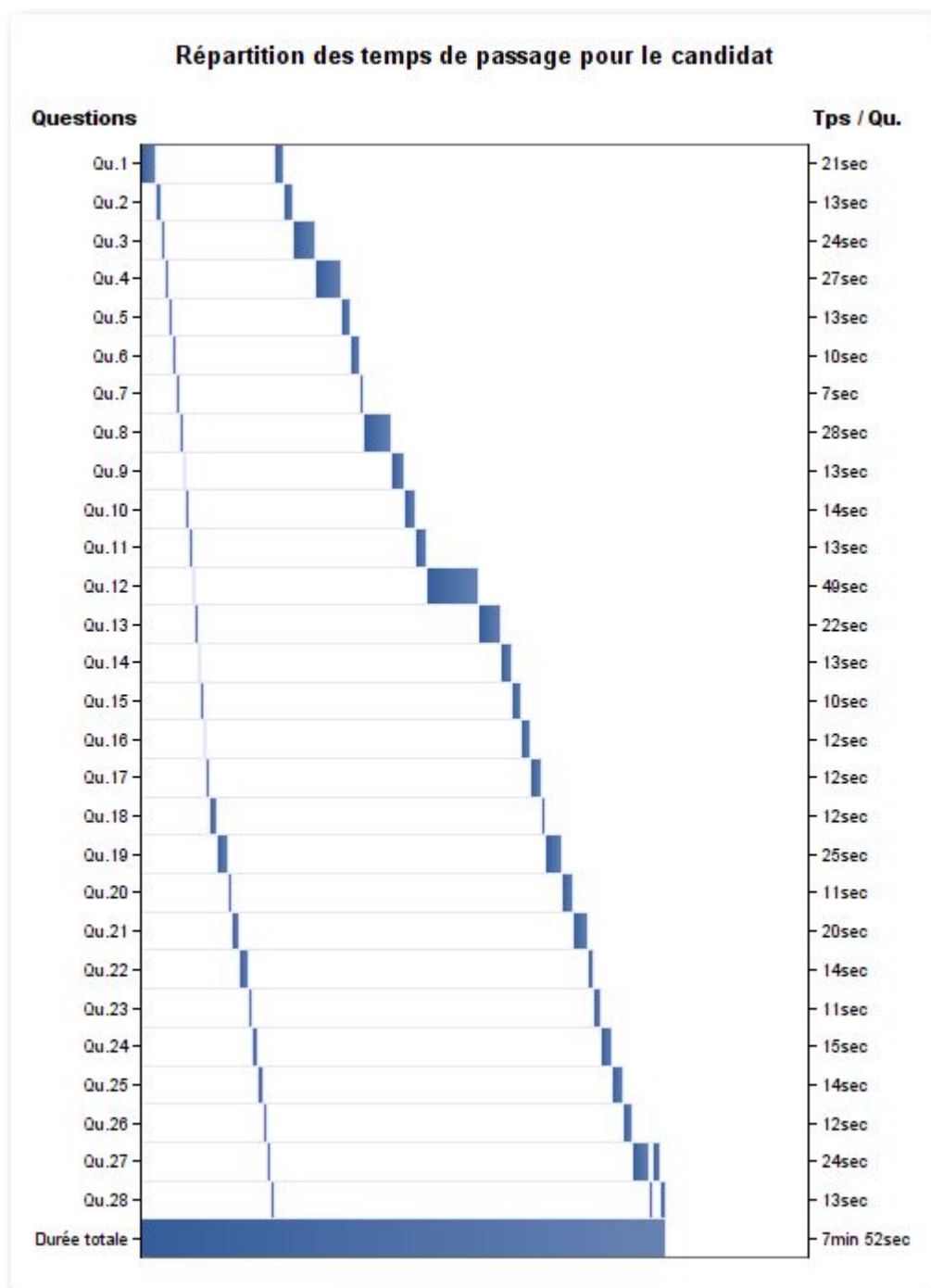
Avec une moyenne de 64%, le candidat Alpha CONDE est jugé bon sur ce test.

Sachant que les seuils définis en pourcentage pour le test sont :

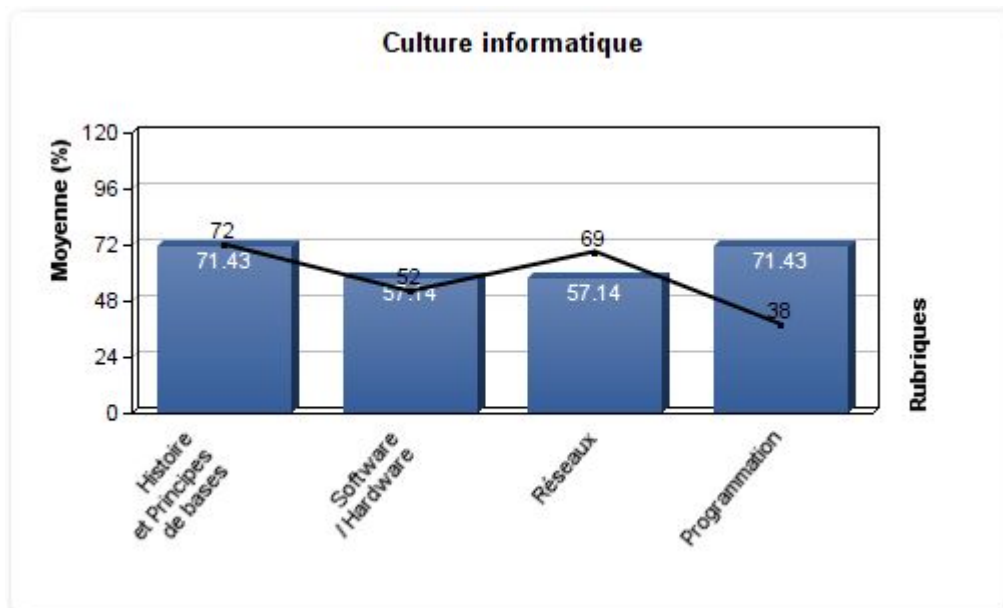
0 - 20	20 - 40	40 - 60	60 - 80	80 - 100
très insuffisant	insuffisant	moyen	bon	très bon



Gestion du temps par le candidat :



Résultats détaillés



La moyenne de 64 % sur le test Culture informatique réalisée par Alpha CONDE est décomposée comme suit :

Rubrique : Histoire et Principes de bases

bon

Avec une moyenne de 71.43%, le candidat Alpha CONDE est jugé bon sur cette rubrique.

Sachant que les seuils définis en pourcentage pour la rubrique sont :

0 - 20	20 - 40	40 - 60	60 - 80	80 - 100
très insuffisant	insuffisant	moyen	bon	très bon



Rubrique : Software / Hardware

moyen

Avec une moyenne de 57.14%, le candidat Alpha CONDE est jugé moyen sur cette rubrique.

Sachant que les seuils définis en pourcentage pour la rubrique sont :

0 - 20	20 - 40	40 - 60	60 - 80	80 - 100
très insuffisant	insuffisant	moyen	bon	très bon



Rubrique : Réseaux

moyen

Avec une moyenne de 57.14%, le candidat Alpha CONDE est jugé moyen sur cette rubrique.

Sachant que les seuils définis en pourcentage pour la rubrique sont :

0 - 20	20 - 40	40 - 60	60 - 80	80 - 100
très insuffisant	insuffisant	moyen	bon	très bon



Rubrique : Programmation

bon

Avec une moyenne de 71.43%, le candidat Alpha CONDE est jugé bon sur cette rubrique.

Sachant que les seuils définis en pourcentage pour la rubrique sont :

0 - 20	20 - 40	40 - 60	60 - 80	80 - 100
très insuffisant	insuffisant	moyen	bon	très bon



Rapport d'évaluation d'un candidat

De CONDE Alpha

Créé le 05/05/2022

Évalué par Sup de Vinci Ingénierie des Systèmes d Informations Bordeaux

Test passé

Logique - Niveau BAC+3

Temps de passation : 6 min 13 s

Début du test : 04/05/2022 - 17:03

Repris le : 05/05/2022 - 16:10

Terminé le : 05/05/2022 - 16:14

Taux de réussite global

Logique - Niveau BAC+3

Pourcentage Global : 47 %

moyen

Nombre total de questions : 15

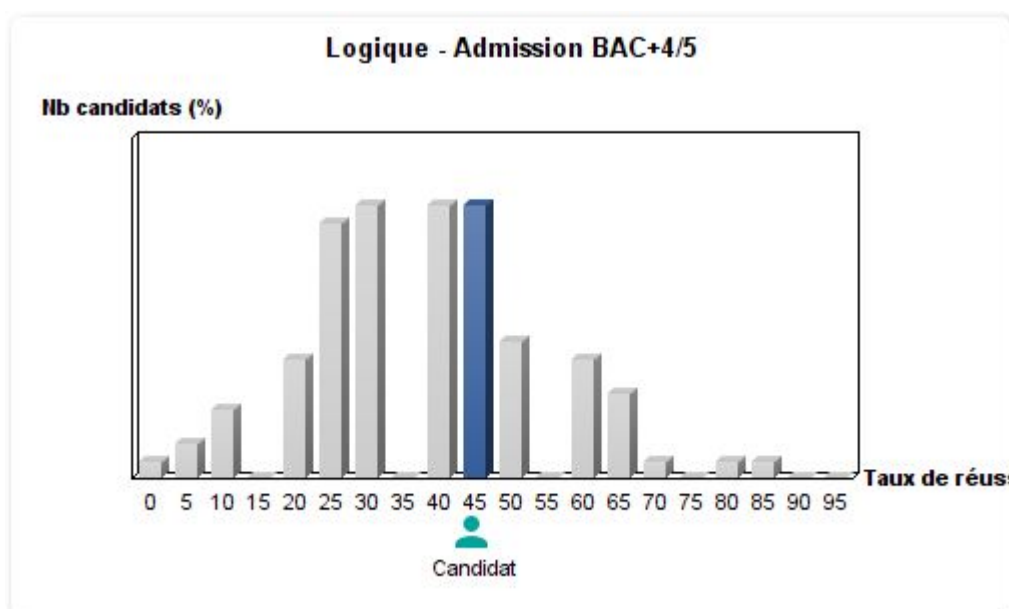
Nombre de questions répondues : 15

Nombre total de bonnes réponses : 7

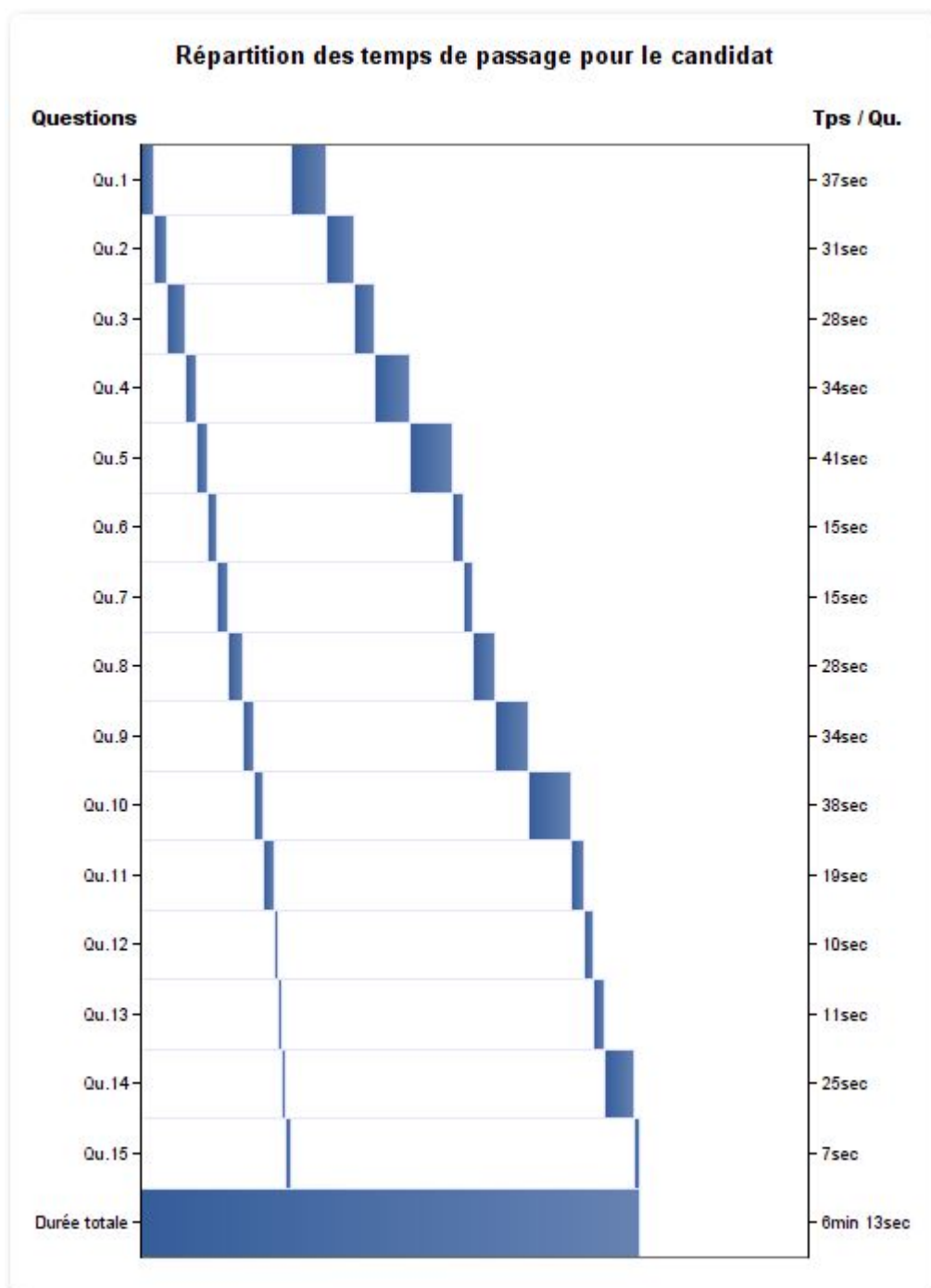
Avec une moyenne de 47%, le candidat Alpha CONDE est jugé moyen sur ce test.

Sachant que les seuils définis en pourcentage pour le test sont :

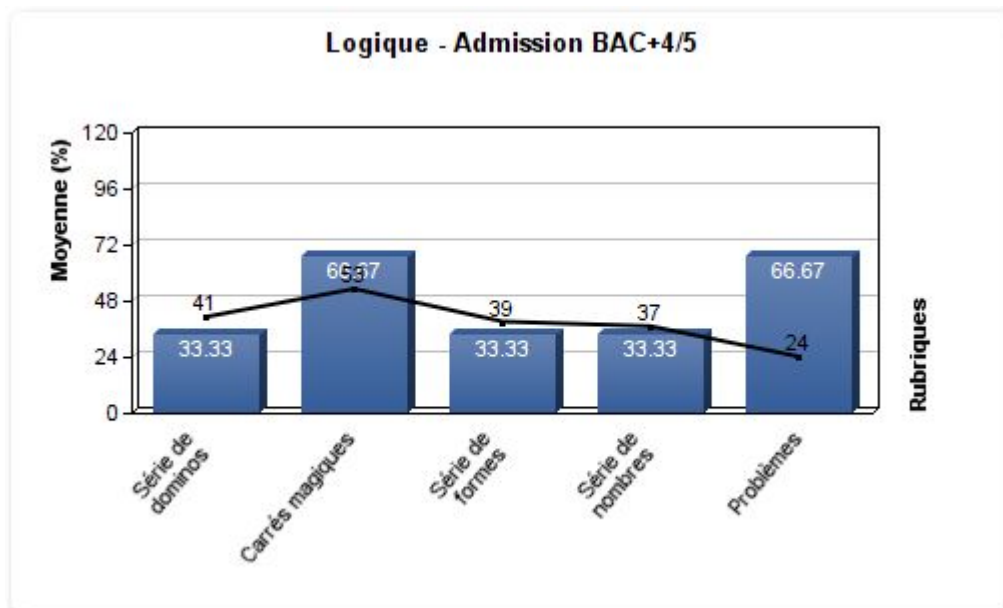
0 - 20	20 - 40	40 - 60	60 - 80	80 - 100
très insuffisant	insuffisant	moyen	bon	très bon



Gestion du temps par le candidat :



Résultats détaillés



La moyenne de 47 % sur le test Logique - Niveau BAC+3 réalisée par Alpha CONDE est décomposée comme suit :

Rubrique : Série de dominos

insuffisant

Avec une moyenne de 33.33%, le candidat Alpha CONDE est jugé insuffisant sur cette rubrique.

Sachant que les seuils définis en pourcentage pour la rubrique sont :

0 - 20	20 - 40	40 - 60	60 - 80	80 - 100
très insuffisant	insuffisant	moyen	bon	très bon



Rubrique : Carrés magiques

bon

Avec une moyenne de 66.67%, le candidat Alpha CONDE est jugé bon sur cette rubrique.

Sachant que les seuils définis en pourcentage pour la rubrique sont :

0 - 20	20 - 40	40 - 60	60 - 80	80 - 100
très insuffisant	insuffisant	moyen	bon	très bon



Rubrique : Série de formes

insuffisant

Avec une moyenne de 33.33%, le candidat Alpha CONDE est jugé insuffisant sur cette rubrique.

Sachant que les seuils définis en pourcentage pour la rubrique sont :

0 - 20	20 - 40	40 - 60	60 - 80	80 - 100
très insuffisant	insuffisant	moyen	bon	très bon



Rubrique : Série de nombres

insuffisant

Avec une moyenne de 33.33%, le candidat Alpha CONDE est jugé insuffisant sur cette rubrique.

Sachant que les seuils définis en pourcentage pour la rubrique sont :

0 - 20	20 - 40	40 - 60	60 - 80	80 - 100
très insuffisant	insuffisant	moyen	bon	très bon



Rubrique : Problèmes

bon

Avec une moyenne de 66.67%, le candidat Alpha CONDE est jugé bon sur cette rubrique.

Sachant que les seuils définis en pourcentage pour la rubrique sont :

0 - 20	20 - 40	40 - 60	60 - 80	80 - 100
très insuffisant	insuffisant	moyen	bon	très bon



Rapport d'évaluation d'un candidat

De CONDE Alpha

Créé le 05/05/2022

Évalué par Sup de Vinci Ingénierie des Systèmes d Informations Bordeaux

Test passé

HTML5 - Niveau Débutant

Temps de passation : 3 min 9 s
Début du test : 05/05/2022 - 16:27
Repris le : 05/05/2022 - 17:54
Terminé le : 05/05/2022 - 17:57

Taux de réussite global

HTML5 - Niveau Débutant

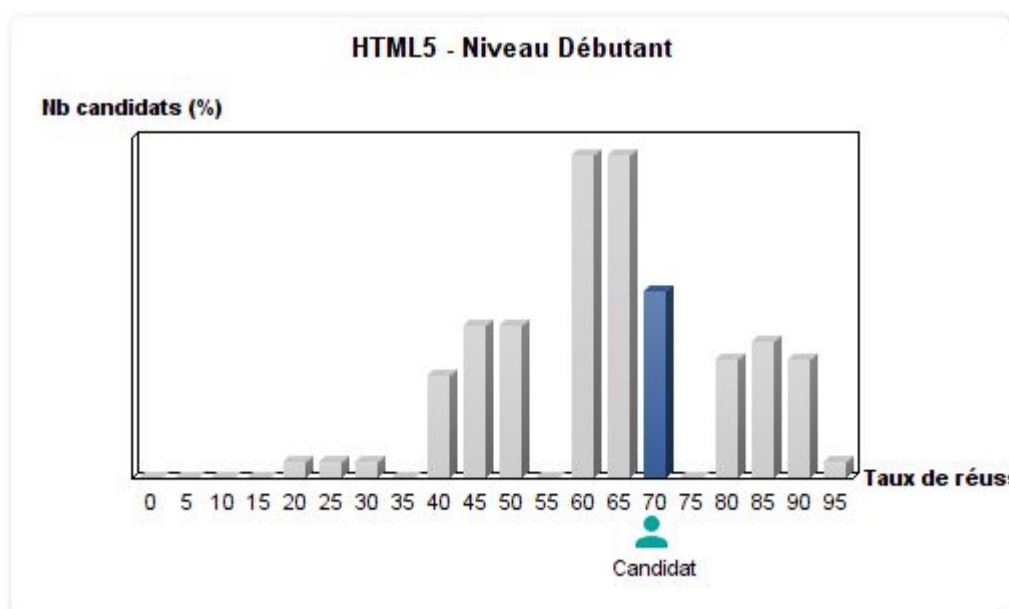
Pourcentage Global : 73 %
Nombre total de questions : 15
Nombre de questions répondues : 15
Nombre total de bonnes réponses : 11

bon

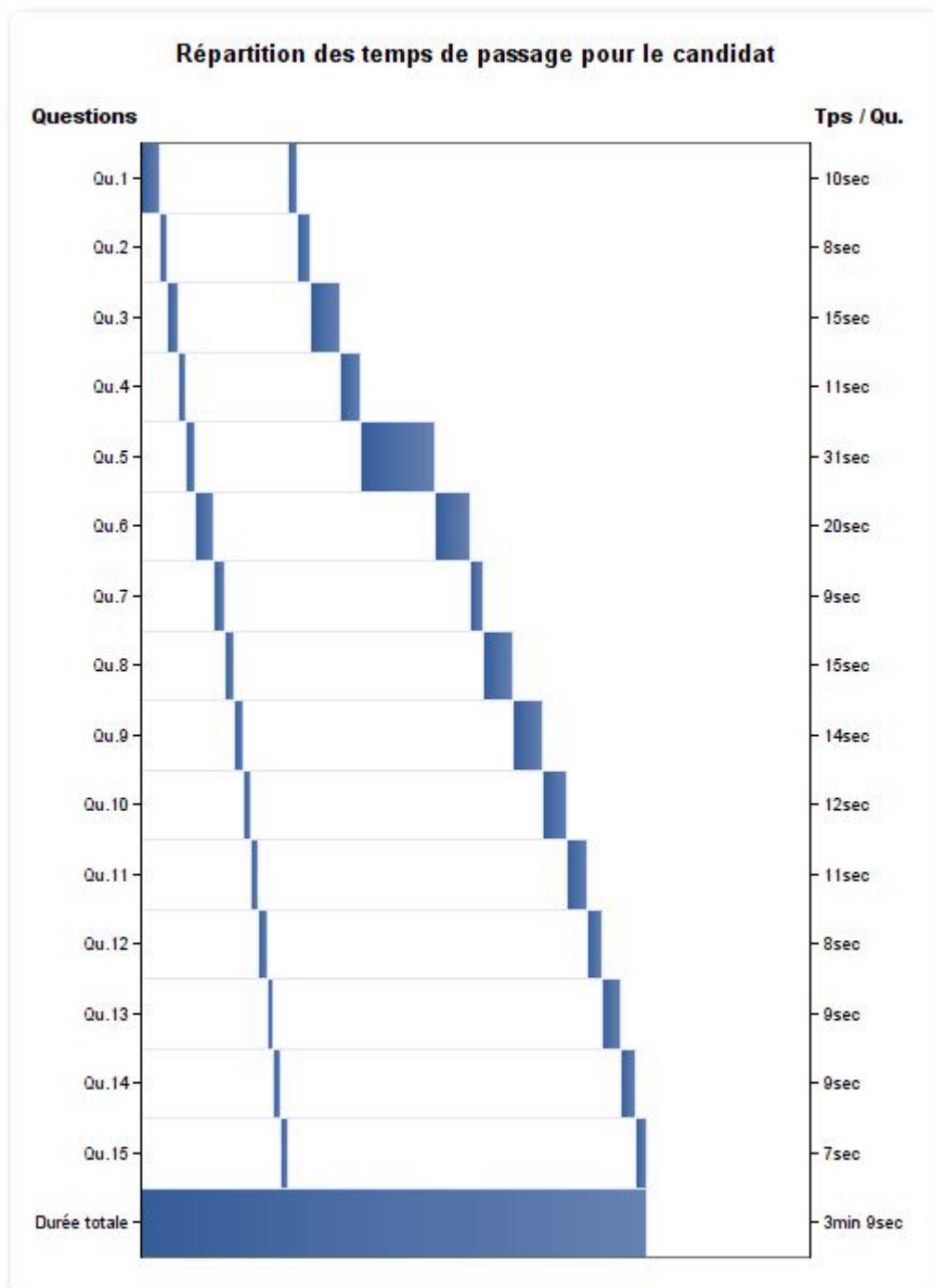
Avec une moyenne de 73%, le candidat Alpha CONDE est jugé bon sur ce test.

Sachant que les seuils définis en pourcentage pour le test sont :

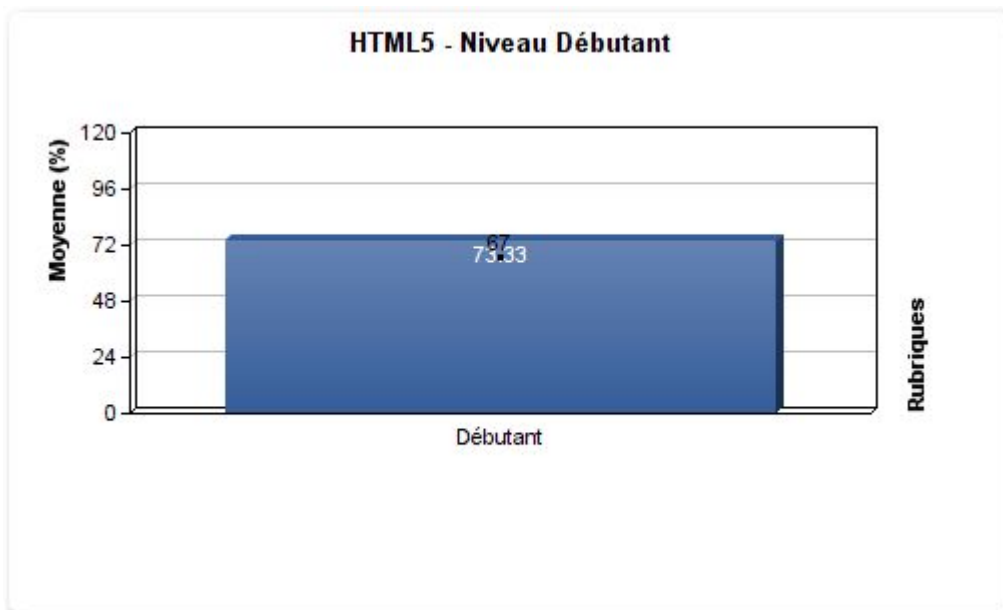
0 - 20	20 - 40	40 - 60	60 - 80	80 - 100
très insuffisant	insuffisant	moyen	bon	très bon



Gestion du temps par le candidat :



Résultats détaillés



La moyenne de 73 % sur le test HTML5 - Niveau Débutant réalisée par Alpha CONDE est décomposée comme suit :

Rubrique : Débutant

bon

Avec une moyenne de 73.33%, le candidat Alpha CONDE est jugé bon sur cette rubrique.

Sachant que les seuils définis en pourcentage pour la rubrique sont :

0 - 20	20 - 40	40 - 60	60 - 80	80 - 100
très insuffisant	insuffisant	moyen	bon	très bon



Rapport d'évaluation d'un candidat

De CONDE Alpha

Créé le 06/05/2022

Évalué par Sup de Vinci Ingénierie des Systèmes d Informations Bordeaux

Test passé

CSS - Niveau Débutant

Temps de passation : 1 min 59 s

Début du test : 06/05/2022 - 13:13

Repris le : 06/05/2022 - 14:53

Terminé le : 06/05/2022 - 14:54

Taux de réussite global

CSS - Niveau Débutant

Pourcentage Global : 80 %

très bon

Nombre total de questions : 15

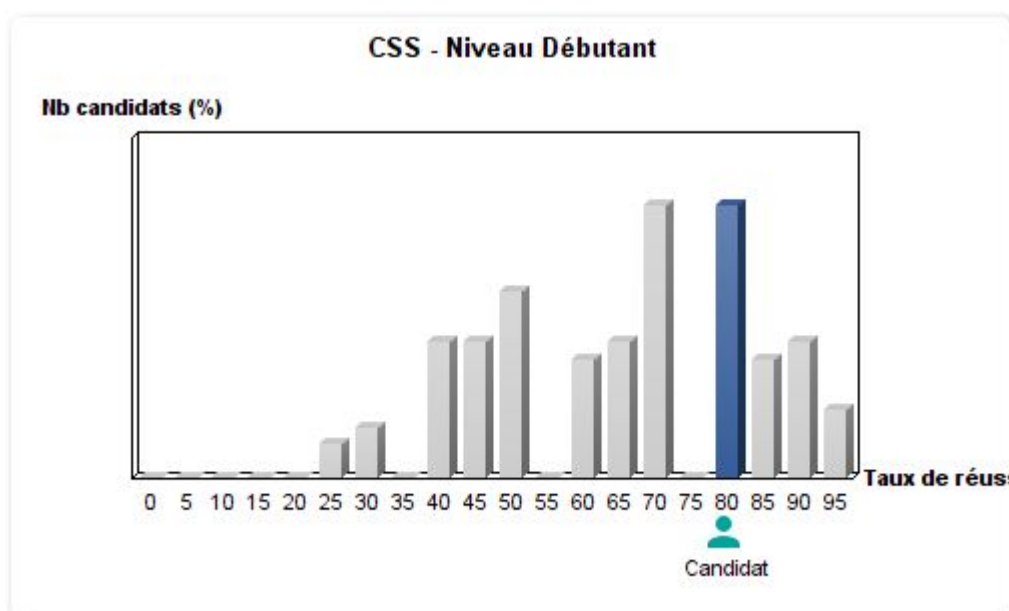
Nombre de questions répondues : 15

Nombre total de bonnes réponses : 12

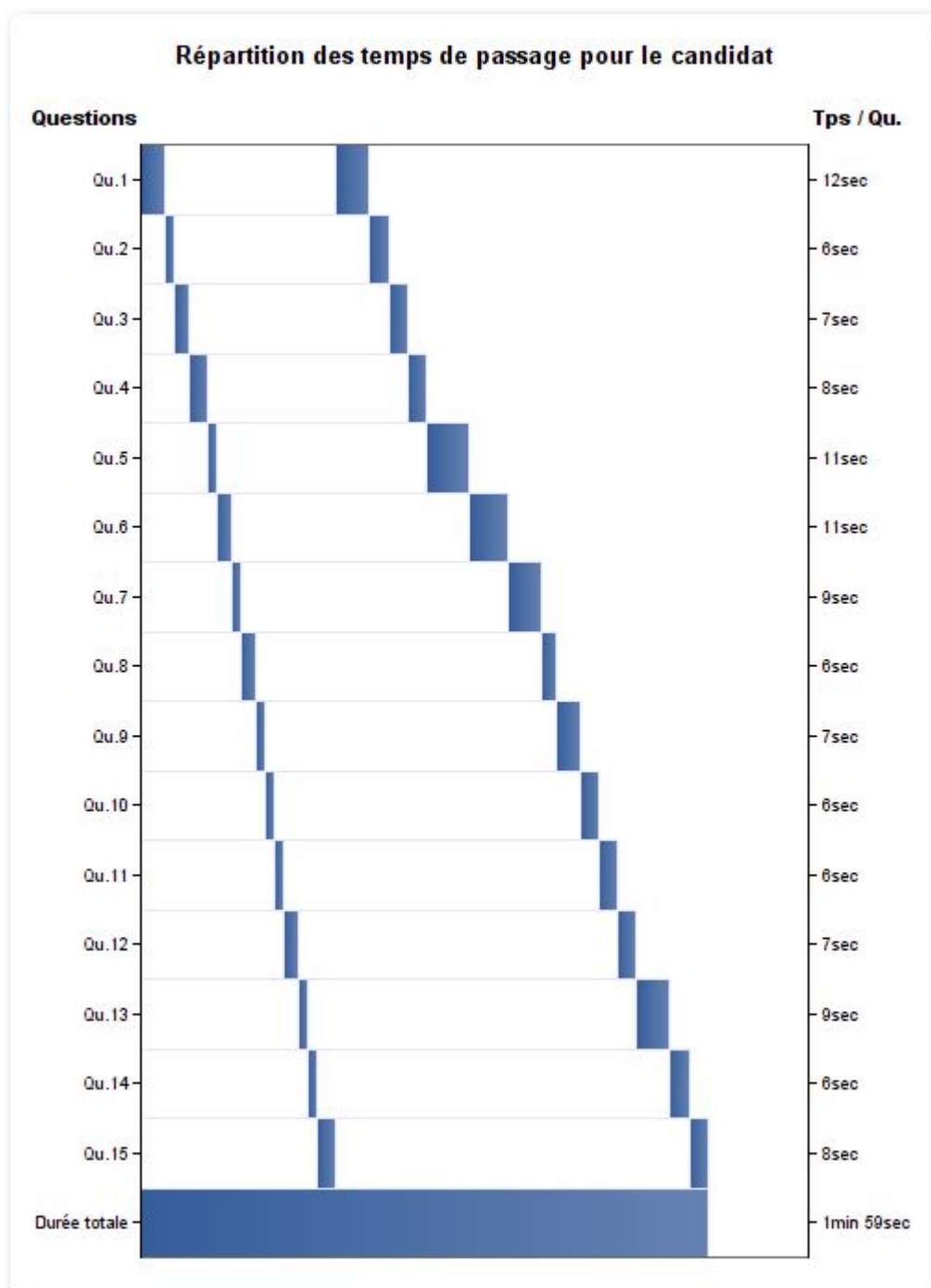
Avec une moyenne de 80%, le candidat Alpha CONDE est jugé très bon sur ce test.

Sachant que les seuils définis en pourcentage pour le test sont :


0 - 20	20 - 40	40 - 60	60 - 80	80 - 100
très insuffisant	insuffisant	moyen	bon	très bon



Gestion du temps par le candidat :



Résultats détaillés



La moyenne de 80 % sur le test CSS - Niveau Débutant réalisée par Alpha CONDE est décomposée comme suit :

Rubrique : Débutant

très bon

Avec une moyenne de 80%, le candidat Alpha CONDE est jugé très bon sur cette rubrique.

Sachant que les seuils définis en pourcentage pour la rubrique sont :

0 - 20	20 - 40	40 - 60	60 - 80	80 - 100
très insuffisant	insuffisant	moyen	bon	très bon



Rapport d'évaluation d'un candidat

De CONDE Alpha

Créé le 06/05/2022

Évalué par Sup de Vinci Ingénierie des Systèmes d Informations Bordeaux

Test passé

Programmation et Algorithme : Développeur

Temps de passation : 11 min 14 s

Début du test : 06/05/2022 - 15:00

Repris le : 06/05/2022 - 16:22

Terminé le : 06/05/2022 - 16:31

Taux de réussite global

Programmation et Algorithme : Développeur

Pourcentage Global : 79 %

bon

Nombre total de questions : 24

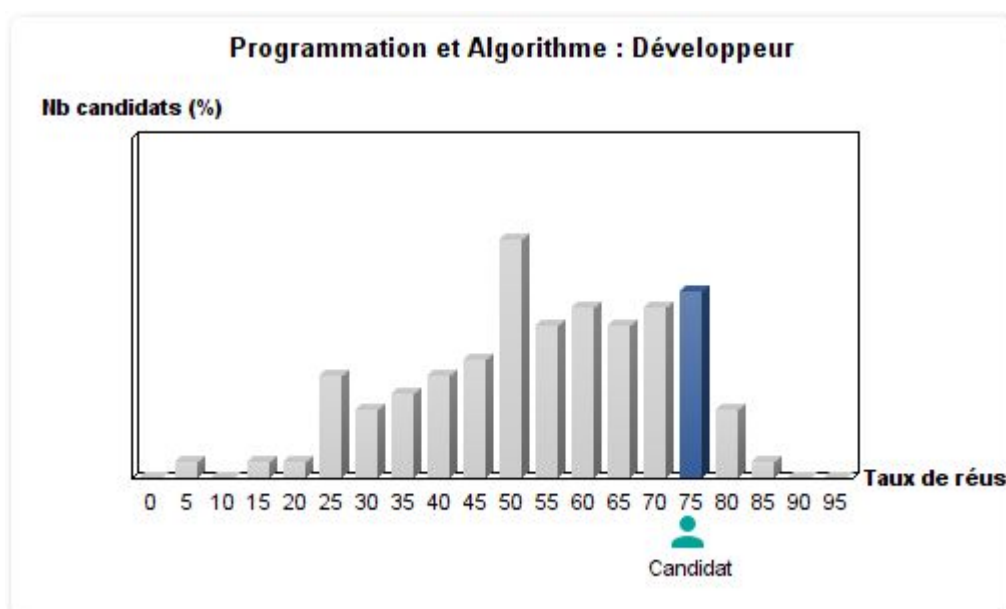
Nombre de questions répondues : 24

Nombre total de bonnes réponses : 19

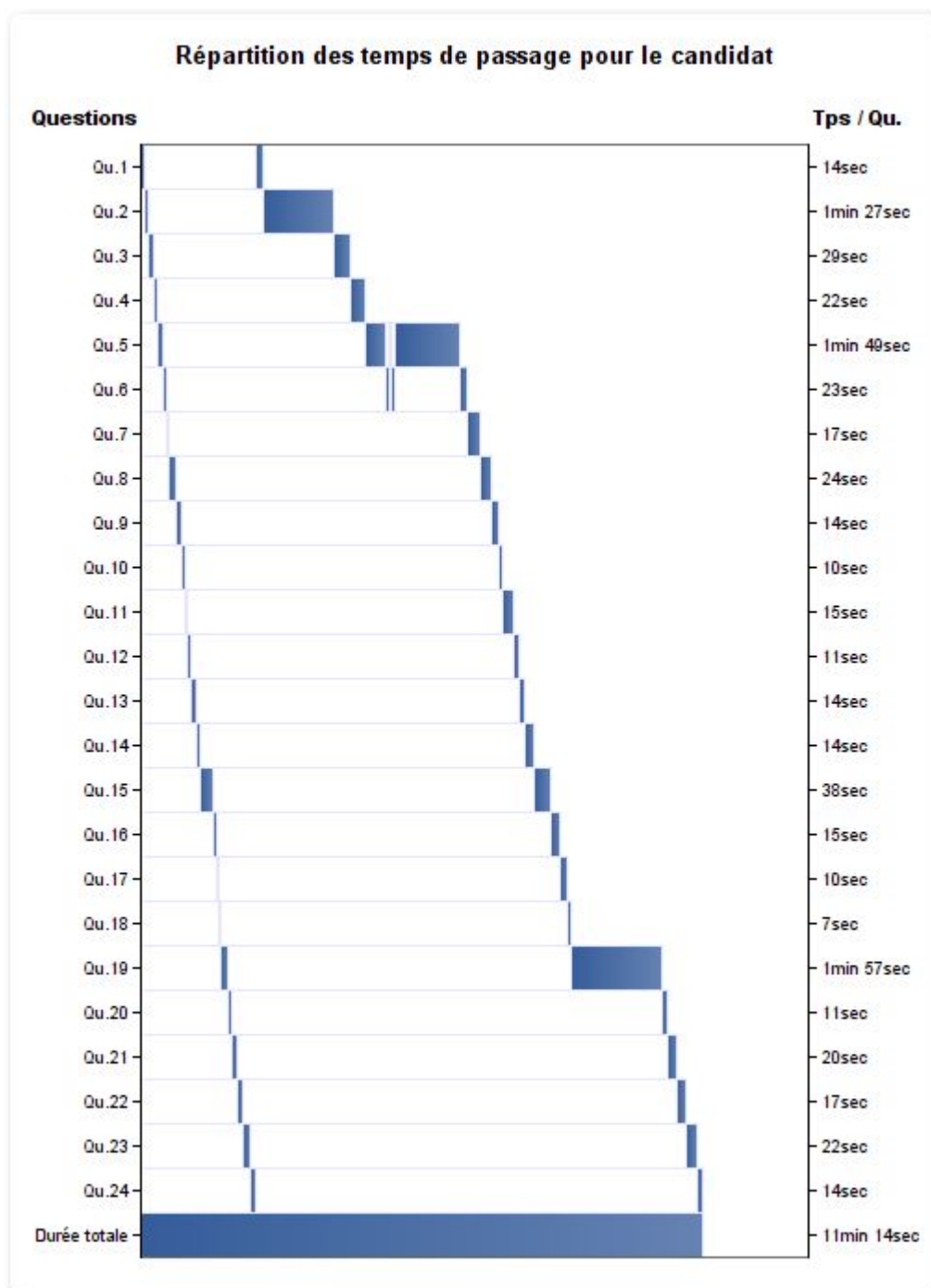
Avec une moyenne de 79%, le candidat Alpha CONDE est jugé bon sur ce test.

Sachant que les seuils définis en pourcentage pour le test sont :


0 - 20	20 - 40	40 - 60	60 - 80	80 - 100
très insuffisant	insuffisant	moyen	bon	très bon



Gestion du temps par le candidat :



Résultats détaillés



La moyenne de 79 % sur le test Programmation et Algorithme : Développeur réalisée par Alpha CONDE est décomposée comme suit :

Rubrique : Programmation Informatique

bon

Avec une moyenne de 79.17%, le candidat Alpha CONDE est jugé bon sur cette rubrique.

Sachant que les seuils définis en pourcentage pour la rubrique sont :

0 - 20	20 - 40	40 - 60	60 - 80	80 - 100
très insuffisant	insuffisant	moyen	bon	très bon



Rapport d'évaluation d'un candidat

De CONDE Alpha

Créé le 06/05/2022

Évalué par Sup de Vinci Ingénierie des Systèmes d Informations Bordeaux

Test passé

Anglais - Positionnement de niveau

Temps de passation : 25 min 4 s

Début du test : 06/05/2022 - 16:35

Repris le : 06/05/2022 - 16:40

Repris le : 06/05/2022 - 17:00

Terminé le : 06/05/2022 - 17:06

Taux de réussite global

- Anglais - Positionnement de niveau

32.00 / 132

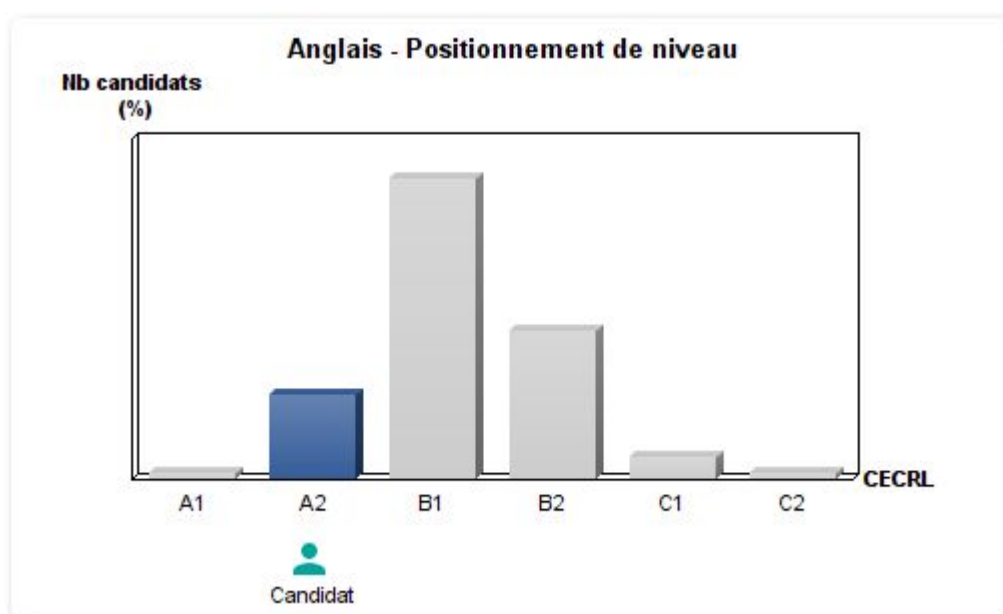
A2

Vous obtenez un niveau CECRL A2

Scores indicatifs TOEIC correspondants : 255 - 404

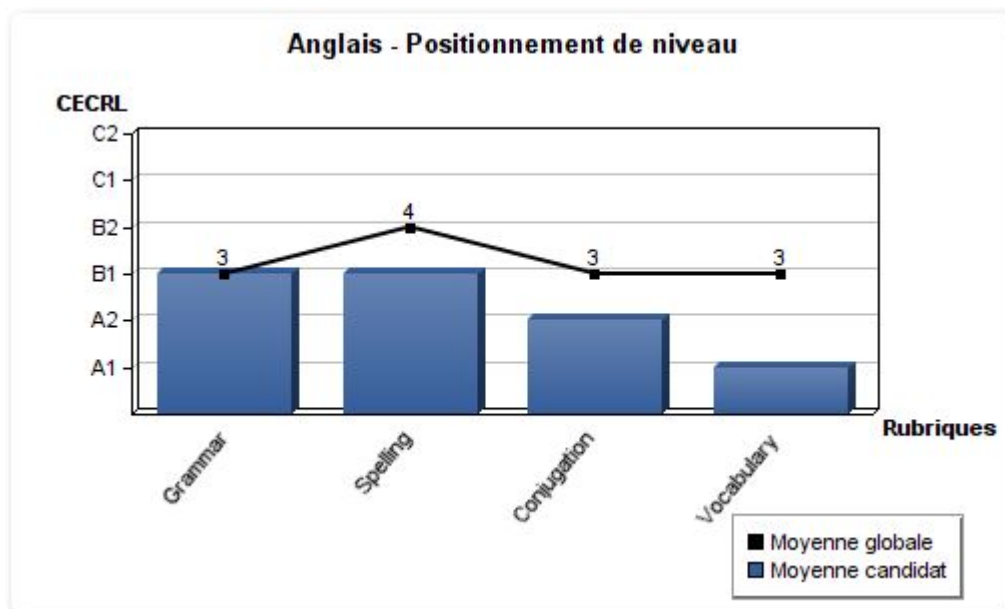
(Voir le descriptif des niveaux en annexe)

Les graphiques :



Etude détaillée :

Anglais - Positionnement de niveau



Rubrique : Grammar

B1



Vous obtenez un niveau CECRL B1. (Voir le descriptif des niveaux en annexe)

Rubrique : Spelling

B1



Vous obtenez un niveau CECRL B1. (Voir le descriptif des niveaux en annexe)

Rubrique : Conjugation

A2



Vous obtenez un niveau CECRL A2. (Voir le descriptif des niveaux en annexe)

Rubrique : Vocabulary

A1



Vous obtenez un niveau CECRL A1. (Voir le descriptif des niveaux en annexe)

Tableau de correspondances des niveaux CECRL

NIVEAU CECRL	Scores TOEIC	Description
A1	0 - 254	Vous pouvez comprendre et utiliser des expressions familières et quotidiennes ainsi que des énoncés très simples. Vous pouvez communiquer de façon simple si l'interlocuteur parle lentement et distinctement, et s'il se montre coopératif.
A2	255 - 404	Vous pouvez comprendre des phrases isolées et des expressions fréquemment utilisées. Vous pouvez communiquer lors de tâches simples et habituelles. Vous savez décrire avec des moyens simples votre formation, votre environnement immédiat et évoquer des sujets qui correspondent à des besoins immédiats.
B1	405 - 604	Vous pouvez comprendre les points essentiels dans un langage clair et standard. Vous pouvez vous débrouiller seul dans la plupart des situations rencontrées en voyage. Vous produisez un discours simple et cohérent. Vous savez raconter, décrire et exposer brièvement un projet ou une idée.
B2	605 - 784	Vous pouvez comprendre le contenu essentiel de sujets concrets ou abstraits dans un texte complexe. Vous savez communiquer avec un degré de spontanéité et d'aisance. Vous vous exprimez de façon claire et détaillée sur une grande gamme de sujet.
C1	785 - 904	Vous pouvez comprendre une grande gamme de textes longs et exigeants. Vous savez vous exprimer spontanément et couramment sans trop apparemment devoir chercher vos mots. Vous utilisez la langue de façon efficace et souple dans votre vie sociale, professionnelle ou académique. Vous vous exprimez sur des sujets complexes de façon claire et bien structurée.
C2	905 - 990	Vous pouvez comprendre sans effort pratiquement tout ce que vous entendez. Vous êtes capable de restituer des faits et arguments de diverses sources écrites et orales en les résumant de façon cohérente. Vous êtes capables de vous exprimer spontanément, très couramment et de façon précise. Vous êtes également capable de rendre distinctes de fines nuances de sens en rapport avec des sujets complexes.