

**ULANGAN AKHIR SEMESTER
OBJECT ORIENTED PROGRAMMING I**



Disusun oleh :

Nama : AlfannurRabbani

Kelas : 4D

Nim : 18090139

Dosen : Priyanto Tamami

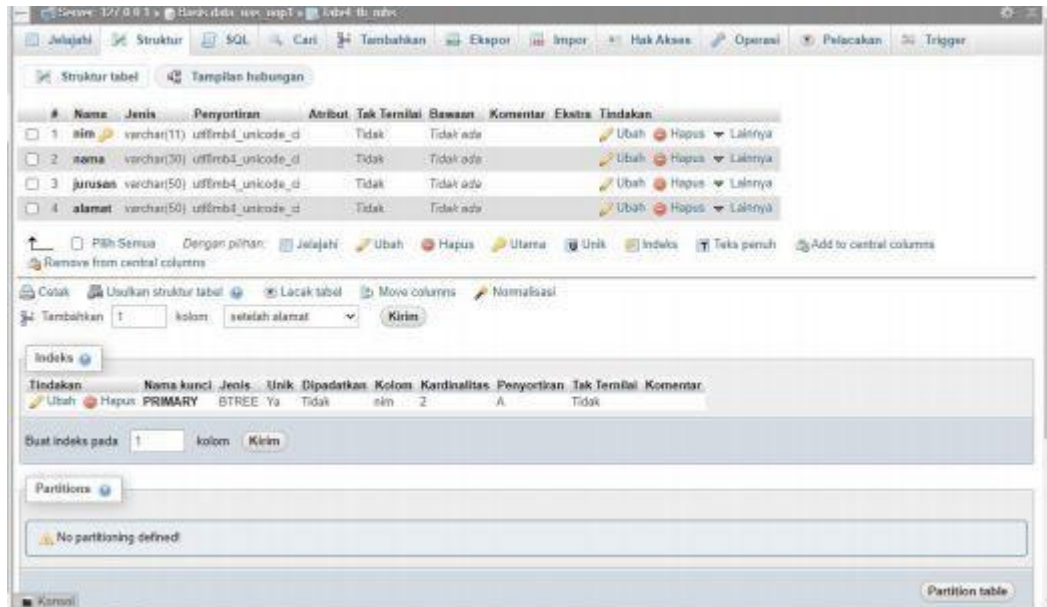
**POLITEKNIK HARAPAN BERSAMA
TEGAL**

Soal :

1. Pembentukan struktur tabel (Poin 20)
2. Desain aplikasi dan penjelasannya (Poin 40)
3. Kode Program (Poin 40)

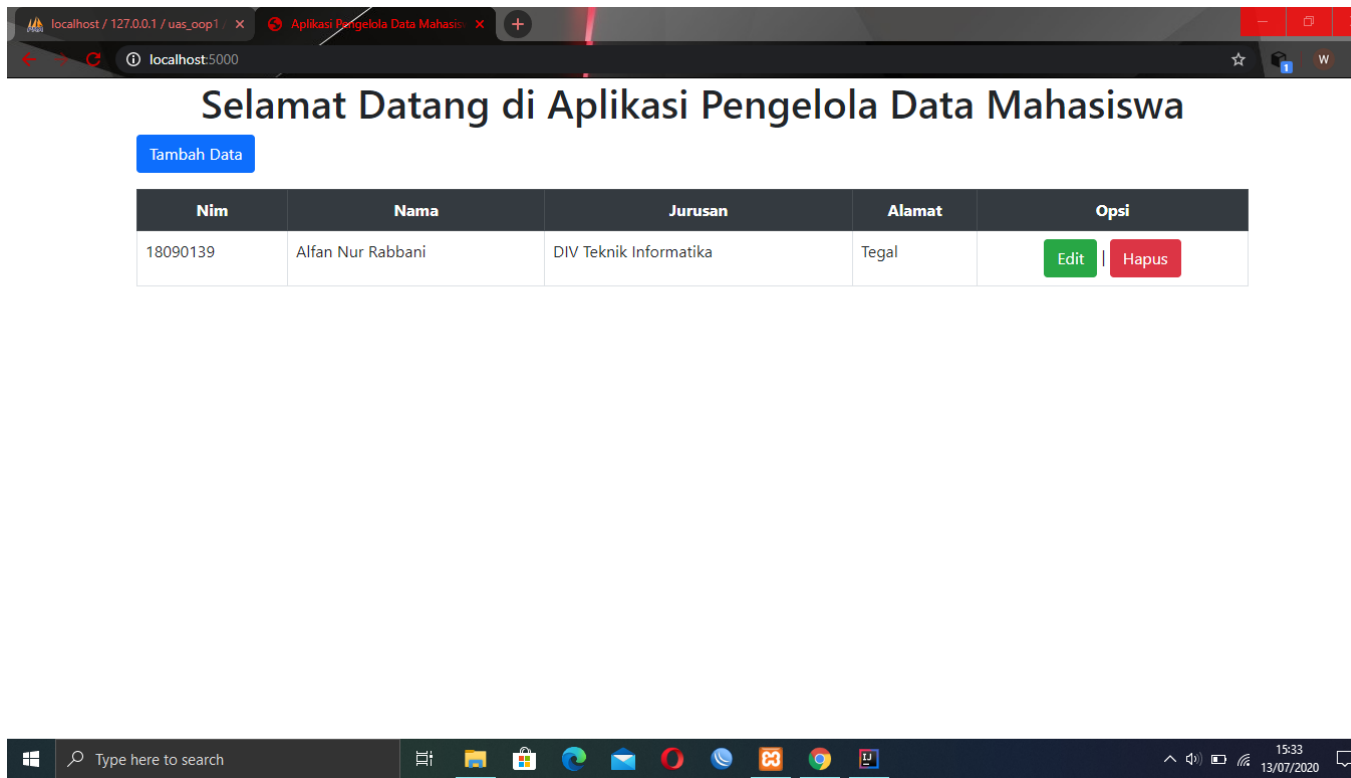
Jawab :

1. Pembentukan struktur table



Gambar di atas adalah stuktur database dari aplikasi yang kita buat, dengan nama database uas_oop1, disitu saya tidak menggunakan id karna sudah ada NIM, disana saya setting nim sebagai primary key.

2. Design Apps



Itu adalah tampilan awal dari aplikasi yang saya buat, di sana sudah ada data yg saya masukan sebagai contoh.

localhost / 127.0.0.1 / uas_oop1 x Form Tambah Data Mahasiswa x +

localhost:5000/tambah

Tambah Data Mahasiswa

<- Back to Home

Nim 18090100

Nama Kim jong Un

Jurusan Teknik Nuklir

Alamat Pagiyanten

Simpan

Di atas adalah menu tambah data, kita hanya perlu mengisi datam dan klik simpan jika anda ingin menyimpan data dan klik back to home jika anda tidak jadi menambah data.

localhost / 127.0.0.1 / uas_oop1 x Form Tambah Data Mahasiswa x +

localhost:5000/tambah

Tambah Data Mahasiswa

<- Back to Home

Nim 18090100

Nama Kim jong Un

Jurusan Teknik Nuklir

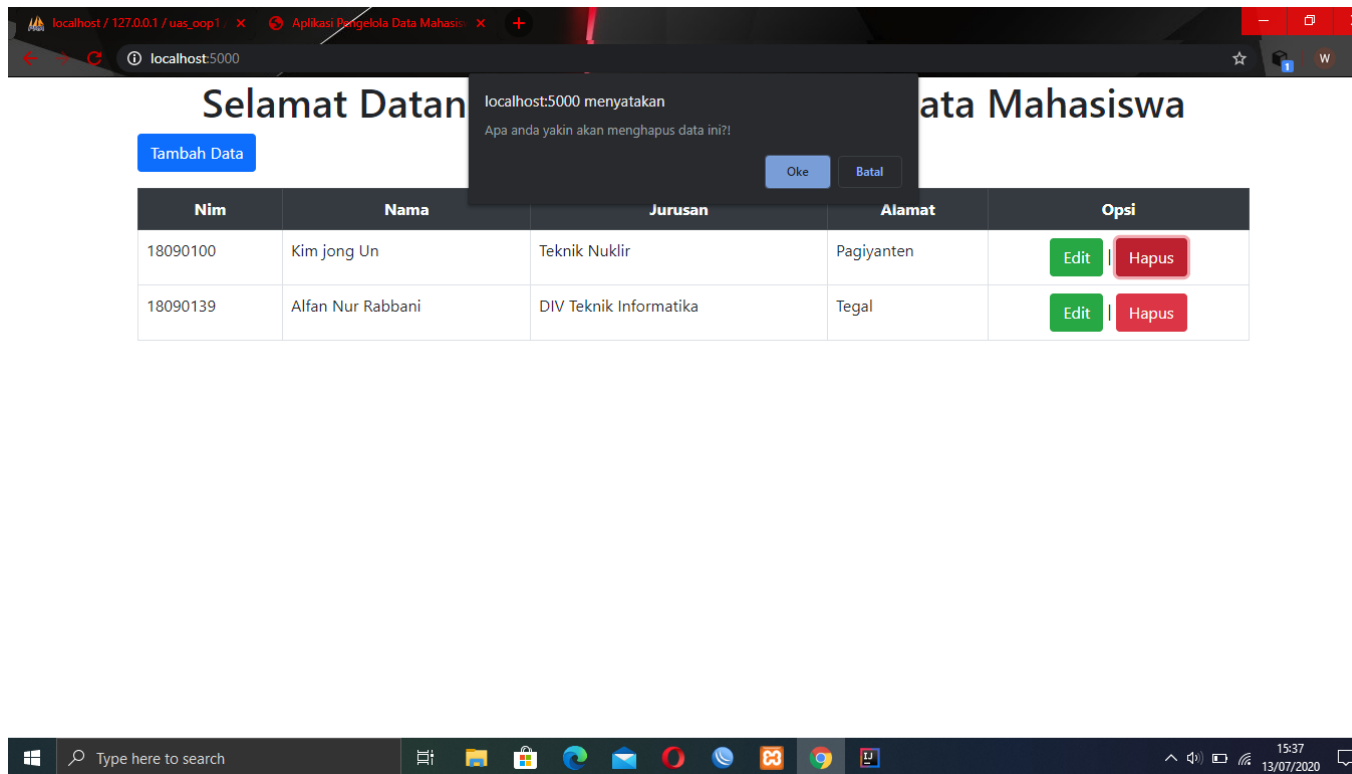
Alamat Pagiyanten

Simpan

Type here to search

15:36 13/07/2020

Di atas adalah menu ubah data, kita hanya perlu mengisi datam dan klik simpan jika anda ingin menyimpan data dan klik back to home jika anda tidak jadi mengubah data



Di atas adalah menu hapus data, jika kita klik hapus maka akan ada konfirmasi, Apakah anda yakin, jika oke maka data akan dihapus jika cancel maka data tidak akan terhapus