

BUKU PANDUAN

DO'A HARIAN ISLAM

Untuk siswa TK

Alfiana Alfarisya

Teguh Arie Sandy, M.Pd

Teknologi Pendidikan Universitas Negeri Yogyakarta



Aplikasi Doa Harian Islam
Dapat diunduh melalui barcode dan
link github berikut ini:



SCAN ME

Link Github :

<https://github.com/Alfianarisyaa/DoaHarianIslam>



Kata Pengantar

Assalamu'alaikum warahmatullah wabarakatuh

Alhamdulillahirobbil 'alamin dapat kita ucapkan atas kehadiran Allah SWT yang telah memberikan rahmat serta berkat-Nya sehingga kami dapat menyelesaikan membuat aplikasi Do'a Harian Islam.

Tujuan dari dibuatnya aplikasi ini adalah untuk memenuhi tugas mata kuliah Kreativitas, Inovasi dan Kewirausahaan yang diampu oleh Bapak Teguh Arie Sandy, M.Pd. Aplikasi ini juga disusun agar memudahkan siswa TK untuk membaca, mempelajari, memahami dan menghafalkan do'a yang dibaca sehari-hari sehingga dapat dipraktikkan dalam kehidupan sehari-hari.

Saya mengucapkan terima kasih kepada Bapak Teguh Arie Sandy, M.Pd yang selalu membimbing saya dalam mata kuliah Kuliah Kreativitas, Inovasi dan Kewirausahaan . Tidak lupa juga, ucapan terima kasih kepada pihak-pihak yang telah berkontribusi dalam pembuatan aplikasi ini. Akhir kata yang saya sampaikan, harapannya aplikasi ini dapat berguna dan dapat dijadikan pedoman dalam pembelajaran kedepannya. Serta para mahasiswa dapat lebih memahami tentang do'a harian Islam.

Terima kasih.


Wassalamu'alaikum warahmatullah wabarakatuh





Daftar Isi

Kata Pengantar	i
Daftar isi	ii
Latar Belakang	1
Identitas Media	2
a. Lingkup Materi.....	2
b. Fungsi dan Manfaat.....	2
c. Sasaran Program	2
d. Penggunaan Program	2
Petunjuk Penggunaan Media.....	3
Model Kemasan CD	4
Identitas Pengembang	5
Referensi dan Kredit.....	7





Latar Belakang

Aplikasi ini dibuat agar dapat membantu orang tua dan guru untuk mengajarkan kepada anak/siswa TK untuk mempelajari dan menghafalkan doa-doa yang seharusnya dibaca dan diimplementasikan setiap harinya. Dengan adanya aplikasi ini, orang tua/guru dapat mengajarkan kepada siswa dengan media, sehingga siswa dapat melihat serta mendengarkan do'a yang harus dihafalkan. Selain itu, di akhir pertemuan guru dapat mengevaluasi dengan cara meminta siswa untuk mengerjakan soal latihan yang ada pada aplikasi.

Aplikasi dengan berbagai ornamen diharapkan membuat anak/siswa membuat siswa lebih tertarik untuk belajar dan tidak bosan dengan metode pembelajaran baru.

Aplikasi yang berbasis android ini memudahkan penggunaanya, sehingga orang tua atau guru dapat menggunakan aplikasi ini kapanpun dan di manapun, fleksibilitas ini memudahkan untuk belajar di mana saja.





Identitas Media

a. Lingkup Materi

Aplikasi ini merupakan materi mengenai do'a harian Islam. Isinya terdiri dari pengertian do'a dan dzikir, serta 8 macam do'a harian yang dibaca sehari-hari.

b. Fungsi dan Manfaat

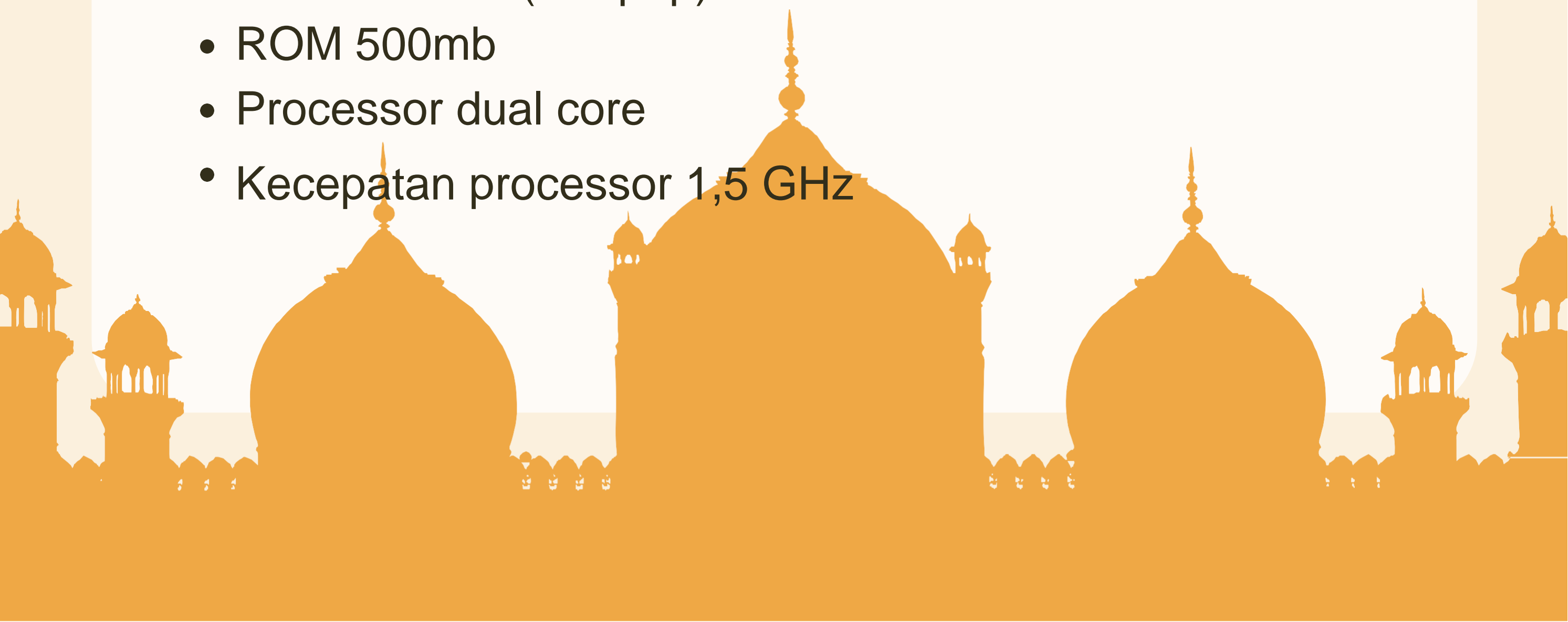
- Sebagai media pembelajaran yang dapat digunakan oleh guru TK.
- Sebagai sarana belajar mandiri yang dapat digunakan orang tua untuk mengajari anak.

c. Sasaran Program

- Program diperuntukkan siswa TK dengan panduan dari orang tua/guru
- Membantu siswa belajar do'a harian dengan menyenangkan dan tidak membosankan

d .Penggunaan Program

Program ini dapat digunakan di android dengan spesifikasi minimum:

- Android 5.0.0 (Lollipop) RAM 512mb
 - ROM 500mb
 - Processor dual core
 - Kecepatan processor 1,5 GHz
- 

Petunjuk Penggunaan Media

Tampilan Utama

Tampilan ini adalah tampilan awal ketika membuka aplikasi, jika diklik pada button "*play*" maka akan berganti ke slide berikutnya, yaitu menu utama

Tekan play button untuk memulai program ini



Petunjuk Penggunaan Media

Menu Utama

Tampilan ini adalah menu utama, yang mana pengguna bisa memilih akan menuju ke bagian yang diinginkan.

Pilih salah satu button sesuai keinginan pengguna

Home button untuk kembali ke tampilan awal



Petunjuk Penggunaan Media

Menu Materi

Tampilan ini adalah tampilan menu materi. Ada 2 materi utama yaitu mengenai arti doa dan macam-macam doa harian.

Pilih salah satu button sesuai keinginan pengguna

Home button untuk kembali ke menu utama



Petunjuk Penggunaan Media

Materi

Tampilan ini adalah tampilan materi. Dalam materi ini ada video yang dapat diputar. Video akan diputar dalam aplikasi

Tekan untuk memutar video pembelajaran

Home button untuk kembali ke menu materi

next button untuk kembali ke slide berikutnya



Petunjuk Penggunaan Media

Latihan

Tampilan ini adalah tampilan latihan. Dalam latihan ini terdapat pertanyaan dan opsi jawaban.

Tekan salah satu opsi jawaban yang benar untuk menuju soal berikutnya.

Home button untuk kembali ke menu awal quiz.



Petunjuk Penggunaan Media

Latihan

Jawaban salah



Tekan “coba lagi”
untuk memilih
jawaban yang benar

Jawaban benar



Home button
untuk kembali
ke menu awal
quiz.

Tekan “selanjutnya”
untuk menjawab
soal berikutnya

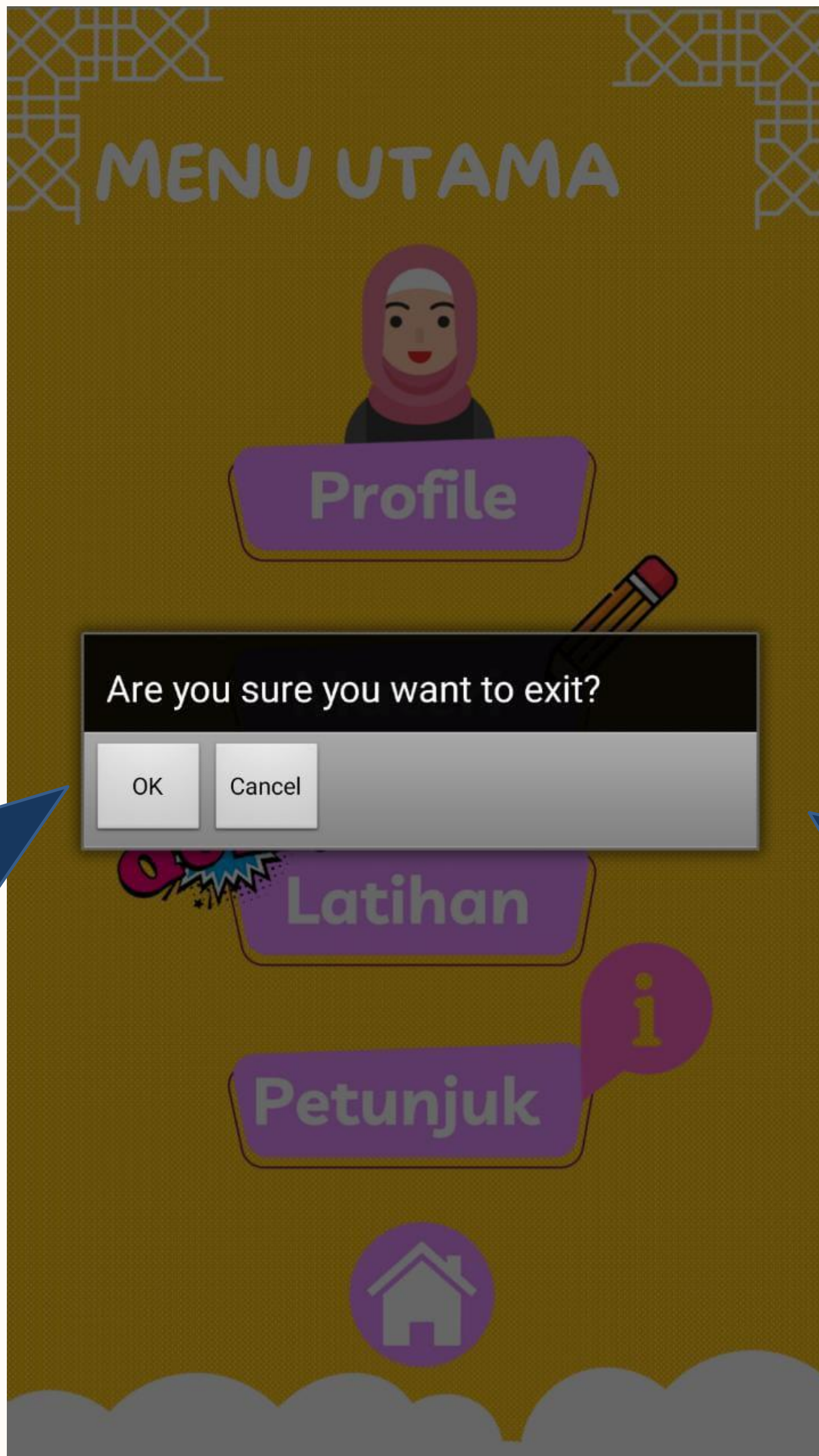
Petunjuk Penggunaan Media

Profile



Petunjuk Penggunaan Media

Keluar



Tekan
“OK”
untuk
keluar dari
aplikasi

Tekan
“cancel”
untuk
tetap
aplikasi

Model Kemasan CD



Identitas Pengembang

1. Identitas Mahasiswa

- Nama Lengkap : Alfiana Alfarisya
- Jenis Kelamin : Perempuan
- Tempat, tanggal lahir : Pemalang, 23 April 2002
- E-mail : alfianarisya@gmail.com
- No. HP : 0895422823238



Identitas Pengembang



2. Identitas Dosen Pendamping

- Nama Lengkap : Teguh Arie Sandy
- Jenis Kelamin : Laki-laki
- Tempat, tanggal lahir : Lamongan, 27 Mei 1987
- E-mail : teguhariesandy@uny.ac.id
- No. Hp : 085232777747



Referensi dan Kredit

- Elemen :
<https://canva.com>
- Video:
https://youtu.be/o_I9M2FcDC4
- Animasi:
<https://youtu.be/x5e-Mwezlvo>
- Suara:
https://youtu.be/u4H5bfdSU_s



Alfiana Alfarisya
Teguh Arie Sandy, M.Pd.



TEKNOLOGI PENDIDIKAN
UNIVERSITAS NEGERI YOGYAKARTA

