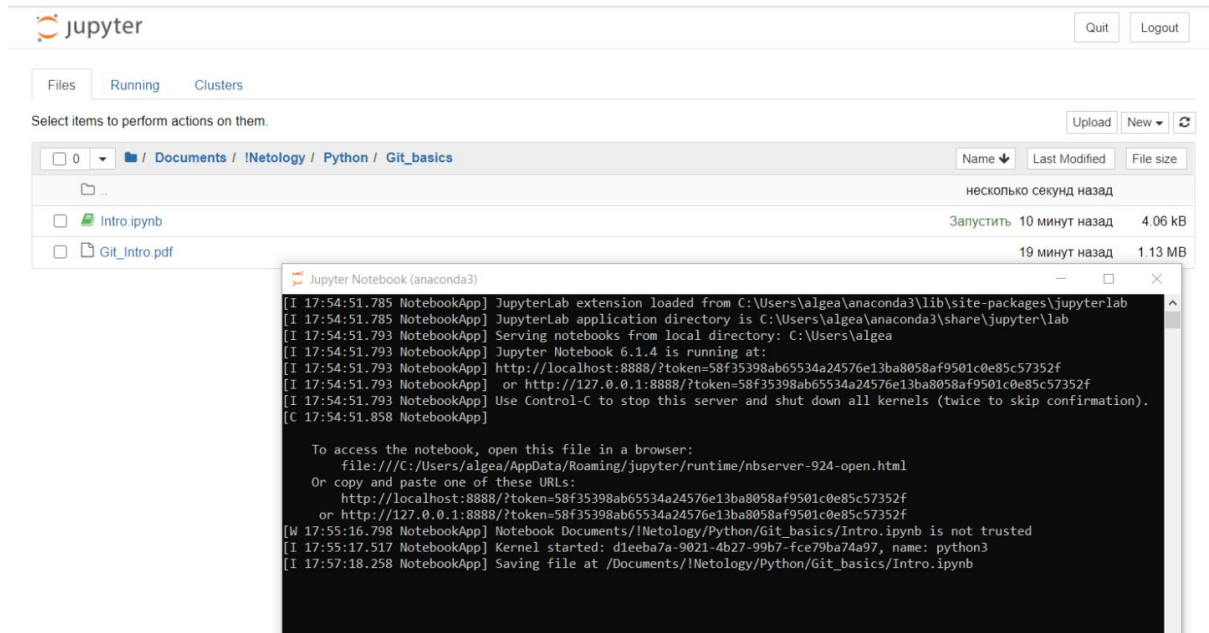


## Задание 1

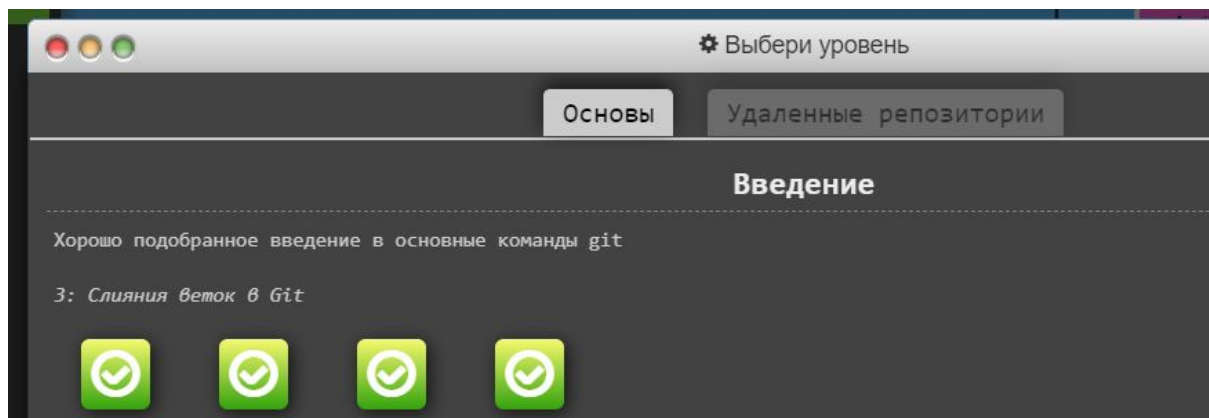
Мы должны удостовериться, что вы установили требуемое ПО перед содержательной частью курса. Необходимо прикрепить скриншот запущенного Jupyter Notebook на вашем ПК. Можно использовать сервис <https://pastenow.ru/>.

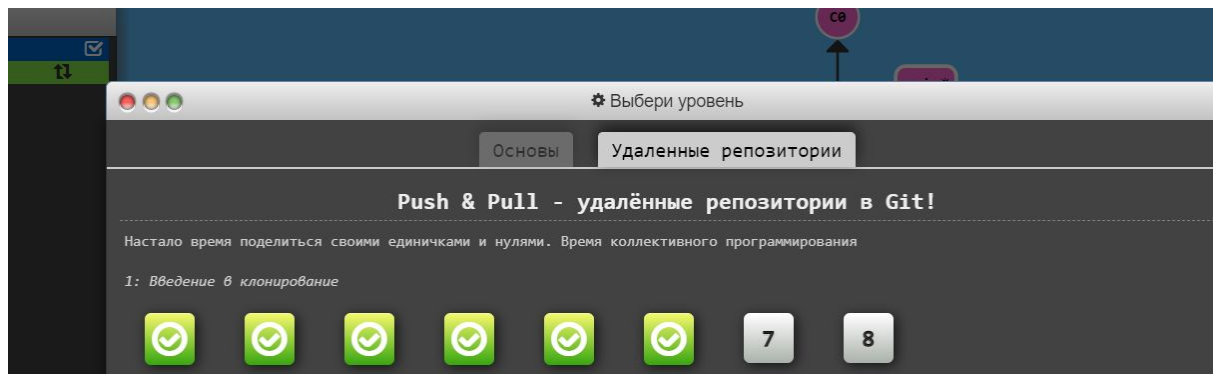


## Задание 2

### Обязательная часть

Пришлите скриншоты, которые будут демонстрировать, что вы прошли первые 4 уровня из раздела "Основы" и первые 6 уровней из раздела "Удаленные репозитории" на [интерактивном тренажере Git](#).





### Задание 3

Подготовьте и пришлите ссылку на репозиторий, в котором вы будете размещать домашние работы по курсу. Структура репозитория может быть любая, но самый очевидный вариант – своя отдельная папка для каждой лекции.

**Внимание!** Git не работает с пустыми папками. О том, как решить эту проблему, можете почитать, например, [здесь](#).

[https://github.com/Algea83/Netology\\_Homework.git](https://github.com/Algea83/Netology_Homework.git)