

راهنمای
استفاده از

فونت مربع

در فونت مربع میتوانید با فعالسازی stylistic set از جایگزین هایی برای حرف «ک» ، «ا» ، «هـ» ، «د» ، «ی» استفاده کنید. در صورت تمایل میتوانید این جایگزین ها را ب صورت دستی در نرم افزار های گرافیکی فعال کنید. حرف جایگزین را با تایپ کردن دو همزه بعد از حروف هم می توانید برای هر حرف فعال کنید

حروف
جایگزین
اختیاری

Stylistic set

ی + ء = ع

هـ + ئ = هـ

یا مهدی ادرکنی

یا مهدی ادرکنی

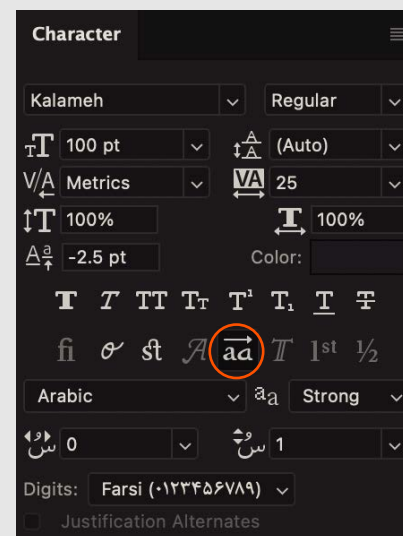
د ← د

ی ← ع

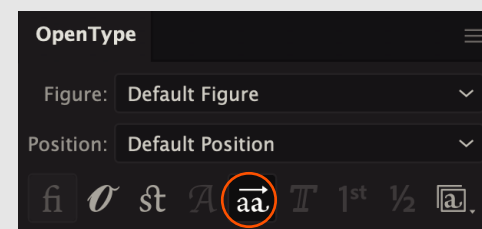
ه ← هـ

ا ← ا

فعالسازی در Photoshop



فعالسازی در Illustrator



در فونت مربع میتوانید با فعالسازی Discretionary ligatures از جایگزین هایی برای ترکیبات متصل به حرف «ی» و «ر» استفاده کنید.

ترکیبات
اختیاری

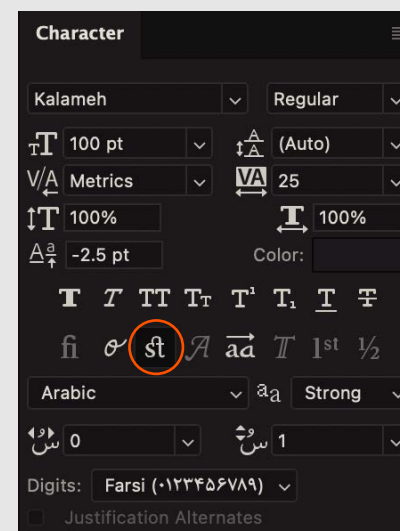
Discretionary
ligatures

مصرف
شخصی

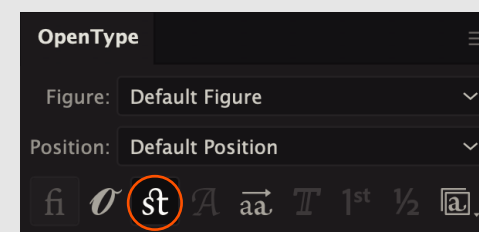
مراط

سی سی - نبی نبی
صر صر - نیر نیر - سر سر

فعالسازی در Photoshop



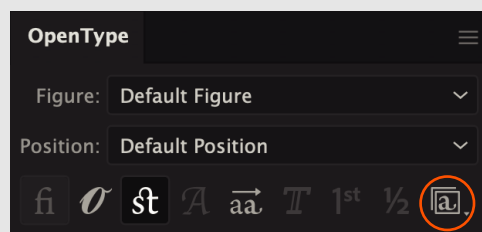
فعالسازی در Illustrator



در فونت مربع می‌توانید با فعال‌سازی Discenetionary ligatures و بعد stylistic set 2 از اعداد با فواصل مساوی استفاده کنید.

اعداد
هم‌عرض
Mono
space
number

فعال‌سازی در Illustrator



→ set 1 فارسی کردن اعداد
set 2 هم‌عرض کردن اعداد
ser 3 دروف جایگزین

۰ ۱ ۲ ۳ ۴ ۵ ۶ ۷ ۸ ۹
۰ ۱ ۲ ۳ ۴ ۵ ۶ ۷ ۸ ۹
۰ ۱ ۲ ۳ ۴ ۵ ۶ ۷ ۸ ۹

فعال‌سازی در Word

