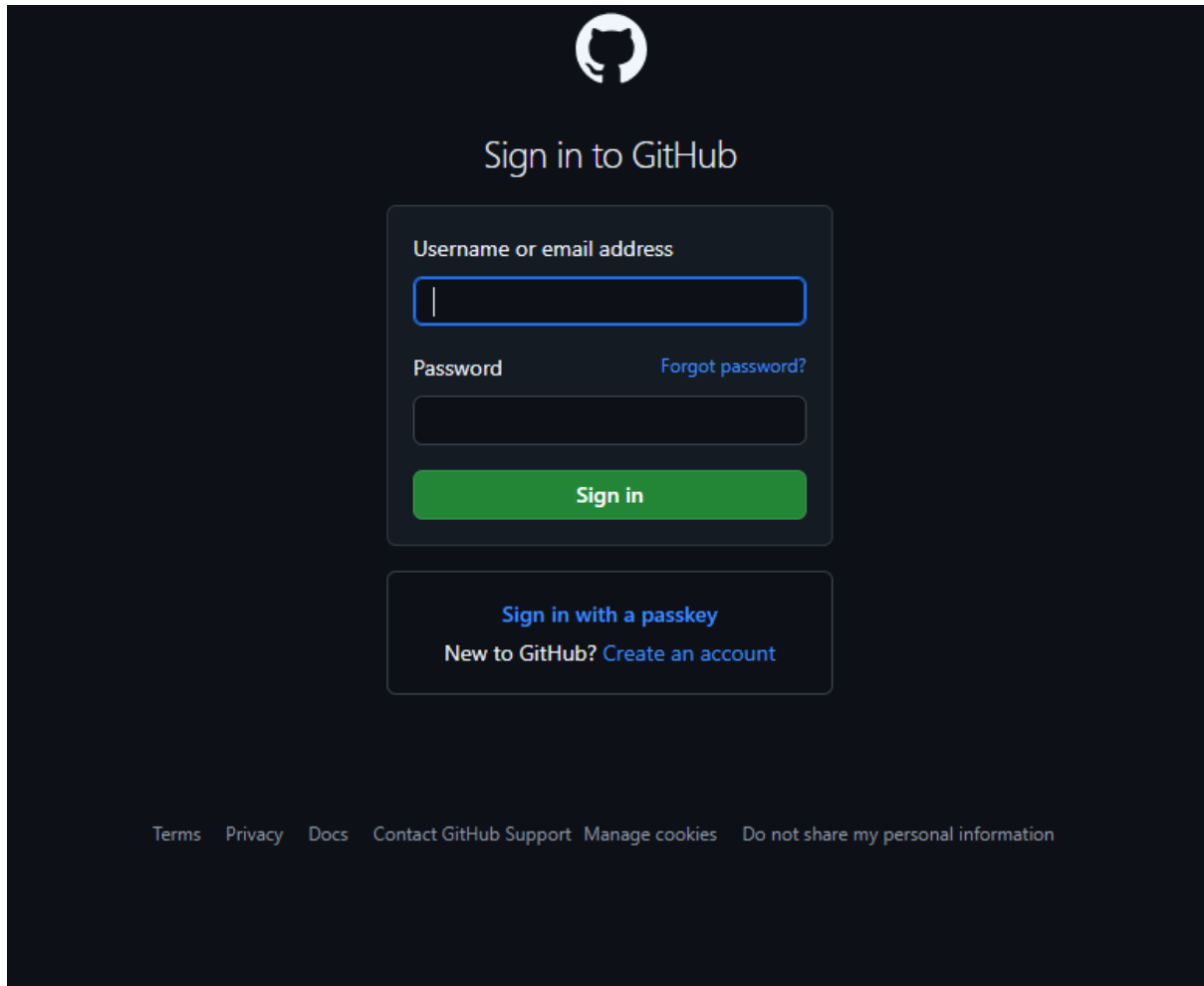
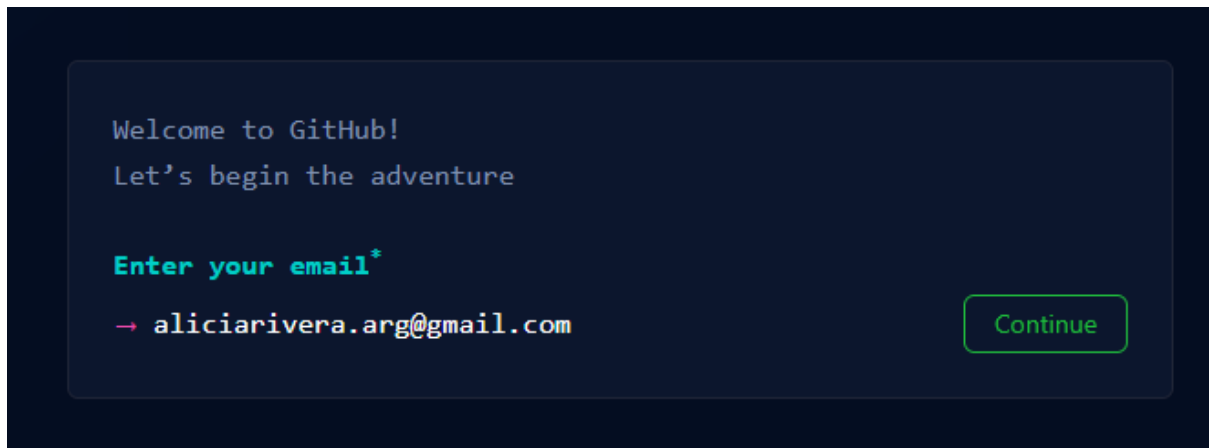


Registro en GitHub

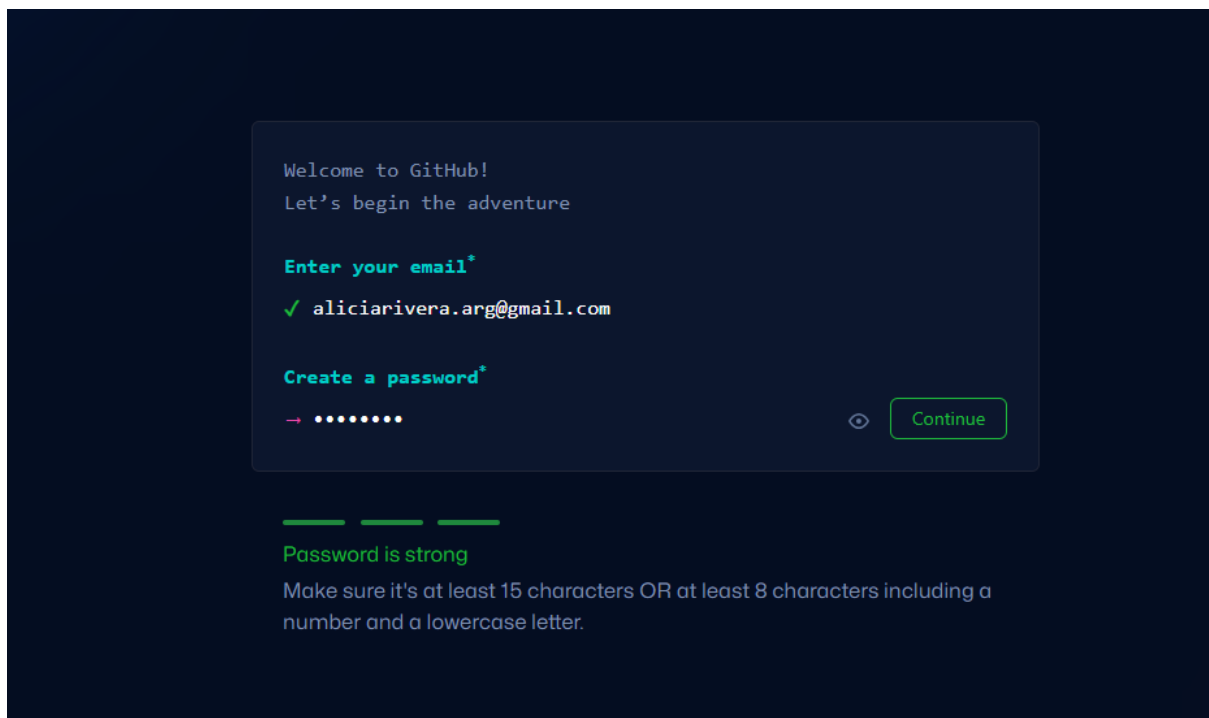
1. Nos dirigimos a github.com y nos registramos.
2. Registrarse:
 - a. Haz clic en "Sign up" (Registrarse).

A screenshot of the GitHub login page. At the top center is the GitHub logo (Octocat). Below it, the text "Sign in to GitHub" is displayed. The main form is a dark gray box with rounded corners. It contains two input fields: "Username or email address" and "Password". To the right of the password field is a link "Forgot password?". Below the password field is a green "Sign in" button. At the bottom of the form is a section with the text "Sign in with a passkey" and "New to GitHub? Create an account". At the very bottom of the page, there is a footer with links: "Terms", "Privacy", "Docs", "Contact GitHub Support", "Manage cookies", and "Do not share my personal information".

- b. Escribimos el correo electrónico y haz clic en "Continue" (Continuar).



c. Creamos una contraseña y haz clic en "Continue".



d. Elegimos un nombre de usuario y hacemos un clic en "Continue".



>Welcome to GitHub!
Let's begin the adventure

Enter your email*
✓ aliciarivera.arg@gmail.com

Create a password*
✓

Enter a username*
→ Alicia19810825

[Continue](#)

Alicia19810825 is available.

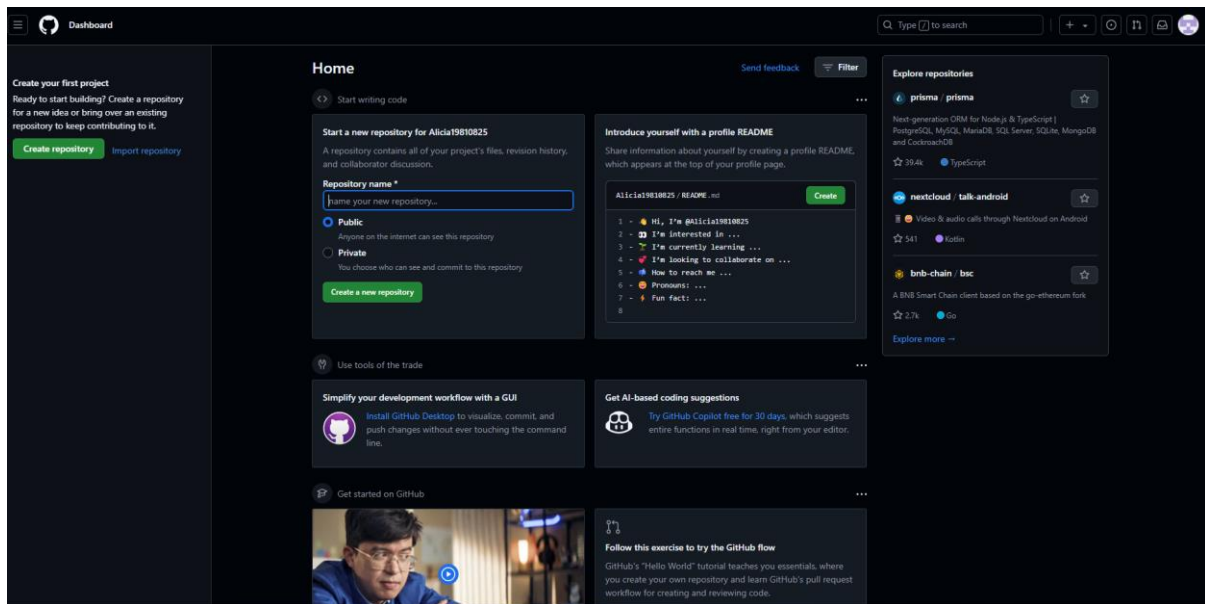
3. **Opción de Alumno o Profesor:**

Cuando llegamos a la pregunta sobre si eres alumno o profesor, selecciono "Skip personalization" (Omitir personalización) en la parte inferior.

4. **Verificación:** Hay que completar un captcha para verificar que no es un robot quien está realizando la cuenta.
5. **Correo de Confirmación:** Nos envían al correo un código de verificación del correo que deberemos cumplimentar con los dígitos que nos enviaron al correo.

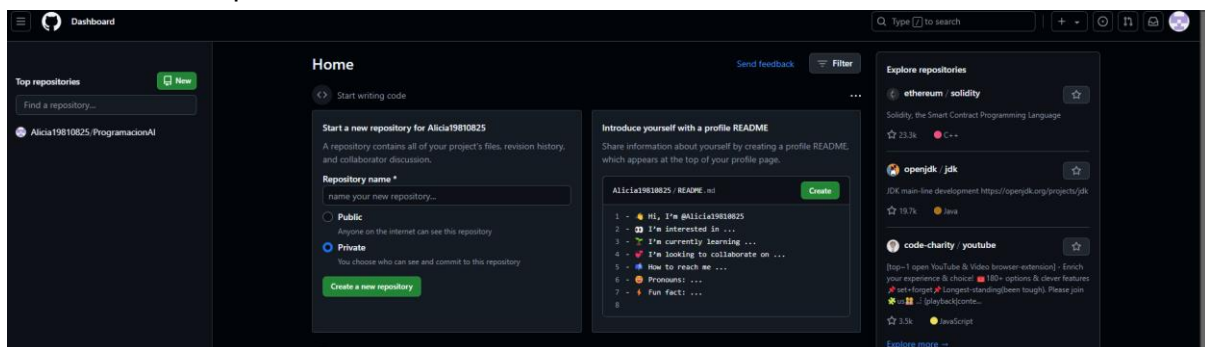
Creación de un Repositorio

1. **Iniciar sesión:** Una vez registrado, inicia sesión en tu cuenta.




2. Crear el nuevo repositorio:

- a. Haz clic en el ícono de repository" (Nuevo repositorio) en la esquina superior derecha.



- b. Asignamos un nombre al repositorio y, opcionalmente, una descripción. Selecciono que el repositorio sea público. Marco la opción "Initialize this repository with a README" para incluir un archivo README.


 **New repository** Type to search

Create a new repository

A repository contains all project files, including the revision history. Already have a project repository elsewhere? [Import a repository.](#)

Required fields are marked with an asterisk ().*

Owner * Repository name *

 Alicia19810825 /

Great repository names are short and memorable. Need inspiration? How about [animated-waddle](#)?

Description (optional)

☒ **Public**
Anyone on the internet can see this repository. You choose who can commit.

☐ **Private**
You choose who can see and commit to this repository.

Initialize this repository with:

☐ **Add a README file**
This is where you can write a long description for your project. [Learn more about READMEs.](#)

☒ **Add .gitignore**
Choose which files not to track from a list of templates. [Learn more about ignoring files.](#)


Choose a license
License:

A license tells others what they can and can't do with your code. [Learn more about licenses.](#)

☐ You are creating a public repository in your personal account.

[Create repository](#)


- c. Una vez cumplimentada la información del apartado anterior le damos a ‘Crear Repositorio’ y creamos el repositorio llamado ‘ProgramacionAI’.

 Alicia19810825 / ProgramacionAI Type to search

[Code](#) [Issues](#) [Pull requests](#) [Actions](#) [Projects](#) [Wiki](#) [Security](#) [Insights](#) [Settings](#)

ProgramacionAI Pin Unwatch 1 Fork 0 Star 0

[main](#) 1 Branch Tags Go to file Add file Code

 Alicia19810825 Initial commit acb370 · 1 minute ago 1 Commit

[README.md](#) Initial commit 1 minute ago

README

ProgramacionAI

Tareas asignadas a la asignatura de programación de IA

About

Tareas asignadas a la asignatura de programación de IA

[Readme](#)

[Activity](#)

[0 stars](#)

[1 watching](#)

[0 forks](#)

Releases

No releases published

[Create a new release](#)

Packages

No packages published

[Publish your first package](#)

© 2024 GitHub, Inc. [Terms](#) [Privacy](#) [Security](#) [Status](#) [Docs](#) [Contact](#) [Manage cookies](#) [Do not share my personal information](#)