
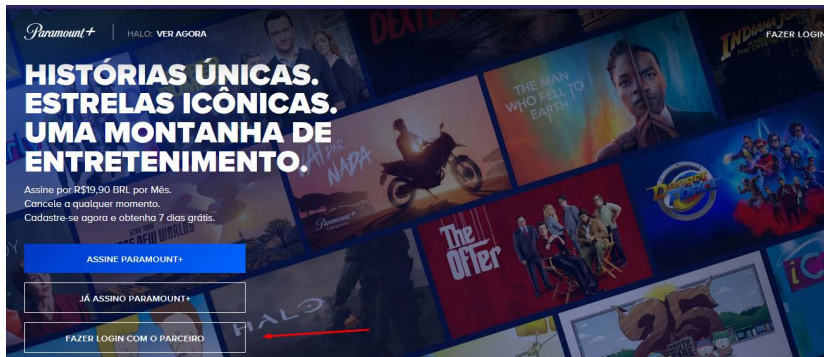


PASSO A PASSO ACESSO AO PARAMOUNT PLUS


1 - Acesse o site ou o aplicativo pelos botões abaixo ou pesquise no navegador ou na loja de aplicativo por **"Paramount Plus"**:



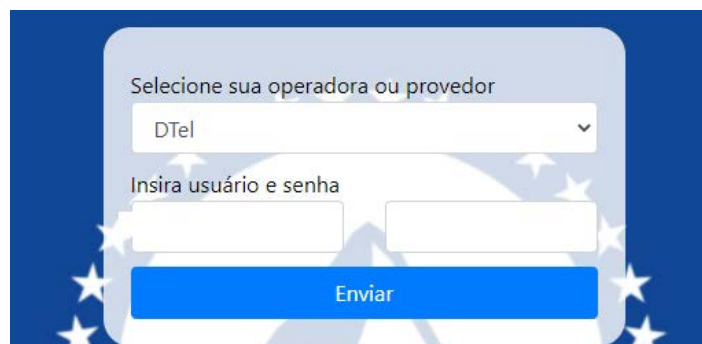
2 - Após baixar o aplicativo ou acessar o site, vai aparecer essa tela abaixo, onde irá selecionar a opção **"Fazer Login com o parceiro"**:



3 - Após isso deve selecionar a opção **"Outras Operadoras"**:



4 - Agora vai aparecer essa tela, onde iremos selecionar a operadora **"DTel"** e colocar o Usuário e Senha, ao qual te passamos:



5 - Agora o último passo, ao qual você irá cadastrar sua conta, clicando em **"Crie uma conta"**:



Obs: Caso a conta se desconecte, é só fazer o mesmo processo e nessa última etapa, é só selecionar **"Fazer Login"**, ao qual irá acessar com o E-mail e Senha ao qual cadastrou.

Caso sinta alguma dificuldade no acesso, pode entrar em contato no nosso WhatsApp: 81 3726 3125 ou nos ligar no número: 0800 081 3125.