

Tutorial para visualizar o PowerBI:

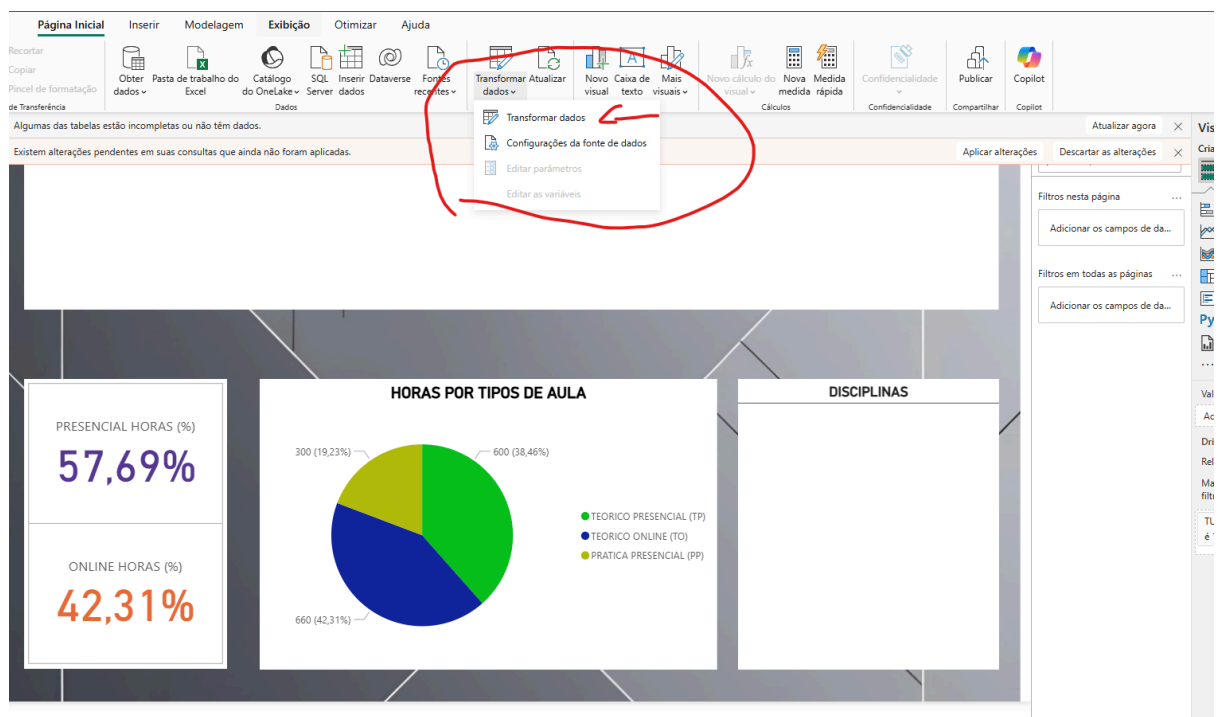
Ao realizar o desafio, o arquivo Excel será enviado junto com o repositório do Power BI. No entanto, o Power BI identifica a fonte de dados utilizando um caminho absoluto. O ideal seria que o arquivo Excel estivesse armazenado em um servidor. Como isso não ocorre neste caso, este documento apresenta um tutorial para corrigir o erro gerado no Power BI devido ao caminho absoluto.

Passo 1: Abrir o Power BI e carregar o arquivo

1. Abra o **Power BI Desktop**.
2. Carregue o arquivo do Power BI.

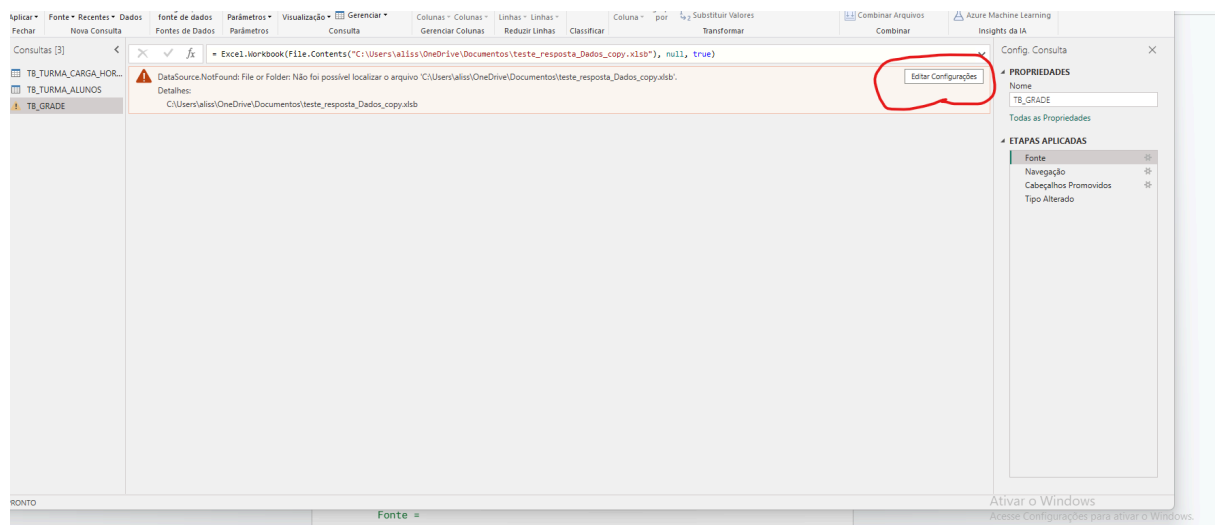
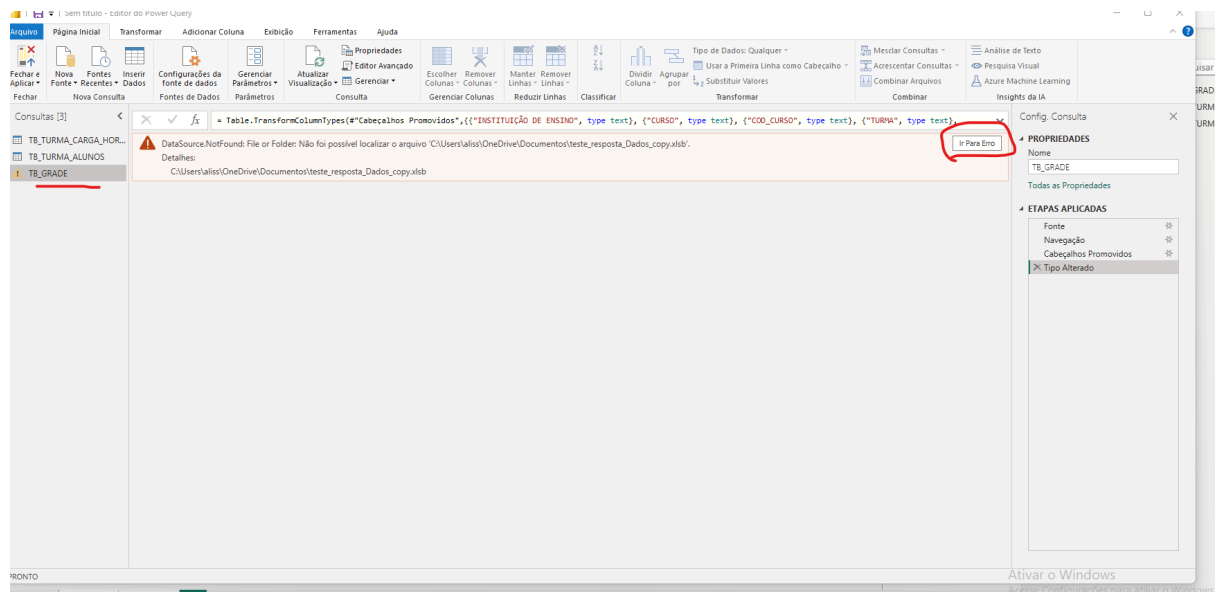
Passo 2: Acessar o Power Query

1. Na tela inicial do Power BI, clique na aba **Página Inicial** (Home) no menu superior.
2. Clique em **Transformar Dados** (Transform Data) para abrir o Power Query.



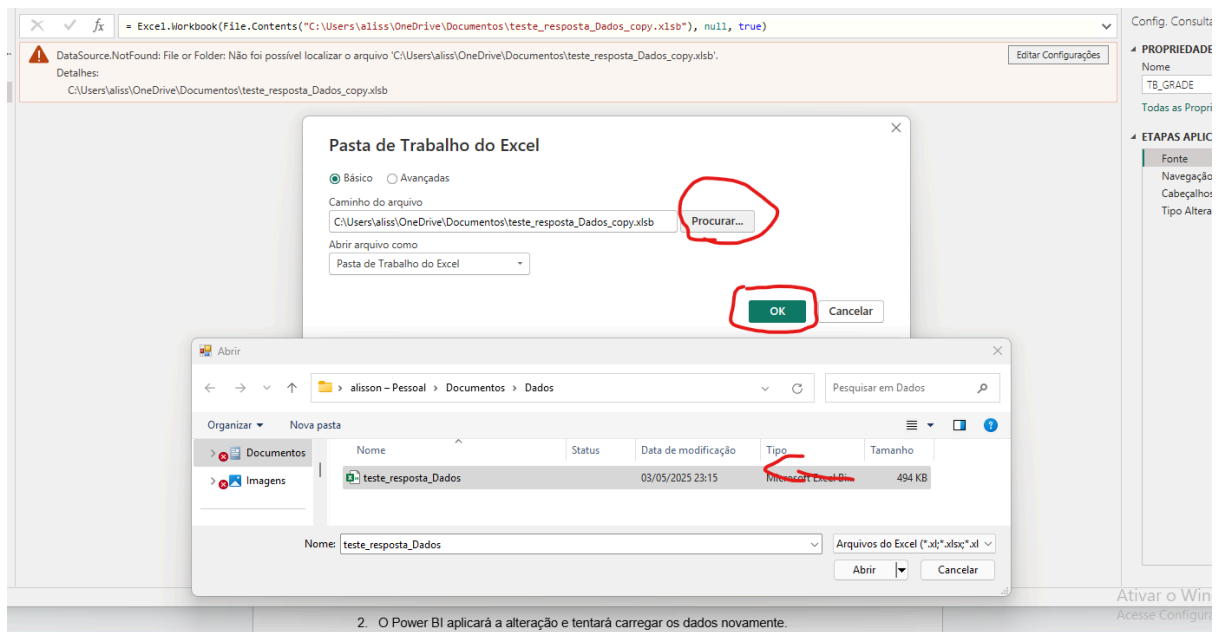
Passo 3: Localizar o erro de caminho no Power Query

1. Dentro do Power Query, na área **Consulta** (Queries), localize a consulta que está apresentando o erro (geralmente, aparece com um ícone de alerta).



Passo 4: Resolver o erro de caminho

1. O erro do caminho geralmente ocorre quando o Power BI tenta acessar um arquivo Excel em um caminho local absoluto. Na tela de edição, você verá o erro no passo que carrega o arquivo Excel
2. Substitua o caminho absoluto para um caminho do arquivo Excel (está compactado junto com o PowerBI)



Importante: Selecionar o excel enviado junto com o PowerBI.

Passo 5: Realize esse processo para todas tabelas com erro

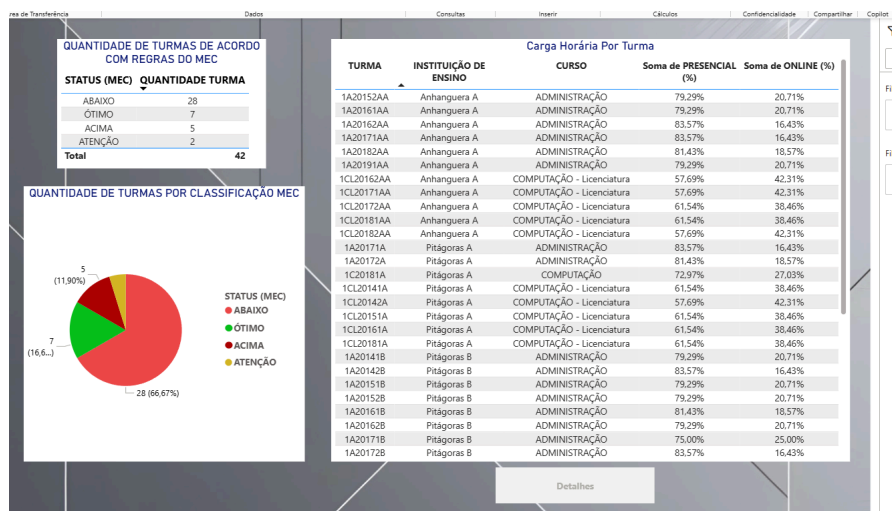
1. Verifique todas as tabelas com erro, e adicione o mesmo arquivo excel (enviado junto com PowerBI)

Passo 6: Testar a atualização dos dados

1. Verificar se gráficos apareceu;

Página 1: Relatório Geral:

- Tabela com Quantidade de Turmas Por Regras Mec
- Gráfico de Pizza com Quantidade de Turmas Por Regras Mec (porcentagem)
- Tabela com as Turmas Consolidado Com Hora Online e Presencial



Página 2: Relatório Específico Turma:

Para acessar deve selecionar uma Turma na Página 1 e clicar em botão Detalhes para carregar os detalhes da Turma:

- Instituição de Ensino
- Turma, Código do Curso, Quantidade, Quantidade de Alunos
- Porcentagem Disciplinas Online e Presencial
- Gráfico de Pizza com a Quantidade de Horas dos tipos de Aula (TP, TO, PP) Disciplinas

