

LAPORAN WEB EVENT BOX

TUGAS UAS PEMOGRAMAN WEB

Dosen Pengampu : Bpk Ari Kurniawan, S.Kom., M.T.



KELOMPOK 9

DISUSUN OLEH :

- | | |
|----------------------------------|----------------------|
| 1. AFIDA KHOLIFATUS ZAHRO | (19051397040) |
| 2. ANDY WILDAN ROMADHONI | (19051397059) |
| 3. NAFI' HASBALLAH NOOR | (19051397061) |
| 4. ALIZA HUSNA IZZATI | (19051397064) |
| 5. ZAIDAN ZULHAKIM | (19051397075) |

Link Youtube :

https://youtu.be/EAq2RqM_vYI

Link Github :

https://github.com/Alizahusna064/Pemrograman_Web

JURUSAN TEKNIK INFORMATIKA

PRODI D4 MANAJEMEN INFORMATIKA B

UNIVERSITAS NEGERI SURABAYA

2019

DAFTAR ISI

Kata Pengantar	1
Daftar Isi	1
BAB I PENDAHULUAN	1
1.1 Latar Belakang	2
1.2 Rumusan Masalah.....	3
1.3 Tujuan Penulisan Proposal	3
BAB II PEMBAHASAN	4
2.1 Rasionalisasi.....	5
2.2 Daftar Fitur	6
2.3 Daftar Pengguna	7
2.4 Desain Database.....	8
2.5 Struktur Kode Program	9
BAB III PENUTUP	10
3.1 Kesimpulan	11
Lampiran.....	12

PENDAHULUAN

1.1 Latar Belakang

Kemajuan teknologi yang semakin pesat seiring dengan perubahan zaman mendorong ke arah revolusi yang maju dan modern, menuntut hadirnya hal-hal baru dalam bidang IT. Dimana keberadaannya mampu diterima oleh khalayak umum dan mampu dipergunakan dengan semestinya, guna meningkatkan dalam kemudahan dan efisiensi waktu bagi pengguna. Oleh karenanya, kami dari kelompok 9 berinisiatif untuk merancang pembuatan web yang kedepannya diharapkan bisa sedikit banyak membantu dalam proses pengadaan event-event baik di luar maupun di dalam lingkup kampus dengan menggunakan portal web yang telah disediakan.

Dari banyaknya event yang diselenggarakan saat ini, sedikit memberikan inspirasi kepada kami untuk merancang web dengan fleksible, mudah diakses, dan tentunya memudahkan dalam pencarian informasi lain mengenai event yang akan diselenggarakan di lain waktu. Selain itu, dari metode pendaftaran yang via online seperti menggunakan google form dirasa cukup merepotkan. Maka dari itu, kami berinisiatif untuk membuat web yang berisikan sejumlah daftar event beserta platform khusus untuk pendaftaran. Yang kedepannya diharapkan dapat memberikan kemudahan dalam mengakses event-event terbaru dalam web tersebut.

1.2 Rumusan Masalah

Melihat banyaknya event-event yang diselenggarakan oleh berbagai pihak organisasi namun sedikit kontribusi di event tersebut karena terbatasnya informasi yang disampaikan, membuat kami terinspirasi untuk menciptakan gebrakan baru dengan menghadirkan platform web “Event Box” ini. Dari sekian banyak event dalam kurun waktu yang bersamaan bahkan yang akan diselenggarakan kedepannya bisa diakses melalui laman web ini. Selain itu, kebutuhan pengguna yang menuntut mudah dan simple dalam memperoleh informasi menjadikan web ini dibuat khusus dengan lengkap dan sederhana.

Dengan adanya web ini, dimana semua informasi tentang event diulas secara tuntas. Dan bagi setiap pengguna tidak akan merasa kebingungan ataupun harus mencari-cari informasi di platform lain karena hanya tinggal sekali klik, informasi akan didapat dengan mudah. Simple, praktis, efisien dan lengkap dari web ini memang dibuat untuk mengatasi semua problema pengguna yang tidak ingin terlalu ribet mengakses informasi.

1.3 Tujuan Web

Tujuan dibuatnya portal website event ini diantaranya sebagai berikut :

1. Untuk memudahkan orang lain dalam mengakses informasi.
2. Untuk memberikan informasi yang akurat mengenai event yang akan diselenggarakan.
3. Untuk memudahkan pencarian tentang event yang ingin diikuti.

BAB II

PEMBAHASAN

2.1 Rasionalisasi

Pembuatan web ini didasarkan dari kebutuhan masyarakat akan pentingnya informasi mengenai event-event yang bermanfaat untuk di ikuti. Web ini juga ditujukan untuk memudahkan pengguna dalam memilih event mana yang akan di ikuti sesuai dengan jadwal dan kepentingan masing-masing. Dibekali dengan berbagai fitur yang diharapkan mampu maksimal dalam memberikan pelayanan penggunaan web ini dengan baik.

Berisi berbagai informasi tentang event-event yang segera diselenggarakan baik yang belum ataupun yang akan datang. Web ini dirancang demi kenyamanan pengguna karena didalamnya telah berisi informasi khusus event-event menjadi satu platform utuh. Hal ini dimaksudkan untuk memberikan pelayanan yang memuaskan bagi pengguna dalam mengakses informasi terkait event yang akan dipilih.

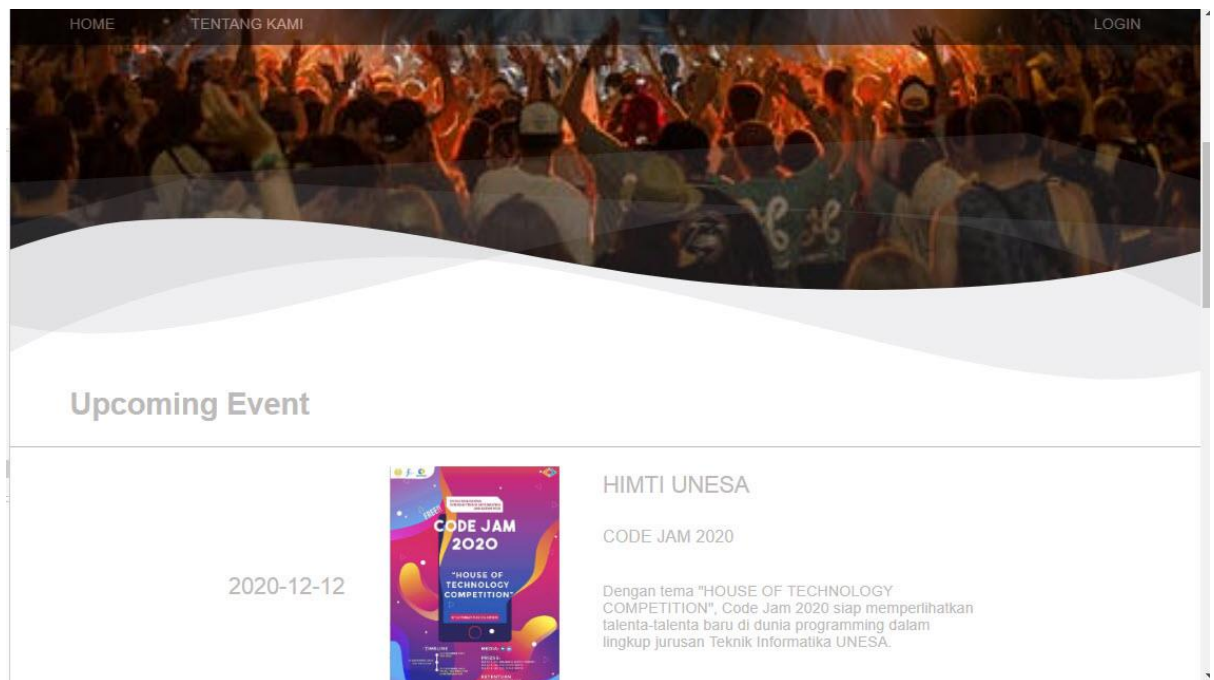
Hanya dengan sekali klik, informasi yang dibutuhkan sudah terpampang di depan mata. Selain itu, web yang dibuat sesimple mungkin ini, juga dimaksudkan agar pengguna bisa dengan mudah mengakses layanan ini.

2.2 Daftar Fitur

Kami merancang web dengan simple namun tetap bisa diakses dengan nyaman. Berikut beberapa fitur yang kami buat di platform web kami :

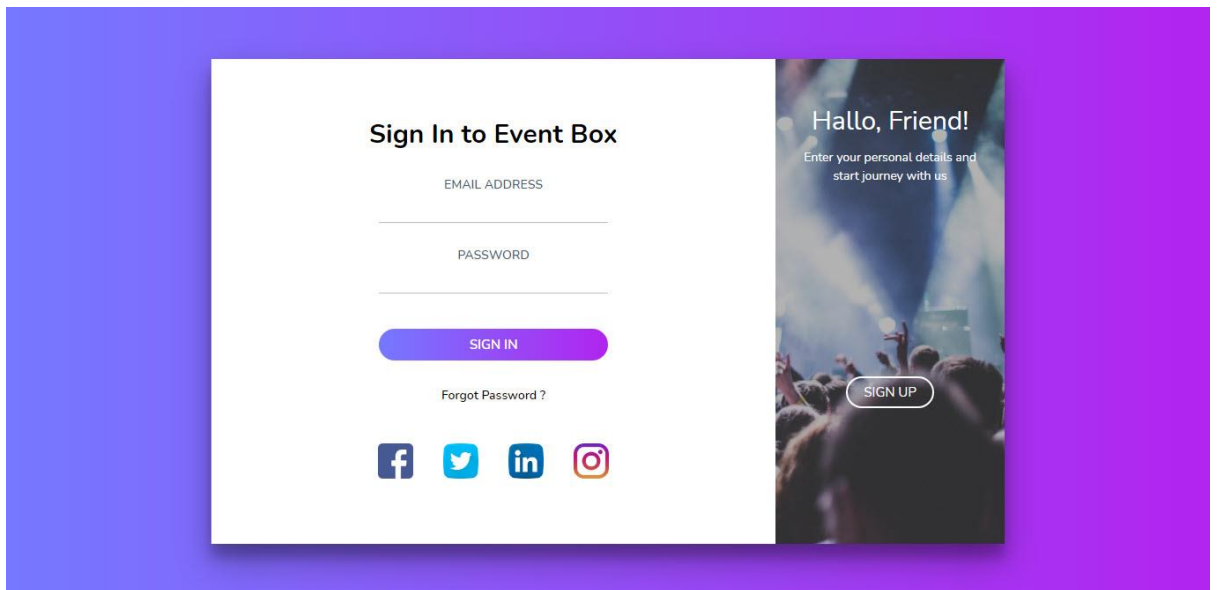
a. Halaman Utama

Tertera informasi singkat terkait event yang sedang dan akan berlangsung. Bisa diakses oleh pengguna dan juga admin web.



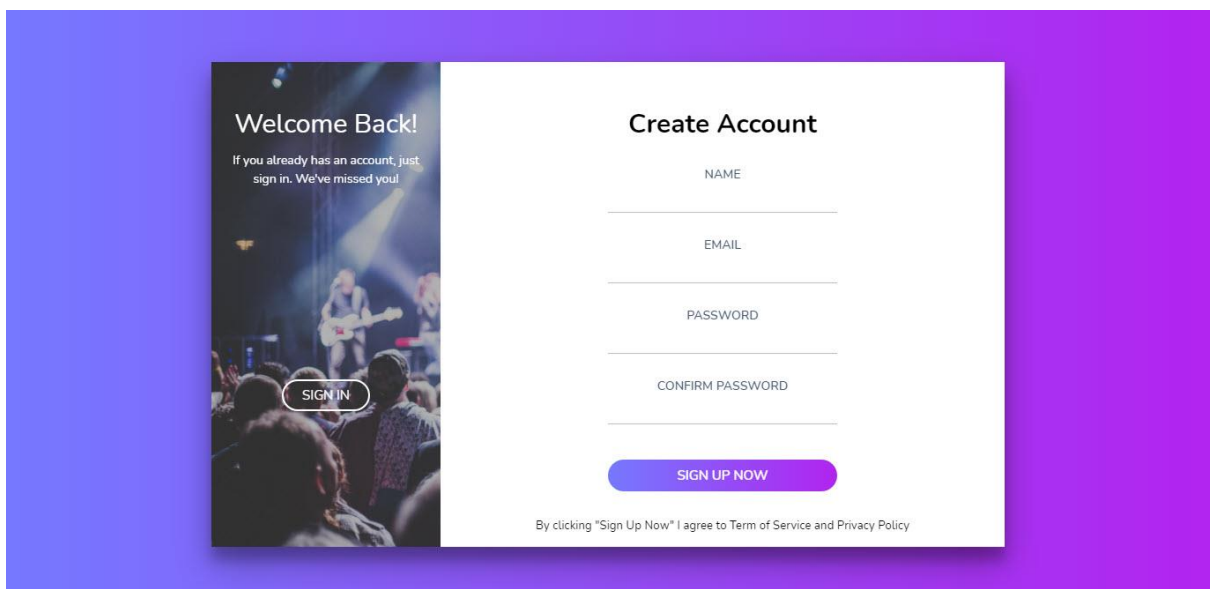
b. Login Pengguna

Dimana disini setiap pengguna web baru yang masuk harus terlebih dahulu mengisi email dan juga password demi menjaga keamanan privasi agar tidak disalahgunakan oleh pihak lain demi keuntungan pribadi.



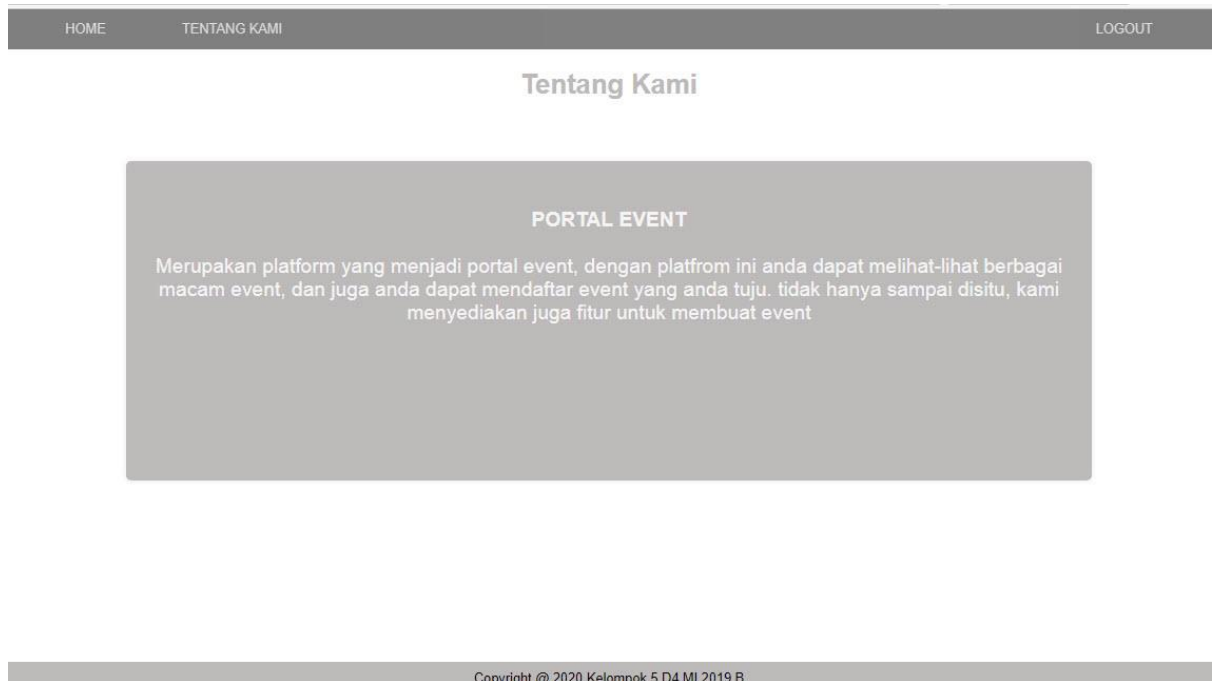
c. *Sign Up Pengguna*

Digunakan pengguna untuk langsung masuk ke laman web yang akan digunakan dalam mengakses informasi terkait event.



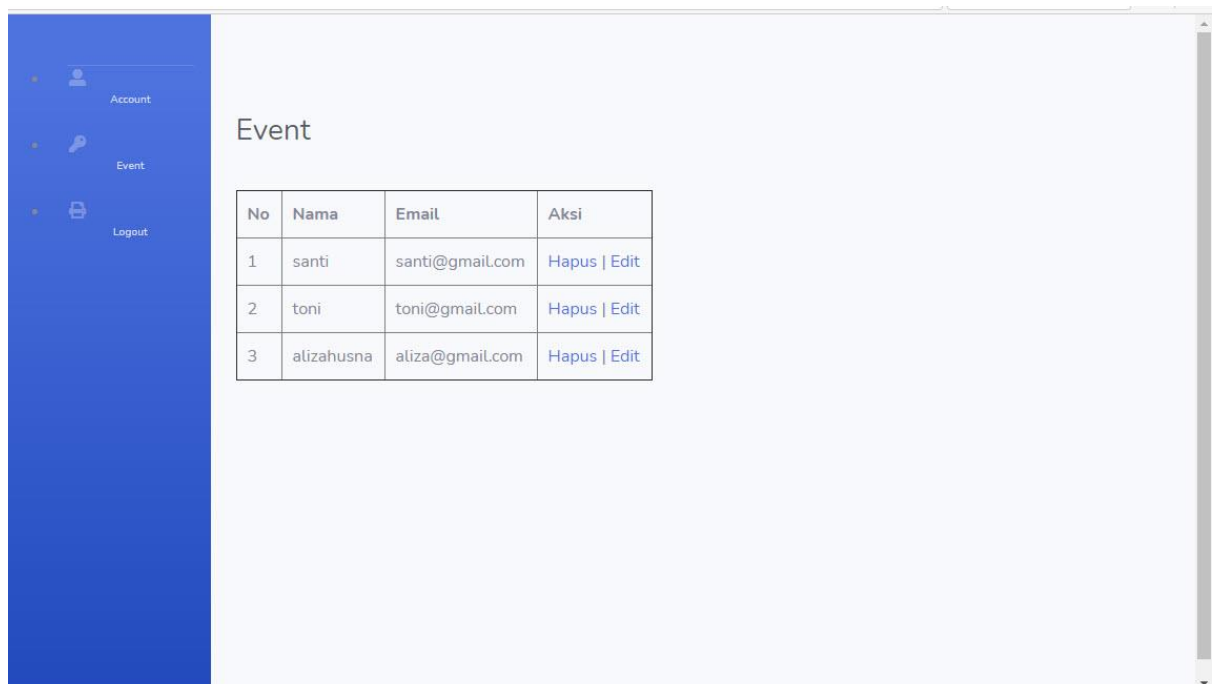
d. *Tentang Kami*

Menampilkan informasi tentang web yang dibuat, contact yang bisa dihubungi dan juga deskripsi singkat terkait web.



e. *Data Master User*

Pada fitur ini terletak dibagian admin, dimana berisikan tentang data-data user yang masuk ke website event box.



f. *Data Master Event*

Pada fitur ini terletak dibagian admin, dimana berisikan tentang data-data event yang masuk ke website event box.

Account

Event

Logout

Event

No	Nama	Judul	Deskripsi	Action
1	HIMTI UNESA	CODE JAM 2020	Dengan tema "HOUSE OF TECHNOLOGY COMPETITION", Code Jam 2020 siap memperlihatkan talenta-talenta baru di dunia programming dalam lingkup jurusan Teknik Informatika UNESA.	Hapus Edit
			IT Sport Competition 2020 kembali	

2.3 Daftar Pengguna

Disini kami membuat beberapa daftar pengguna yang dapat mengakses laman tersebut. Berikut beberapa daftar penggunanya :

a. Admin

Khusus admin yang mampu mengakses semua informasi yang tertera baik di depan maupun dibelakang layar. Terutama dalam mengakses informasi terkait pengguna yang mendaftar, informasi event yang akan dan sedang berlangsung, dan juga mengubah maupun mengedit informasi tentang event-event yang ditampilkan dihalaman utama.

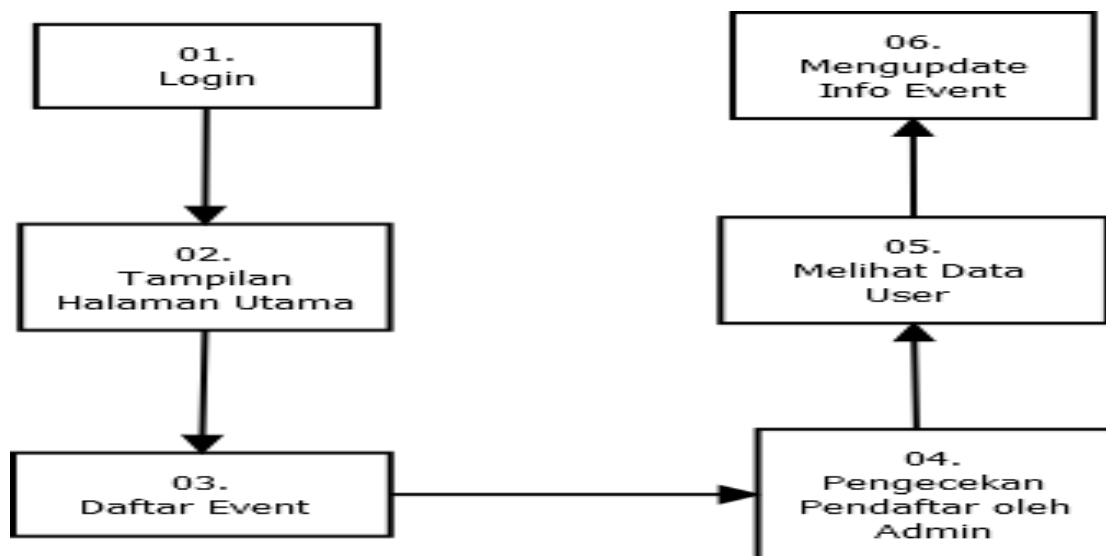
b. Pengguna/User

Hanya bisa mengakses informasi event yang hanya tertera di laman utama saja

c. Pengguna/User (Organisasi/Lembaga pembuat Event)

Pengguna ini hanya mampu menghubungi pihak terkait yang membuat event dengan mengcontact salah satu contact web yang tertera dan juga hanya bisa mengakses informasi terkait event.

2.4 Bagan/ Grafik Analisa

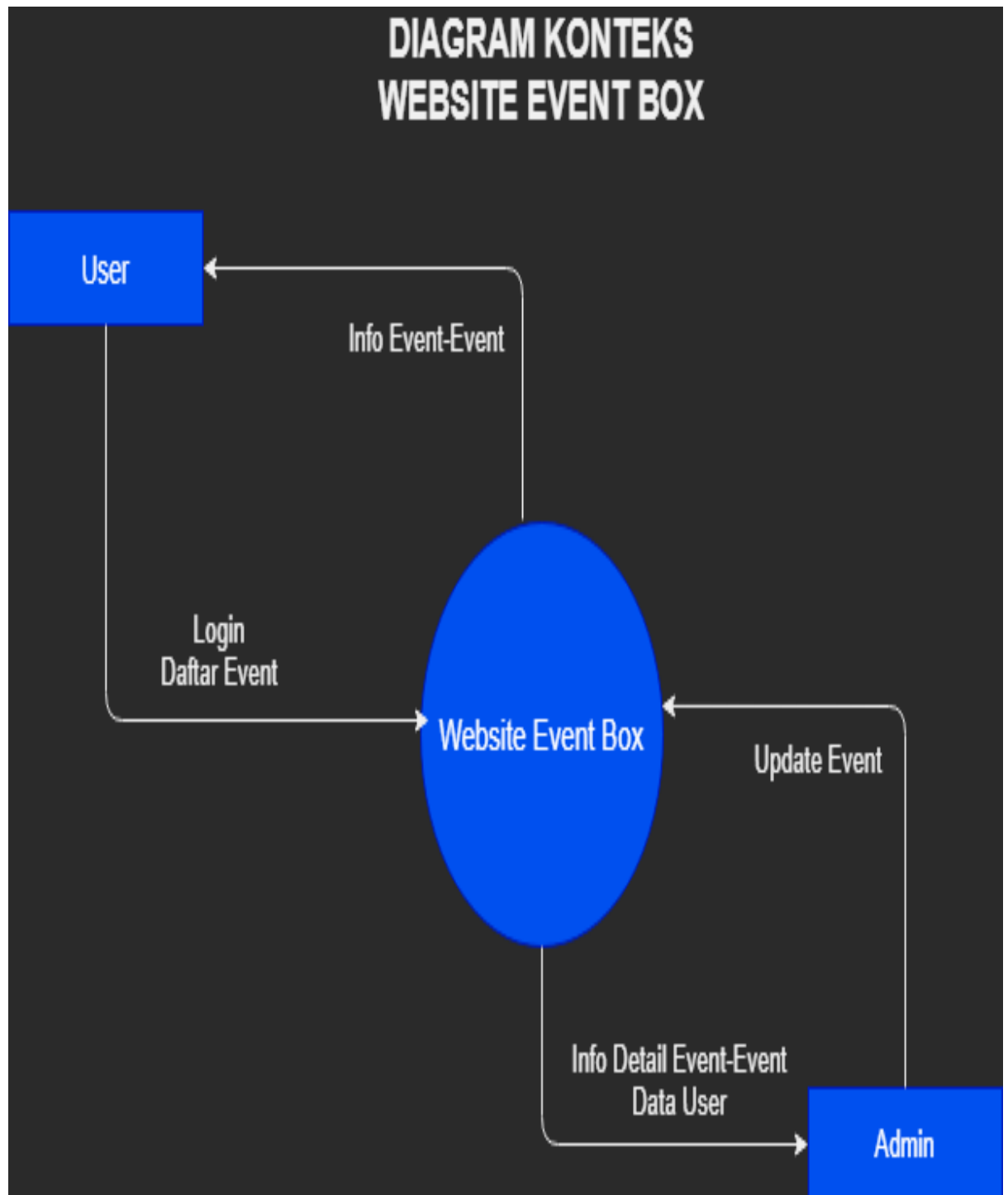


1. User melakukan login ke halaman web
2. Setelah itu akan muncul tampilan halaman utama web
3. User bisa melihat-lihat terlebih dahulu event yang akan diikuti, lalu memilih untuk daftar event
4. Admin melakukan pengecekan pendaftar event melalui laman admin
5. Admin juga menjaga dan mengecek kerahasiaan user
6. Admin senantiasa mengupload dan memoerbaharui event yang akan ditampilkan di halaman utama

2.4 Desain Database

Tujuan dari desain database adalah untuk memberikan gambaran tentang system pada website event box agar memudahkan dalam penggunaan database.

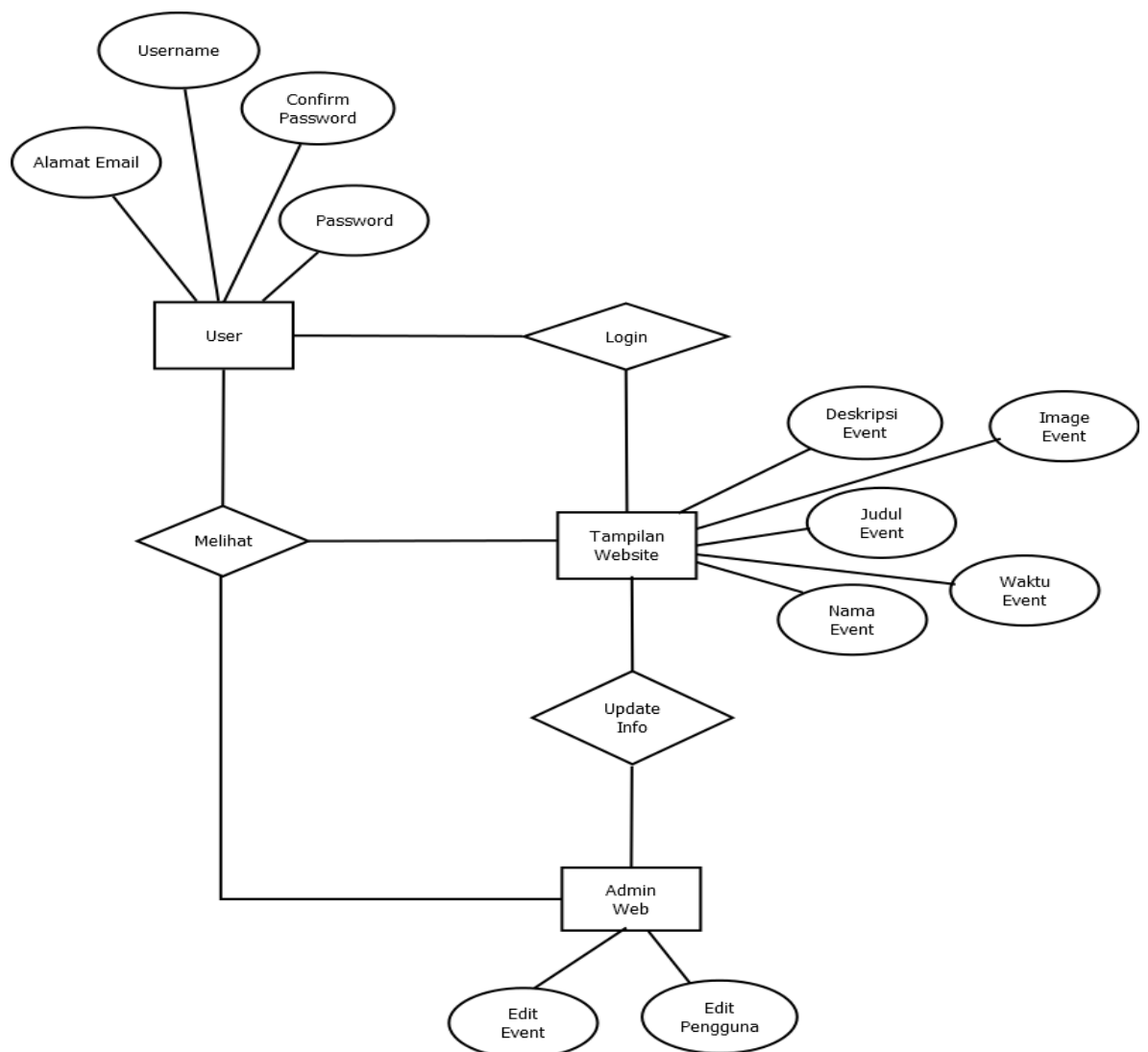
1. Diagram Konteks



2. Entity Relationship Diagram (ERD)

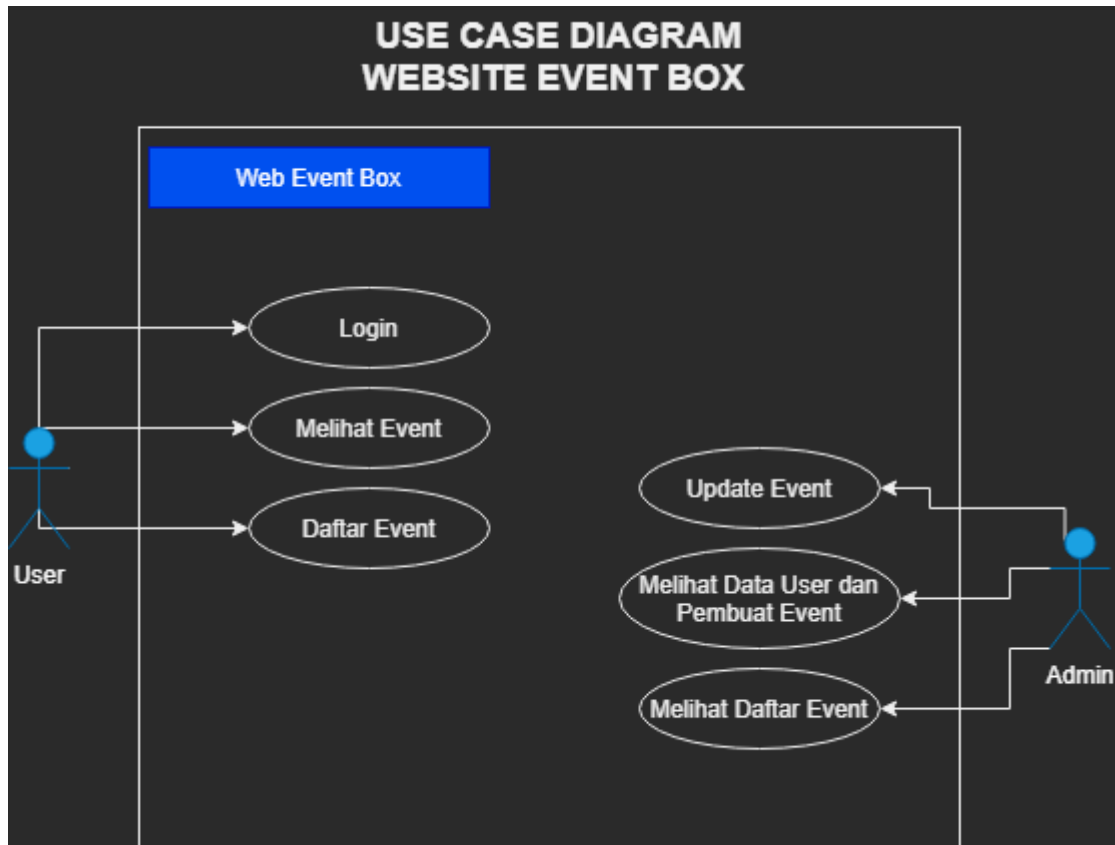
ER diagram merupakan representasi dari model data konseptual antara *data dictionary* yang mengorganisasi data yang direpresentasikan.

Berikut adalah *Entity Relationship Diagram* dari Event box:



3. User case

Use Case diagram digunakan untuk mendapatkan *functional requirement* dari sebuah siste, Spesifikasi kebutuhan dasar *actor* dan sistem dapat dijelaskan sebagai berikut :



2.5 Struktur Kode Program

Proses pengembangan web Even Box dengan menggunakan HTML (Hypertext Markup Language), PHP (Perl Hypertext Preprocessor) dan MySQL (Structured Query Language). PHP adalah bahasa *server-side scripting* yang menyatu dengan HTML untuk membuat halaman web yang dinamis sehingga kode program yang ditulis di PHP tidak akan terlihat oleh user. Berikut kode pemrograman website Event Box:

1. Membuat halaman sign up dan sign in

➤ PHP:

```
2. <?php
3.
4. session_start();
5.
6. if ( isset($_SESSION["Login"])) {
```

```
7.     header("location: ../home/home.php");
8.     exit;
9. }
10.
11. require '../admin/funtions.php';
12.
13. if (isset($_POST ["Login"])) {
14.
15.     $username = $_POST["username2"];
16.     $password = $_POST["password3"];
17.
18.     $result = mysqli_query($link, "SELECT * FROM akun WHERE username =
'$username'");
19.     $admin = mysqli_query($link, "SELECT * FROM admin WHERE username =
'$username'");
20.
21.     if (mysqli_num_rows($admin) === 1) {
22.
23.         $row = mysqli_fetch_assoc($admin);
24.         if (password_verify($password, $row["password"])) {
25.
26.             $_SESSION["Login"] = true;
27.
28.             header("location: ../admin/unesa/account.php");
29.             exit;
30.         }
31.     }
32.     elseif (mysqli_num_rows($result) === 1) {
33.
34.         $row = mysqli_fetch_assoc($result);
35.         if (password_verify($password, $row["password"])) {
36.
37.             $_SESSION["Login"] = true;
38.
39.             header("location: ../home/home.php");
40.             exit;
41.         }
42.     }
43.
44.     $error = true;
45. }
46.
47. if (isset($_POST["register"])){
48.
49.     if (registrasi($_POST) > 0 ){
50.         echo "<script>
51.             alert('Berhasil Mewmbuat Akun !!!');
52.         </script>";
```

```

53.     }else {
54.         echo mysqli_error($link);
55.     }
56.
57. }
58. ?>
59.
60. <!DOCTYPE html>
61. <html>
62. <head>
63.     <title>Login Page</title>
64.     <meta charset="UTF-8">
65.     <meta name="viewport" content="width=device-width, initial-scale=1">
66.     <link rel="stylesheet" type="text/css" href="style.css">
67.     <link href="https://fonts.googleapis.com/css?family=Nunito:400,600,700,800&display=swap" rel="stylesheet">
68. </head>
69. <body>
70.     <div class="cont">
71.         <div class="form sign-in">
72.             <h2>Sign In to Event Box</h2>
73.
74.             <?php if (isset($error) ) : ?>
75.                 <p style="color: red; font-style: italic;"> Username / Password salah</p>
76.             <?php endif; ?>
77.
78.             <form action="" method="post">
79.
80.                 <label for="username2">
81.                     USERNAME
82.                     <input type="text" name="username2" id="username2">
83.                 </label>
84.
85.                 <label for="password3">
86.                     PASSWORD
87.                     <input type="password" name="password3" id="password3">
88.                 </label>
89.
90.                 <button class="submit" type="submit" name="Login">Sign In</button>
91.             </form>
92.
93.             <p class="forgot-pass">Forgot Password ?</p>
94.
95.             <div class="social-media">
96.                 <ul>

```

```

98.         <li></li>
99.         <li></li>
100.             <li></li>
101.             <li></li>
102.         </ul>
103.     </div>
104. </div>
105.
106.     <div class="sub-cont">
107.         <div class="img">
108.             <div class="img-text m-up">
109.                 <h2>Hallo, Friend!</h2>
110.                 <p>Enter your personal details and start journey with u
111. s</p>
112.             </div>
113.             <div class="img-text m-in">
114.                 <h2>Welcome Back!</h2>
115.                 <p>If you already has an account, just sign in. We've m
116. issed you!</p>
117.             </div>
118.             <div class="img-btn">
119.                 <span class="m-up">Sign Up</span>
120.                 <span class="m-in">Sign In</span>
121.             </div>
122.         </div>
123.         <div class="form sign-up">
124.             <h2>Create Account</h2>
125.             <form action="" method="post">
126.
127.                 <label for="username">
128.                     Username
129.                     <input type="text" name="username" id="username" re
130. quired>
131.                 </label>
132.                 <label for="Email">
133.                     Email
134.                     <input type="email" name="Email" id="Email" require
135. d>
136.                 </label>
137.                 <label for="password">
138.                     Password
139.                     <input type="password" name="password" id="password
140. " required>
141.                 </label>
142.                 <label for="password2">
143.                     Confirm Password
144.                     <input type="password" name="password2" id="passwor
145. d2" required>

```



```

140.         </label>
141.
142.         <button type="submit" class="submit" name="register">
    Sign Up Now</button>
143.         <p>By clicking "Sign Up Now" I agree to Term of Servi
    ce and Privacy Policy</p>
144.
145.         </form>
146.
147.
148.     </div>
149. </div>
150. </div>
151. <script type="text/javascript" src="script.js"></script>
152. </body>
153. </html>

```

➤ Java Script :

```

document.querySelector('.img-btn').addEventListener('click', function()
{
    document.querySelector('.cont').classList.toggle('s-signup')
})
);

```

➤ CSS:

```

➤ *, *:before, *:after{
➤     margin: 0;
➤     padding: 0;
➤     box-sizing: border-box;
➤     font-family: 'Nunito', sans-serif;
➤ }
➤
➤ body{
➤     width: 100%;
➤     height: 100vh;
➤     display: flex;
➤     justify-content: center;
➤     align-items: center;
➤     background: -webkit-linear-gradient(left, #7579ff, #b224ef);
➤     font-family: 'Nunito', sans-serif;
➤ }
➤
➤ input, button{
➤     border:none;
➤     outline: none;

```

```
➤ background: none;
➤ }
➤
➤ .cont{
➤   overflow: hidden;
➤   position: relative;
➤   width: 900px;
➤   height: 550px;
➤   background: #fff;
➤   box-
shadow: 0 19px 38px rgba(0, 0, 0, 0.30), 0 15px 12px rgba(0, 0, 0, 0.22
);
➤ }
➤
➤ .form{
➤   position: relative;
➤   width: 640px;
➤   height: 100%;
➤   padding: 50px 30px;
➤   -webkit-transition:-webkit-transform 1.2s ease-in-out;
➤   transition: -webkit-transform 1.2s ease-in-out;
➤   transition: transform 1.2s ease-in-out;
➤   transition: transform 1.2s ease-in-out, -webkit-transform 1.2s ease-
in-out;
➤ }
➤
➤ h2{
➤   width: 100%;
➤   font-size: 30px;
➤   text-align: center;
➤ }
➤
➤ p{
➤   width: 100%;
➤   font-size: smaller;
➤   text-align: center;
➤ }
➤
➤ label{
➤   display: block;
➤   width: 260px;
➤   margin: 25px auto 0;
➤   text-align: center;
➤ }
➤
➤ label span{
➤   font-size: 14px;
➤   font-weight: 600;
```

```
➤ color: #505f75;
➤ text-transform: uppercase;
➤ }
➤
➤ input{
➤   display: block;
➤   width: 100%;
➤   margin-top: 5px;
➤   font-size: 16px;
➤   padding-bottom: 5px;
➤   border-bottom: 1px solid rgba(109, 93, 93, 0.4);
➤   text-align: center;
➤   font-family: 'Nunito', sans-serif;
➤ }
➤
➤ button{
➤   display: block;
➤   margin: 0 auto;
➤   width: 260px;
➤   height: 36px;
➤   border-radius: 30px;
➤   color: #fff;
➤   font-size: 15px;
➤   cursor: pointer;
➤ }
➤
➤ .submit{
➤   margin-top: 40px;
➤   margin-bottom: 30px;
➤   text-transform: uppercase;
➤   font-weight: 600;
➤   font-family: 'Nunito', sans-serif;
➤   background: -webkit-linear-gradient(left, #7579ff, #b224ef);
➤ }
➤
➤ .submit:hover{
➤   background: -webkit-linear-gradient(left, #b224ef, #7579ff);
➤ }
➤
➤ .forgot-pass{
➤   margin-top: 15px;
➤   text-align: center;
➤   font-size: 14px;
➤   font-weight: 600;
➤   color: #0c0101;
➤   cursor: pointer;
➤ }
➤
```

```
➤ .forgot-pass:hover{
➤   color: red;
➤ }
➤
➤ .social-media{
➤   width: 100%;
➤   text-align: center;
➤   margin-top: 20px;
➤ }
➤
➤ .social-media ul{
➤   list-style: none;
➤ }
➤
➤ .social-media ul li{
➤   display: inline-block;
➤   cursor: pointer;
➤   margin: 25px 15px;
➤ }
➤
➤ .social-media img{
➤   width: 40px;
➤   height: 40px;
➤ }
➤
➤ .sub-cont{
➤   overflow: hidden;
➤   position: absolute;
➤   left: 640px;
➤   top: 0;
➤   width: 900px;
➤   height: 100%;
➤   padding-left: 260px;
➤   background: #fff;
➤   -webkit-transition: -webkit-transform 1.2s ease-in-out;
➤   transition: -webkit-transform 1.2s ease-in-out;
➤   transition: transform 1.2s ease-in-out;
➤ }
➤
➤ .cont.s-signup .sub-cont{
➤   -webkit-transform:translate3d(-640px, 0, 0);
➤   transform:translate3d(-640px, 0, 0);
➤ }
➤
➤ .img{
➤   overflow: hidden;
➤   z-index: 2;
➤   position: absolute;
```

```
➤ left: 0;
➤ top: 0;
➤ width: 260px;
➤ height: 100%;
➤ padding-top: 360px;
➤ }
➤
➤ .img:before{
➤   content: '';
➤   position: absolute;
➤   right: 0;
➤   top: 0;
➤   width: 900px;
➤   height: 100%;
➤   background-image: url(images/pexels-picjumbocom-196652.jpg);
➤   background-size: cover;
➤   transition: -webkit-transform 1.2s ease-in-out;
➤   transition: transform 1.2s ease-in-out, -webkit-transform 1.2s ease-
in-out;
➤ }
➤
➤ .img:after{
➤   content: '';
➤   position: absolute;
➤   left: 0;
➤   top: 0;
➤   width: 100%;
➤   height: 100%;
➤   background: rgba(0,0,0,0.3);
➤ }
➤
➤ .cont.s-signup .img:before{
➤   -webkit-transform:translate3d(640px, 0, 0);
➤   transform:translate3d(640px, 0, 0);
➤ }
➤
➤ .img-text{
➤   z-index: 2;
➤   position: absolute;
➤   left: 0;
➤   top: 50px;
➤   width: 100%;
➤   padding: 0 20px;
➤   text-align: center;
➤   color: #fff;
➤   -webkit-transition:-webkit-transform 1.2s ease-in-out;
➤   transition: -webkit-transform 1.2s ease-in-out;
```

```
➤ transition: transform 1.2s ease-in-out, -webkit-transform 1.2s ease-
➤ in-out;
➤ }
➤
➤ .img-text h2{
➤   margin-bottom: 10px;
➤   font-weight: normal;
➤ }
➤
➤ .img-text p{
➤   font-size: 14px;
➤   line-height: 1.5;
➤ }
➤
➤ .cont.s-signup .img-text.m-up{
➤   -webkit-transform:translateX(520px);
➤   transform:translateX(520px);
➤ }
➤
➤ .img-text.m-in{
➤   -webkit-transform:translateX(-520px);
➤   transform:translateX(-520px);
➤ }
➤
➤ .cont.s-signup .img-text.m-in{
➤   -webkit-transform:translateX(0);
➤   transform:translateX(0);
➤ }
➤
➤ .sign-in{
➤   padding-top: 65px;
➤   -webkit-transition-timing-function:ease-out;
➤   transition-timing-function:ease-out;
➤ }
➤
➤ .cont.s-signup .sign-in{
➤   -webkit-transition-timing-function:ease-in-out;
➤   transition-timing-function:ease-in-out;
➤   -webkit-transition-duration:1.2s;
➤   transition-duration:1.2s;
➤   -webkit-transform:translate3d(640px, 0, 0);
➤   transform:translate3d(640px, 0, 0);
➤ }
➤
➤ .img-btn{
➤   overflow: hidden;
➤   z-index: 2;
➤   position: relative;
```

```
➤ width: 100px;
➤ height: 36px;
➤ margin: 0 auto;
➤ background: transparent;
➤ color: #fff;
➤ text-transform: uppercase;
➤ font-size: 15px;
➤ cursor: pointer;
➤ }
➤
➤ .img-btn:after{
➤   content: '';
➤   z-index: 2;
➤   position: absolute;
➤   left: 0;
➤   top: 0;
➤   width: 100%;
➤   height: 100%;
➤   border: 2px solid #fff;
➤   border-radius: 30px;
➤ }
➤
➤ .img-btn span{
➤   position: absolute;
➤   left: 0;
➤   top: 0;
➤   display: -webkit-box;
➤   display: flex;
➤   -webkit-box-pack:center;
➤   justify-content: center;
➤   align-items: center;
➤   width: 100%;
➤   height: 100%;
➤   -webkit-transition:-webkit-transform 1.2s;
➤   transition: -webkit-transform 1.2s;
➤   transition: transform 1.2s;
➤   transition: transform 1.2s, -webkit-transform 1.2s;;
➤ }
➤
➤ .img-btn span.m-in{
➤   -webkit-transform:translateY(-72px);
➤   transform:translateY(-72px);
➤ }
➤
➤ .cont.s-signup .img-btn span.m-in{
➤   -webkit-transform:translateY(0);
➤   transform:translateY(0);
➤ }
```

```

➤ .cont.s-signup .img-btn span.m-up{
➤     -webkit-transform:translateY(72px);
➤     transform:translateY(72px);
➤ }
➤
➤ .sign-up{
➤     -webkit-transform:translate3d(-900px, 0, 0);
➤     transform:translate3d(-900px, 0, 0);
➤ }
➤
➤ .cont.s-signup .sign-up{
➤     -webkit-transform:translate3d(0, 0, 0);
➤     transform:translate3d(0, 0, 0);
➤ }

```

2. Halaman Utama

➤ PHP

```

➤ <?php
➤
➤     session_start();
➤
➤     require '../admin/funtions.php';
➤
➤     $event = query("SELECT * FROM event ORDER BY date DESC");
➤
➤ ?>
➤
➤ <!DOCTYPE html>
➤ <html lang="en">
➤     <head>
➤         <meta charset="UTF-8">
➤         <meta name="viewport" content="width=device-width, initial-
➤ scale=1.0">
➤         <title>Event Box</title>
➤         <link rel="stylesheet" type="text/css" href="style/css/style
➤ beranda.css">
➤     </head>
➤     <body>
➤         <nav>
➤             <ul>
➤                 <li><a href="home.php">HOME</a></li>
➤                 <li><a href="tentangkami.php">TENTANG KAMI</a></li>
➤                 <li class="login"><a>
➤
➤
➤                 <?php

```



```

        $url = "../admin/loguot.php";
        $login = "../login/login.php";

        if ( !isset($_SESSION["Login"])) {

            echo "<a href=$login>LOGIN</a>";
        }
        else{
            echo "<a href=$url>LOGOUT</a>";
        }

    ?>

    </a></li>
</ul>
</nav>

    
    <div class="upcoming">
        <h1>Upcoming Event</h1>
    </div>

    <table class="box-
event" cellspacing="20" border="0" style="margin-left:auto;margin-
right:auto" >

        <?php foreach ($event as $row) : ?>

            <tr>
                <td rowspan="4" width="150"><font size="5"><?= $row[
"date"]; ?></font></td>
                <td rowspan="4">" height="250"></td>
                <td><font size="5"><?= $row["Nama"]; ?></font></td>
            </tr>
            <tr>
                <td><font size="4"><?= $row["Judul"]; ?></td>
            </tr>
            <tr>
                <td width="400"><font size="3"><?= $row["Deskripsi"];
?></font></td>
            </tr>
            <tr>
                <td width="400"><font size="3"><?= $row["jam_tmpt"];
?></font></td>
            </tr>

```

```

➤      <?php endforeach ; ?>
➤
➤      </table>
➤
➤
➤
➤      <div id="footer">
➤          <p>Copyright @ 2020 Kelompok 5 D4 MI 2019 B</p>
➤          <?php
➤              if ( isset($_SESSION["Login"])) {
➤                  echo "Contact us : 0856546542";
➤              }
➤          ?>
➤      </div>
➤  </body>
➤ </html>

```

➤ CSS

```

/* untuk template browser */
*, body{
    margin: 0;
    padding: 0;
}
body{
    font-family: Arial, Helvetica, sans-serif;
    background-color: white;
}

/* untuk navbar/menu diatas */
nav{
    position: fixed;
    background-color: black;
    width: 100%;
    top: 0;
    left: 0;
    right: 0;
    opacity: 0.5;
}
nav ul li{
    display: inline-block;
    padding: 1%;
    padding-left: 5%;
}
nav ul li :hover{
    color: white;
}

```

```
}
nav ul li a{
    text-decoration: none;
    color: rgb(189, 186, 186);
}
.login{
    float: right;
    padding-right: 5%;
}

/* untuk isi */
.home_event{
    height: 100%;
    width: 100%;
}
.overlay{
    margin-top: -15%;
}
.upcoming{
    color: rgb(189, 186, 186);
    padding-left: 5%;
    padding-bottom: 2%;
    border-bottom: 1px solid rgb(189, 186, 186);
}
.box-event{
    color: rgb(189, 186, 186);
    margin-top: 0%;
}
.date{
    float: left;
    height: 100px;
    width: 100px;
    text-align: center;
    margin-left: 10px;
}
.date p{
    margin-top: 50px;
}
.foto-event{
    float: left;
    margin-left: 5%;
}
.info-event{
    float: left;
    height: 100px;
    width: 55%;
    margin-left: 5%;
}
```

```

}
.info-event a{
    margin-top: 10px;
}
.info-event p{
    margin-top: 10px;
    font-weight: bold;
}

/* untuk copyright*/
#footer{
    text-align: center;
    background-color: rgb(189, 186, 186);
    height: 20px;
    margin-top: 50%;
    padding-top: 10px;
}

```

3. Tentang Kami

➤ PHP :

```

➤ <?php
➤
➤     session_start();
➤
➤     require '../admin/funtions.php';
➤
➤ ?>
➤
➤ <html lang="en">
➤     <head>
➤         <meta charset="UTF-8">
➤         <meta name="viewport" content="width=device-width, initial-
➤ scale=1.0">
➤         <title>Tentang Kami</title>
➤         <link rel="stylesheet" type="text/css" href="style/css/styl
➤ etentangkami.css">
➤     </head>
➤     <body>
➤         <nav>
➤             <ul>
➤                 <li><a href="home.php">HOME</a></li>
➤                 <li><a href="tentangkami.php">TENTANG KAMI</a></li>
➤                 <li class="login"><a>
➤                     <?php
➤

```

```

➤ $url = "../admin/loquor.php";
➤ $login = "../login/login.php";
➤
➤ if ( !isset($_SESSION["Login"])) {
➤
➤     echo "<a href=$login>LOGIN</a>";
➤ }
➤ else{
➤     echo "<a href=$url>LOGOUT</a>";
➤ }
➤
➤ ?>
➤ </a>
➤ </li>
➤ </ul>
➤ </nav>
➤ <div class="tentang-kami">
➤     <h4>Tentang Kami</h4>
➤ </div>
➤ <div>
➤     <section id="box">
➤         <div class="isi">
➤             <p><h4>PORTAL EVENT</h4> <br>
➤             Merupakan platform yang menjadi portal event,
➤ dengan platform ini anda dapat melihat-
➤ lihat berbagai macam event, dan juga anda dapat mendaftar event yan
➤ g anda tuju. tidak hanya sampai disitu, kami menyediakan juga fitur
➤ untuk membuat event</p>
➤             </div>
➤         </section>
➤     </div>
➤ <div id="footer">
➤     <p>Copyright @ 2020 Kelompok 5 D4 MI 2019 B</p>
➤ </div>
➤ </body>
➤ </html>

```

➤ CSS:

```

➤ /* untuk template browser */
➤ *, body{
➤     margin: 0;
➤     padding: 0;
➤ }
➤ body{
➤     font-family: Arial, Helvetica, sans-serif;
➤     background-color: white;
➤ }

```

```
>
> /* untuk navbar/menu diatas */
> nav{
>     position: fixed;
>     background-color: black;
>     width: 100%;
>     top: 0;
>     left: 0;
>     right: 0;
>     opacity: 0.5;
> }
> nav ul li{
>     display: inline-block;
>     padding: 1%;
>     padding-left: 5%;
> }
> nav ul li :hover{
>     color: white;
> }
> nav ul li a{
>     text-decoration: none;
>     color: rgb(189, 186, 186);
> }
> .login{
>     float: right;
>     padding-right: 5%;
> }
>
> /* untuk isi */
> .tentang-kami{
>     font-size: xx-large;
>     width: 100%;
>     margin-top: 5%;
>     color: rgb(189, 186, 186);
>     text-align: center;
> }
> #box{
>     min-height: 250px;
>     margin-left: 10%;
>     margin-top: 5%;
>     margin-right: 10%;
>     border-radius: 6px;
>     background-color: rgb(189, 186, 186);
>     box-shadow: 0 0 7px 0px rgba(136, 136, 136, 0.2);
> }
> .isi{
>     font-size: x-large;
>     width: 100%;
```

```

➤ height: 40%;
➤ padding-top: 5%;
➤ text-align: center;
➤ color: whitesmoke;
➤ }
➤
➤ /* untuk copyright*/
➤ #footer{
➤ text-align: center;
➤ background-color: rgb(189, 186, 186);
➤ height: 20px;
➤ margin-top: 15%;
➤ padding-top: 10px;
➤ }

```

4. Admin

```

5. <?php
6. $link = mysqli_connect("localhost", "root", "", "testing");
7.
8. function query($query){
9.     global $link;
10.    $result = mysqli_query ($link, $query);
11.    $rows = [];
12.    while ($row = mysqli_fetch_assoc($result)) {
13.        $rows[] = $row;
14.    }
15.    return $rows;
16. }
17.
18. function tambah($data){
19.
20.     global $link;
21.     $Nama = htmlspecialchars($data ["Nama"]);
22.     $Email = htmlspecialchars($data ["E-mail"]);
23.     $Pass = htmlspecialchars($data ["Pass"]);
24.
25.     $query = "INSERT INTO akun VALUES (
26.         '','$Nama','$Email','$Pass')
27.         ";
28.
29.     mysqli_query($link, $query);
30.
31.     return mysqli_affected_rows($link);
32. }
33.
34. function hapus($id){

```

```

35.     global $link;
36.
37.     mysqli_query($link , "DELETE FROM akun WHERE id=$id");
38.     mysqli_query($link , "DELETE FROM event WHERE Nama=$event");
39.
40.     return mysqli_affected_rows($link);
41. }
42.
43. function registrasi($data){
44.
45.     global $link;
46.
47.     $username = strtolower ( stripslashes ( $data["username"] ) );
48.     $Email = $data["Email"];
49.     $password = mysqli_real_escape_string($link, $data["password"])
;
50.     $password2 = mysqli_real_escape_string($link, $data["password2"
]);
51.
52.     $check = mysqli_query ($link, "SELECT username FROM akun WHERE
username = '$username'");
53.
54.     if (mysqli_fetch_assoc($check)) {
55.         echo "<script>
56.             alert('Username sudah ada');
57.         </script>";
58.
59.         return false;
60.     }
61.
62.     if ( $password != $password2) {
63.         echo "<script>
64.             alert('Password tidak sesuai');
65.         </script>";
66.         return false;
67.     }
68.
69.     $password = password_hash($password, PASSWORD_DEFAULT);
70.
71.     mysqli_query($link, "INSERT INTO akun VALUES('','$username', '$
Email', '$password')");
72.
73.     return mysqli_affected_rows($link);
74.
75. }
76. ?>

```


4. Hapus Event

```
5. <?php
6.
7.     session_start();
8.
9.     if ( !isset($_SESSION["Login"])) {
10.         header("location: ../login/login.php");
11.         exit;
12.     }
13.
14.     require 'funtions.php';
15.
16.     $id = $_GET["id"];
17.
18.     if ( hapus($id) > 0 ){
19.         echo "<script>
20.             alert('data berhasil dihapus');
21.             document.location.href = 'unesa/event.php';
22.         </script>";
23.     }else {
24.         echo "<script>
25.             alert('data gagal dihapus');
26.             document.location.href = 'unesa/event.php';
27.         </script>";
28.     }
29.
30. ?>
```

6. Hapus

```
7. <?php
8.
9.     session_start();
10.
11.     if ( !isset($_SESSION["Login"])) {
12.         header("location: ../login/login.php");
13.         exit;
14.     }
15.
16.     require 'funtions.php';
17.
18.     $id = $_GET["id"];
19.
20.     if ( hapus($id) > 0 ){
21.         echo "<script>
22.             alert('data berhasil dihapus');
```

```

23.         document.location.href = 'unesa/Account.php';
24.     </script>";
25. }else {
26.     echo "<script>
27.         alert('data gagal dihapus');
28.         document.location.href = 'unesa/Account.php';
29.     </script>";
30. }
31.
32. ?>

```

7. Registrasi

```

8. <?php
9.
10. require '../admin/funtions.php';
11.
12. if (isset($_POST ["Login"])) {
13.
14.     $username = $_POST["username2"];
15.     $password = $_POST["password3"];
16.
17.     $result = mysqli_query($link, "SELECT * FROM akun WHERE username =
    '$username'");
18.
19.     if (mysqli_num_rows($result) === 1) {
20.
21.         $row = mysqli_fetch_assoc($result);
22.         if (password_verify($password, $row["password"])) {
23.             header("location : index.php");
24.             exit;
25.         }
26.     }
27.
28.     $error = true;
29. }
30.
31. if (isset($_POST["register"])){
32.
33.     if (registrasi($_POST) > 0 ){
34.         echo "<script>
35.             alert('User baru sudah masuk');
36.         </script>";
37.     }else {
38.         echo mysqli_error($link);
39.     }
40.

```

```

41. }
42. ?>
43.
44. <!DOCTYPE html>
45. <html>
46. <head>
47.   <title>Login Page</title>
48.   <meta charset="UTF-8">
49.   <meta name="viewport" content="width=device-width, initial-scale=1">
50.   <link rel="stylesheet" type="text/css" href="style.css">
51.   <link href="https://fonts.googleapis.com/css?family=Nunito:400,600,700,800&display=swap" rel="stylesheet">
52. </head>
53. <body>
54.   <div class="cont">
55.     <div class="form sign-in">
56.       <h2>Sign In to Event Box</h2>
57.
58.       <?php if (isset($error) ) : ?>
59.         <p style="color: red; font-style: italic;"> Username / Password salah</p>
60.       <?php endif; ?>
61.
62.       <form action="" method="post">
63.
64.         <label for="username2">
65.           USERNAME
66.           <input type="text" name="username2" id="username2">
67.         </label>
68.
69.         <label for="password3">
70.           PASSWORD
71.           <input type="password" name="password3" id="password3">
72.         </label>
73.
74.         <button class="submit" type="submit" name="Login">Sign In</button>
75.
76.       </form>
77.
78.       <p class="forgot-pass">Forgot Password ?</p>
79.
80.       <div class="social-media">
81.         <ul>
82.           <li></li>
83.           <li></li>
84.           <li></li>
85.           <li></li>

```

```

86.         </ul>
87.     </div>
88. </div>
89.
90. <div class="sub-cont">
91.     <div class="img">
92.         <div class="img-text m-up">
93.             <h2>Hallo, Friend!</h2>
94.             <p>Enter your personal details and start journey with us</p>
95.         </div>
96.         <div class="img-text m-in">
97.             <h2>Welcome Back!</h2>
98.             <p>If you already has an account, just sign in. We've missed
you!</p>
99.         </div>
100.         <div class="img-btn">
101.             <span class="m-up">Sign Up</span>
102.             <span class="m-in">Sign In</span>
103.         </div>
104.     </div>
105.     <div class="form sign-up">
106.         <h2>Create Account</h2>
107.         <form action="" method="post">
108.
109.             <label for="username">
110.                 Username
111.                 <input type="text" name="username" id="username" re
quired>
112.             </label>
113.             <label for="Email">
114.                 Email
115.                 <input type="email" name="Email" id="Email" require
d>
116.             </label>
117.             <label for="password">
118.                 Password
119.                 <input type="password" name="password" id="password
" required>
120.             </label>
121.             <label for="password2">
122.                 Confirm Password
123.                 <input type="password" name="password2" id="passwor
d2" required>
124.             </label>
125.
126.             <button type="submit" class="submit" name="register">
Sign Up Now</button>

```

```
127.         <p>By clicking "Sign Up Now" I agree to Term of Servi  
ce and Privacy Policy</p>  
128.  
129.         </form>  
130.  
131.  
132.     </div>  
133. </div>  
134. </div>  
135. <script type="text/javascript" src="script.js"></script>  
136. </body>  
137. </html>
```

8. Logout

```
9. <?php  
10.  
11.     session_start();  
12.     $_SESSION = [];  
13.     session_unset();  
14.     session_destroy();  
15.  
16.     header("location: ../home/home.php");  
17.     exit;  
18. ?>
```

BAB III

PENUTUP

3.1 Kesimpulan

Dari hasil pembahasan diatas, dapat disimpulkan bahwa web yang kami buat dirancang untuk memberikan kemudahan akses bagi pengguna dan juga memberikan informasi secara lengkap terkait event-event yang diselenggarakan. Web dibuat simple, efisien, dan mudah untuk diakses bagi para penggunanya. Pelayanan fitur-fitur yang diberikan juga memberikan kenyamanan pengguna untuk lebih leluasa mengakses web tersebut.

Demi memenuhi asupan kebutuhan pengguna yang kian meningkat, web ini diciptakan. Harapannya semoga bisa bermanfaat untuk semua orang yang menggunakan laman website ini.

Lampiran

Jobdesc

No.	Nama	Jobdescs
1.	AFIDA KHOLIFATUS ZAHRO (040)	Pembuatan Laporan Web
2.	ANDY WILDAN ROMADHONI (059)	Admin
3.	NAFI' HASBALLAH NOOR (061)	Database
4.	ALIZA HUSNA IZZATI (064)	Login, Registrasi
5.	ZAIDAN ZULHAKIM (075)	Halaman Utama