

Rubik_Cube

meus estudos para resolver um cubo magico asdasdas

Sumário

Sumário

- [0 - Movimentos Básicos](#) - Page 0 - Movimentos Básicos.md
- [1 - Método Básico](#) - Page 1 - Método Básico.md
 - [1_1 - introdução](#) - Page 1_1 - introdução.md
 - [1_2 - Tutorial](#) - Page 1_2 - Tutorial.md
 - [1º PASSO: PREPARAR A CRUZ](#) - Page 1º PASSO: PREPARAR A CRUZ.md
- [README](#) - Page README.md

- [0 - Movimentos Básicos](#)
- [1 - Método Básico](#)
 - [1_1 - introdução](#)
 - [1_2 - Tutorial](#)
 - [1º PASSO: PREPARAR A CRUZ](#)
- [README](#)

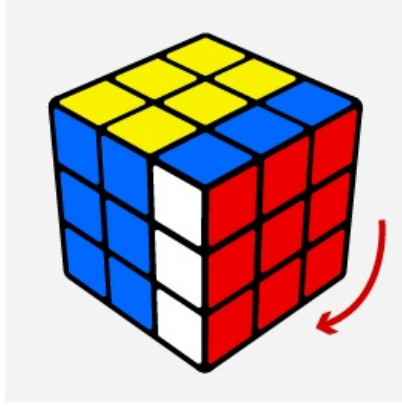
0 - Movimentos Básicos

Movimentos Básicos

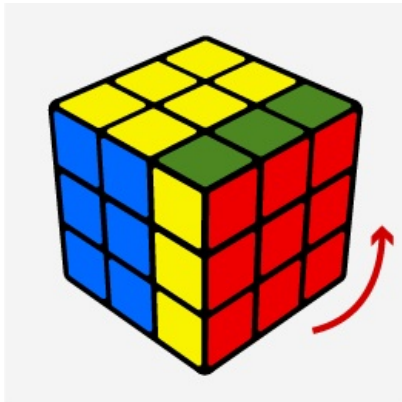
Para solucionar o Cubo Mágico nós vamos utilizar algumas fórmulas, que são sequencias de movimentos que podem ser escritos (traduzidos) com letras. Parece muito complexo, mas é extremamente simples e intuitivo.

Cada lado do cubo é representado pela sua inicial em inglês. Se a letra estiver sozinha significa que o movimento é no sentido horário. Se estiver acompanhada de um apóstrofo, significa que é no sentido anti-horário. E se for seguida do número 2, significa que é um movimento duplo.

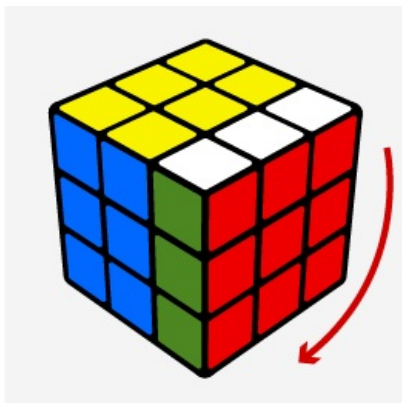
R - right / direita horário



R' - right / direita anti-horário.



R2 - right / direita duplo.



1_1 - introdução

Resolver um cubo mágico (ou cubo de Rubik) pode parecer complicado, mas existem métodos básicos que facilitam o processo. Um dos métodos mais comuns para iniciantes é o Método da Camada por Camada (Layer by Layer Method).

playlists com o tutorial

A playlist que eu vi

[CURSO CUBO MÁGICO - Renan Cerpe](#)

E de outros canais que recomendo

[COMO RESOLVER O CUBO MÁGICO - O Cubo - Adel Fonseca](#)

1º PASSO: PREPARAR A CRUZ