

Инструкция по установке и настройке OpenVPN на iPhone

Эта инструкция поможет вам установить приложение OpenVPN Connect на iPhone, настроить VPN и подключиться к серверу.

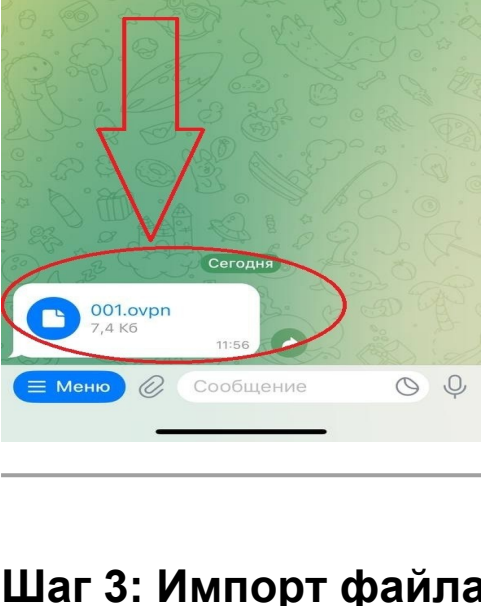
Шаг 1: Установка приложения OpenVPN Connect

1. Откройте **App Store** на вашем iPhone.
2. В строке поиска введите **OpenVPN Connect**.
3. Нажмите приложение **OpenVPN Connect** (разработчик: OpenVPN Technologies).
4. Нажмите **Установить** и дождитесь завершения установки.



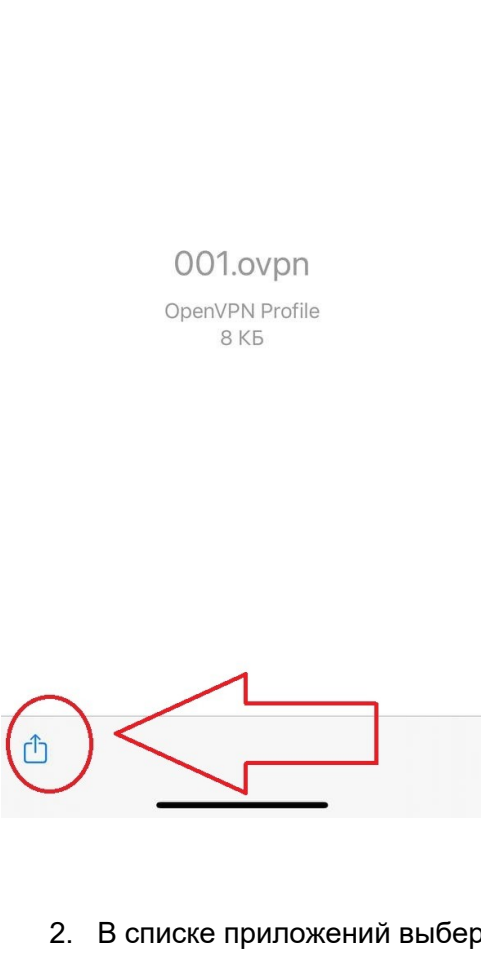
Шаг 2: Получение файла ключа (.ovpn)

1. Откройте приложение **Telegram** на вашем iPhone.
2. Перейдите в чат с ботом, который отправляет ключи VPN.
3. Найдите сообщение с файлом ключа (например, **001.ovpn**) или запросите его у администратора.
4. Нажмите на файл, чтобы открыть его.

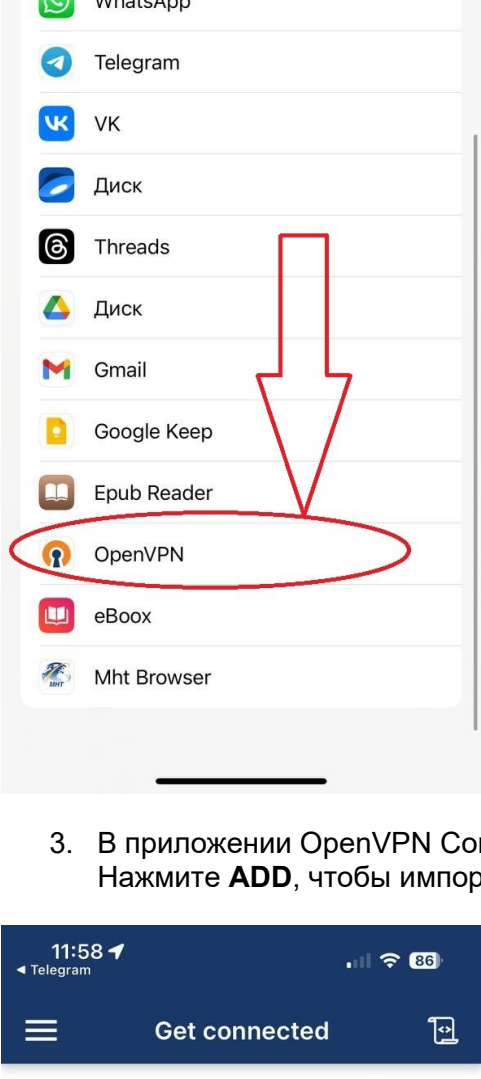


Шаг 3: Импорт файла ключа в OpenVPN Connect


1. После открытия файла **001.ovpn** нажмите на кнопку **Поделиться** (значок с квадратом и стрелкой вверх).



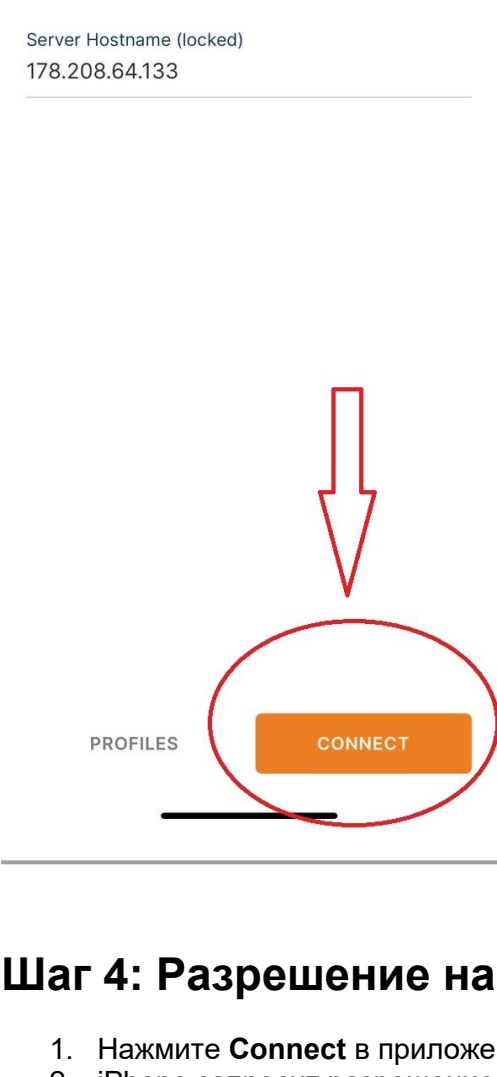
2. В списке приложений выберите **OpenVPN Connect**.



3. В приложении OpenVPN Connect вы увидите уведомление о новом профиле. Нажмите **ADD**, чтобы импортировать профиль.

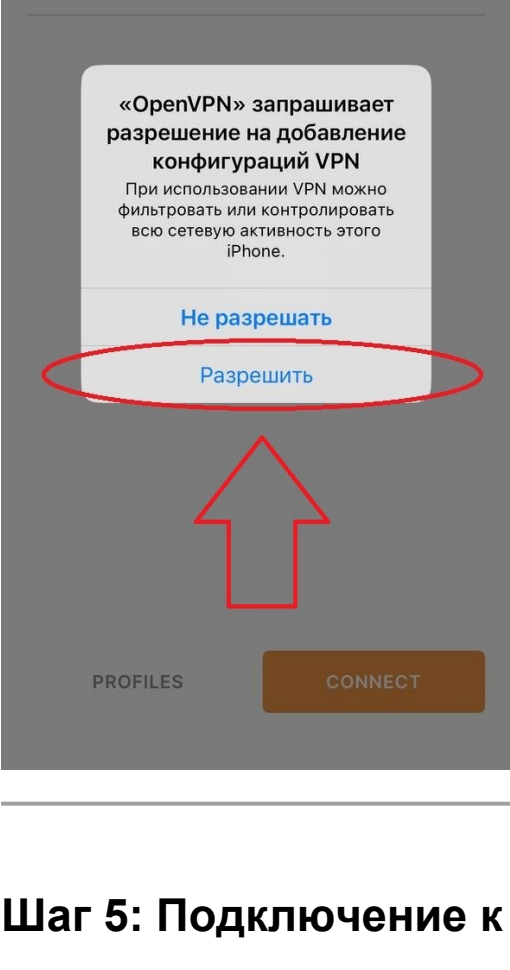


4. После импорта вы увидите профиль с именем сервера (например, **178.208.64.133 [001]**).



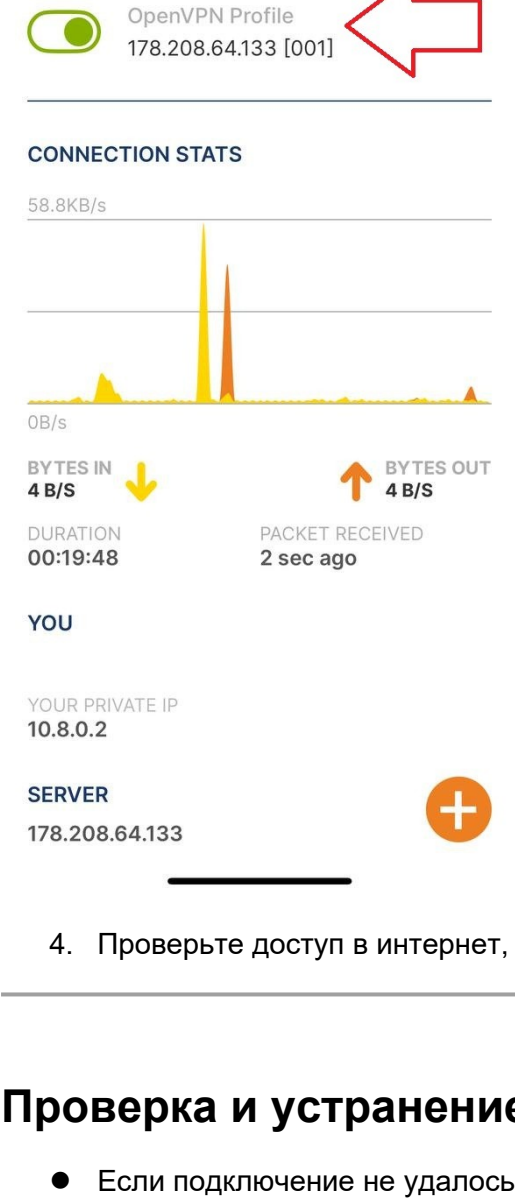
Шаг 4: Разрешение на добавление VPN

1. Нажмите **Connect** в приложении OpenVPN Connect.
2. iPhone запросит разрешение на добавление конфигурации VPN. Нажмите **Разрешить** и введите код-пароль вашего iPhone для подтверждения.



Шаг 5: Подключение к VPN

1. После разрешения профиль будет активирован.
2. Нажмите **Connect** ещё раз, если подключение не началось автоматически.
3. Вы увидите статус **Connected**, если подключение успешно.



4. Проверьте доступ в интернет, открыв браузер или приложение.

Проверка и устранение неполадок

- Если подключение не удалось:
 - Убедитесь, что файл **.ovpn** был импортирован корректно.
 - Проверьте, что у вас есть доступ к интернету.
 - Свяжитесь с администратором VPN, чтобы уточнить настройки сервера.

- Если интернет не работает после подключения:
 - Попробуйте переподключиться.
 - Убедитесь, что сервер VPN работает (администратор может проверить это).

Условия использования

Один ключ OpenVPN предназначен для одного устройства. Используя сервис, вы соглашаетесь с нашими правилами.

Спасибо за использование нашего VPN-сервиса!