

# 요구 분석

작성자 : 서승연

# 목차

- ◆ 벤치마킹 분석
- ◆ 페르소나
- ◆ 정보 구조도
- ◆ 와이어프레임
  - ◆ 데스크탑 버전
  - ◆ 테블릿 버전
  - ◆ 모바일 버전

# ◆ 벤치마킹 분석

첫번째 포트폴리오 <http://www.shucreamy.com/>



## 장점

- 이미지와 부연설명이 함께 있어 이해하기가 편함
- 마우스를 올렸을 때 약하게 강조되거나, 슬라이드를 적절히 사용하는 등 애니메이션을 적절히 활용하여 보기가 편함

## 단점

- 색이 조금 단조로운 면이 있음
- 딱히 화려한 면도 없고 흔히 볼 수 있는 형태임

두번째 포트폴리오 <http://yenachoi.kr/#>



## 장점

- 페이지 전체적으로 통일감이 있게 구성함
- 포트폴리오 부분의 미리 보기 사진과 함께 링크가 있어 어떤 것 인지 구분이 쉬움

## 단점

- 스크롤이 너무 길고 네비게이션도 부실하며 페이지를 쓸데없이 나눔
- 전체적으로 어두운 화면이라 어두운 환경에서 보기 불편함
- 페이지가 전체적으로 정적이며, 다른 포트폴리오 사이트에 비해 정보량이 부족함

# ◆ 벤치마킹 분석

세번째 포트폴리오 <http://guswlsr11.dotheme.co.kr/portfolio/>



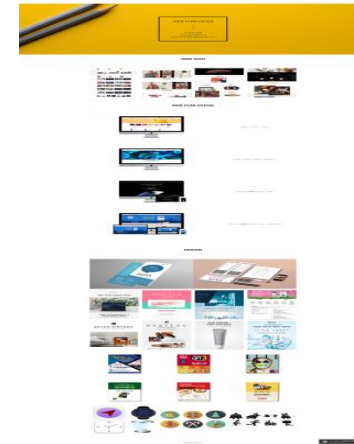
## 장점

- 작은 움직임이 많아 지루하지 않음
- 깔끔하고 단순한 구성이라 복잡하지 않음
- 포트폴리오메뉴에서 PC를 선택하면 다른 영역이 사라져 보기가 편함

## 단점

- 메인 페이지 색이 조금 튀어 눈이 아픔
- 페이지는 깔끔하나 사이트의 목적에 비해 정보량이 부족함

네번째 포트폴리오 <https://tmdals3095.creatorlink.net/index#DESIGN>



## 장점

- 다양한 디자인을 볼 수 있음
- 많은 내용을 깔끔하게 이미지를 활용하여 정리하고 링크한 것이 돋보였음

## 단점

- 내용이 많다 보니 살짝 느린 면이 있음
- 본문은 길고 많은데 네비게이션이 부실해 더욱 복잡해 보임
- 이미지로 링크한 것은 좋으나 이미지의 양이 너무 과함

# ◆ 벤치마킹 분석

다섯번째 포트폴리오 <http://www.jgangmin.com/portfolio.html>



## 장점

- 네비게이션이 뚜렷하여 보기가 편함
- 깔끔한 디자인과 링크 UI들이 돋보임
- 포트폴리오들을 PDF나 웹으로 볼 수 있어 접근하기 용이함

## 단점

- 밝은 모드가 없어 아쉬움
- 깔끔하나 설명이 부족한 부분(about, contact)이 있어 아쉬움

여섯번째 포트폴리오 <https://www.jeky22.com/#0>



## 장점

- 애니메이션 효과가 다양해서 눈이 즐거움
- 내용물이 풍성하고 좌우 슬라이드로 같은 화면에서 많은 정보를 얻을 수 있음

## 단점

- 조금 복잡하며, 네비게이션도 눈에 띄지 않고 페이지 이동 시 애니메이션이 조금 과하여, 약간의 버벅거림이 있음
- 이미지와 글씨가 보기 편한 크기보다 작아 아쉬움

# ◆ 페르소나



이름 : 김선예

나이: 29

직업: OO회사 개발부 신입

거주지: 경기도

## 최근 포트폴리오 양상

포트폴리오의 수준이 높아졌고 요구하는 것이 많아 여러 프로그램을 배워야 함  
다양한 기술을 선보이면서 깔끔한 것이 대세

## 좋은 포트폴리오의 기준

다양한 포트폴리오를 볼 수 있는 것

이름 : 유대명

나이: 36

직업: OO회사 개발부

거주지: 인천시

## 최근 포트폴리오 양상

포트폴리오의 수준이 높아진 것 같아 부담감을 느낌  
가끔 과한 애니메이션을 볼 때 불편함

## 좋은 포트폴리오의 기준

평소 작업 내용들을 볼 수 있으며, 개발 프로그램의 사용가능 유무



# ◆ 페르소나



이름 : 이진호

나이: 26

직업: 대학교 졸업 예정자

거주지: 경기도

## 최근 포트폴리오 양상

깔끔하면서도 트렌디한 디자인이 인기가 있는 것 같음  
다양한 프로그램을 사용해야 경쟁력이 있어 보임

## 좋은 포트폴리오의 기준

작은 애니메이션이 소소하게 들어간 것, 디자인이 유행에 뒤쳐지지 않는 것

이름 : 박윤성

나이: 45

직업: OO회사 인사팀

거주지: 서울시

## 최근 포트폴리오 양상

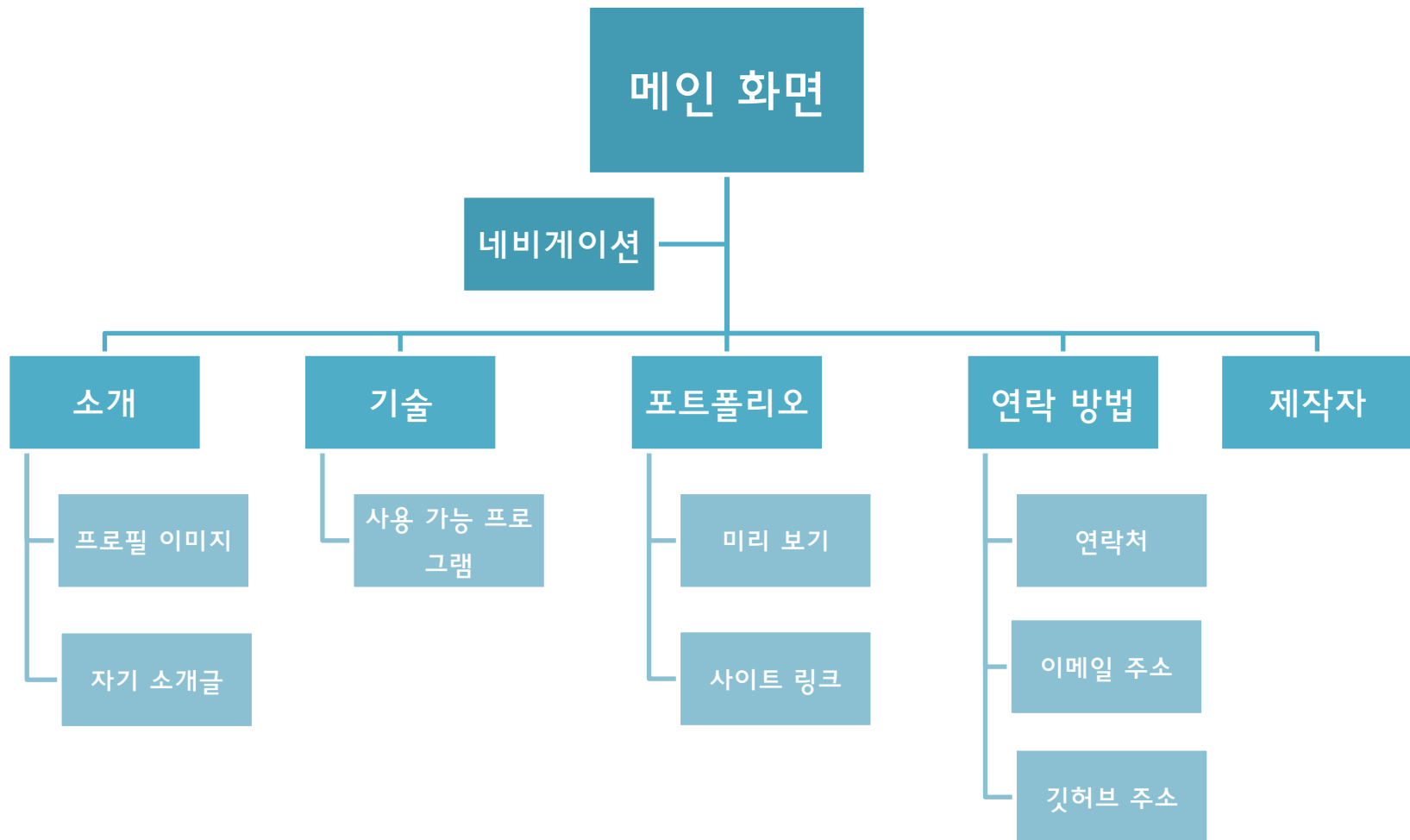
포트폴리오의 수준이 많이 올라갔으며, 예전보다 보기가 편함  
텍스트 보다는 이미지 위주의 포트폴리오가 많은 것 같음

## 좋은 포트폴리오의 기준

원하는 정보가 나와있는 것, 디자인이 통일감 있게 어우러진 것



# ◆ 정보구조도

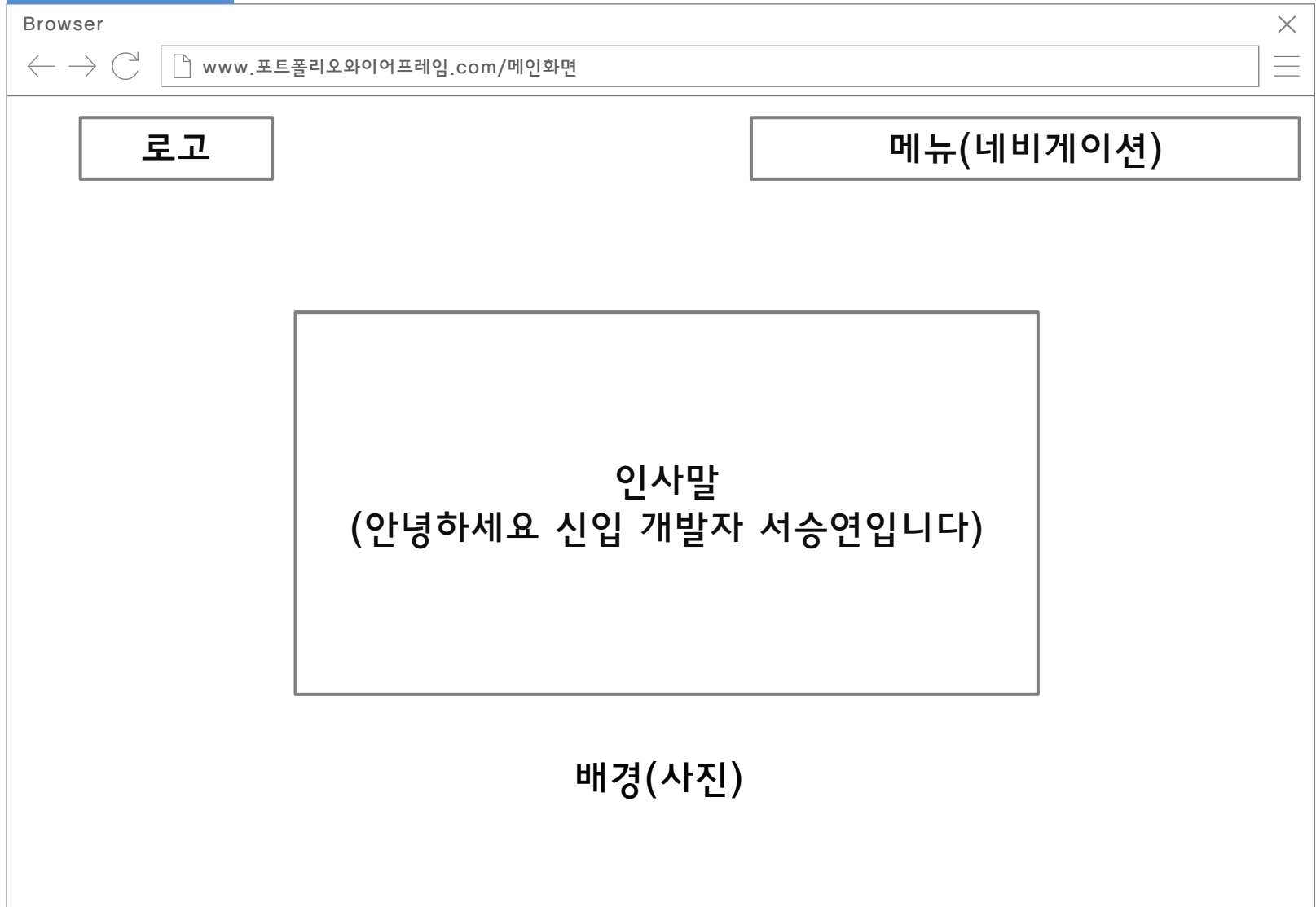






# 와이어프레임-데스크탑 버전

## ■ 메인 화면





# 와이어프레임-데스크탑 버전

## ■ 소개

Browser

← → ↻

로고

메뉴(네비게이션)

ABOUT

프로필 사진

이름 / 생년월일  
거주지

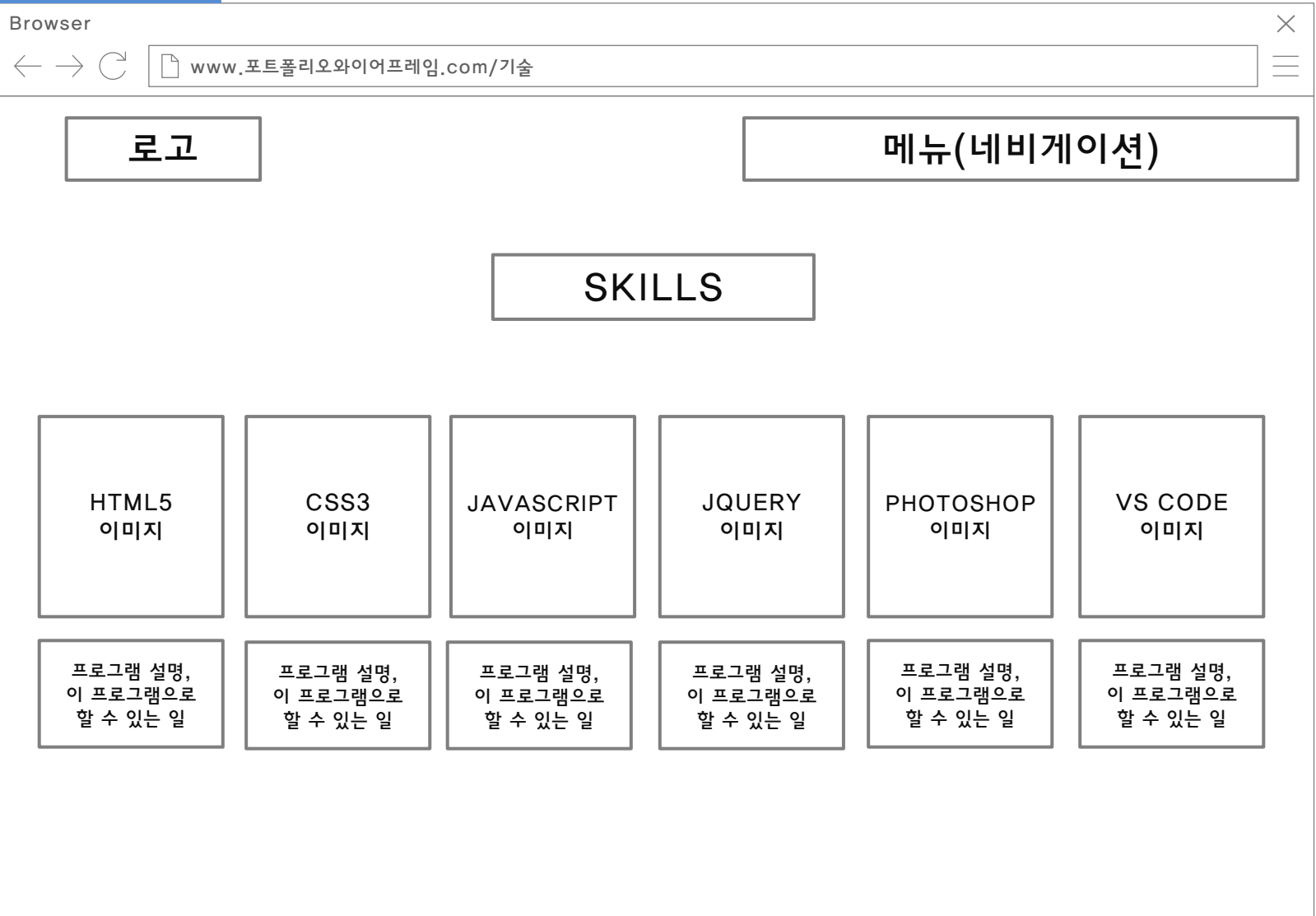
이수과정 / 학력

나의 포부와 성격



# 와이어프레임-데스크탑 버전

## 기술





# 와이어프레임-데스크탑 버전

## ■ 포트폴리오





# 와이어프레임-데스크탑 버전

## ■ 연락방법

Browser

← → ↻

로고

메뉴(네비게이션)

CONTACT

연락처

이메일 주소

깃허브 주소  
(링크 연결)

제작자



# 와이어프레임-테블릿 버전(가로형)

## ■ 메인 화면

로고

메뉴(네비게이션)  
햄버거 모양

인사말  
(안녕하세요 신입 개발자 서승연입니다)

배경(사진)



# 와이어프레임-테블릿 버전(가로형)

■ 네비게이션 예시

MAIN  
ABOUT  
SKILLS  
PORTFOLIO  
CONTACT



# 와이어프레임-테블릿 버전(가로형)

## ■ 소개

로고

메뉴(네비게이션)  
햄버거 모양

ABOUT

프로필 사진

이름 / 생년월일  
거주지

이수과정 / 학력

나의 포부와 성격





# 와이어프레임-테블릿 버전(가로형)

## ■ 기술

로고

메뉴(네비게이션)  
햄버거 모양

SKILLS

HTML5 이미지

CSS3 이미지

JAVASCRIPT 이미지

프로그램 설명,  
이 프로그램으로  
할 수 있는 일

프로그램 설명,  
이 프로그램으로  
할 수 있는 일

프로그램 설명,  
이 프로그램으로  
할 수 있는 일

PHOTOSHOP 이미지

JQUERY 이미지

VS CODE 이미지

프로그램 설명,  
이 프로그램으로  
할 수 있는 일

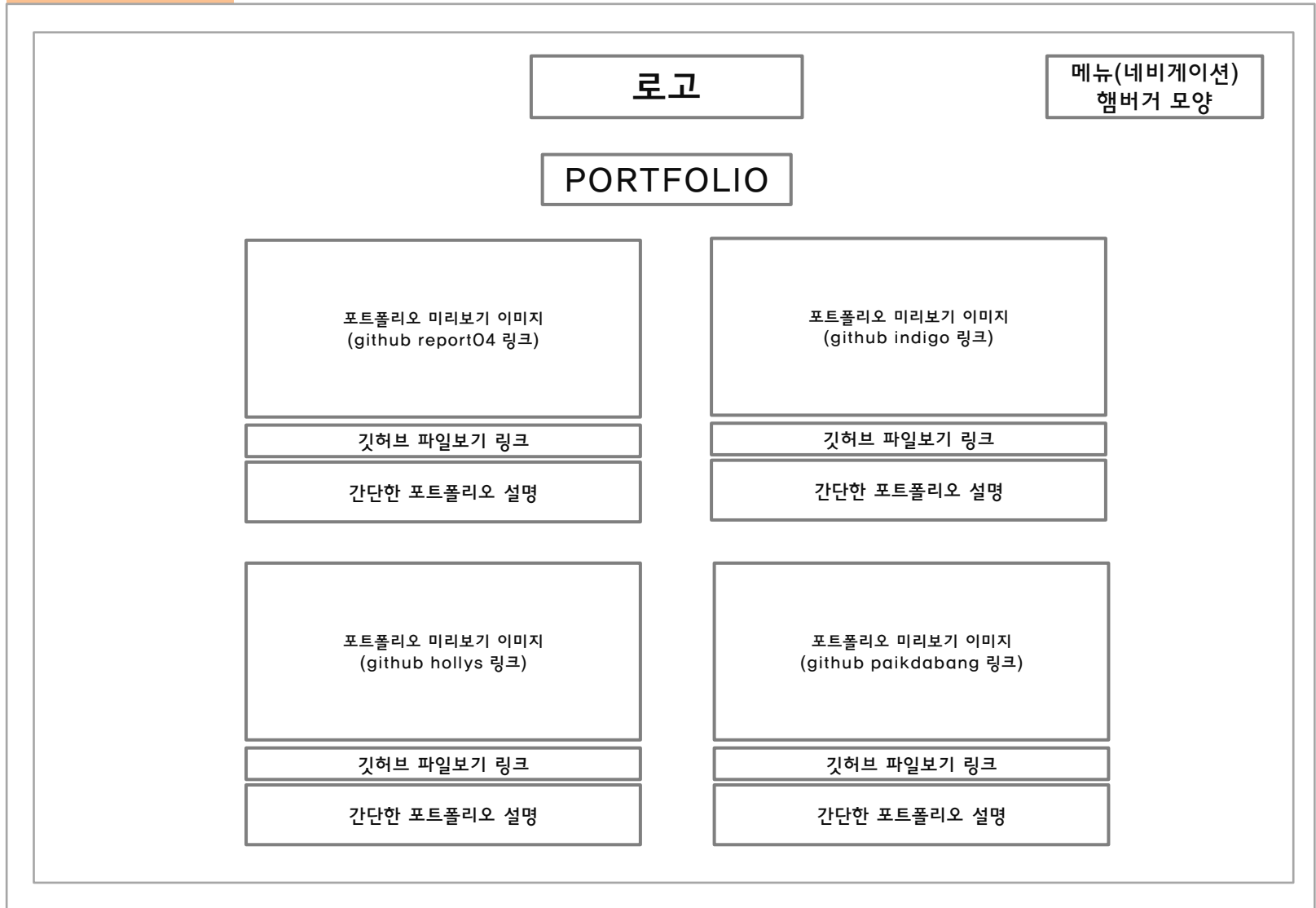
프로그램 설명,  
이 프로그램으로  
할 수 있는 일

프로그램 설명,  
이 프로그램으로  
할 수 있는 일



# 와이어프레임-테블릿 버전(가로형)

## ■ 포트폴리오





# 와이어프레임-테블릿 버전(가로형)

## ■ 연락방법

로고

메뉴(네비게이션)  
햄버거 모양

CONTACT

연락처

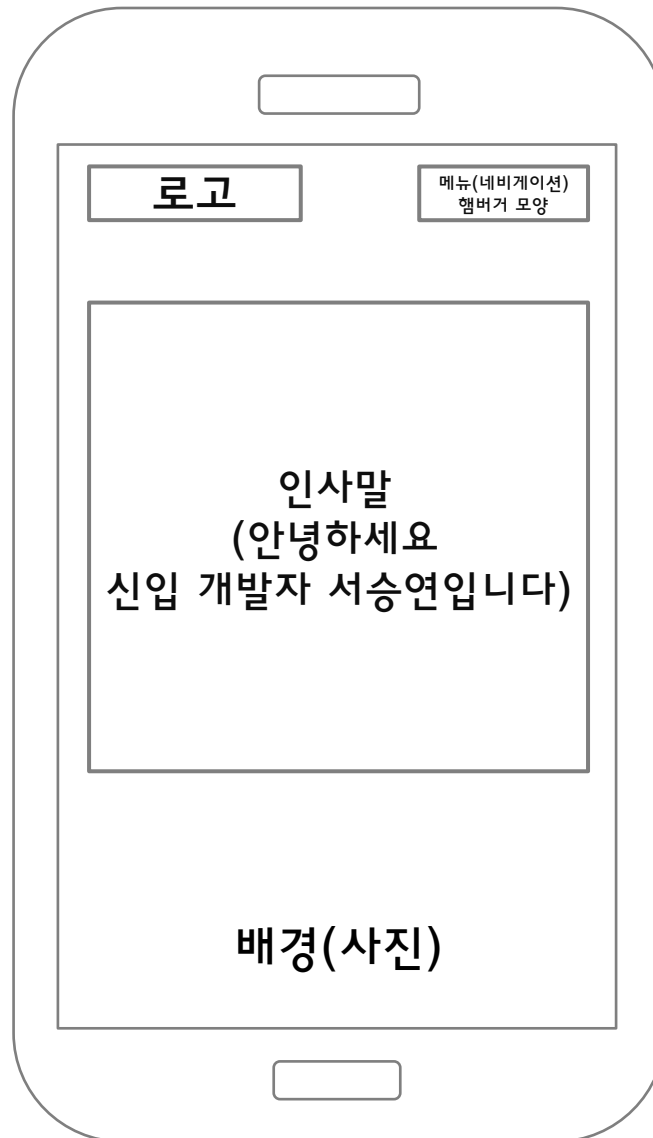
이메일 주소

깃허브 주소  
(링크 연결)



# 와이어프레임-모바일 버전(세로형)

## ■ 메인 화면





## 와이어프레임-모바일 버전(세로형)

- 네비게이션 예시





# 와이어프레임-모바일 버전(세로형)

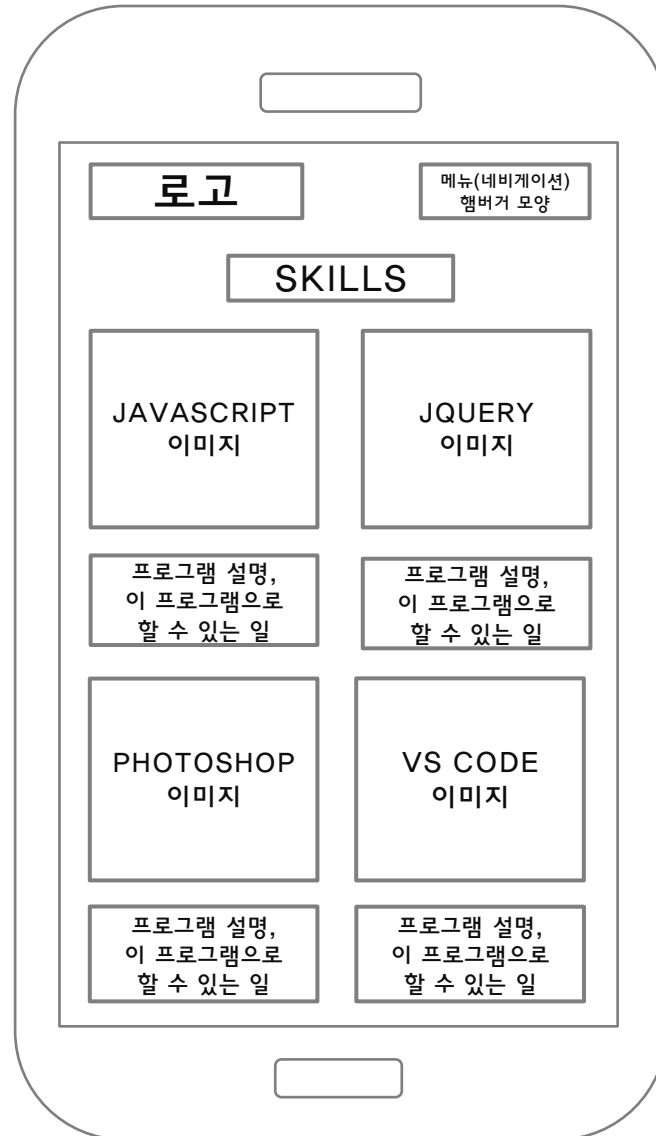
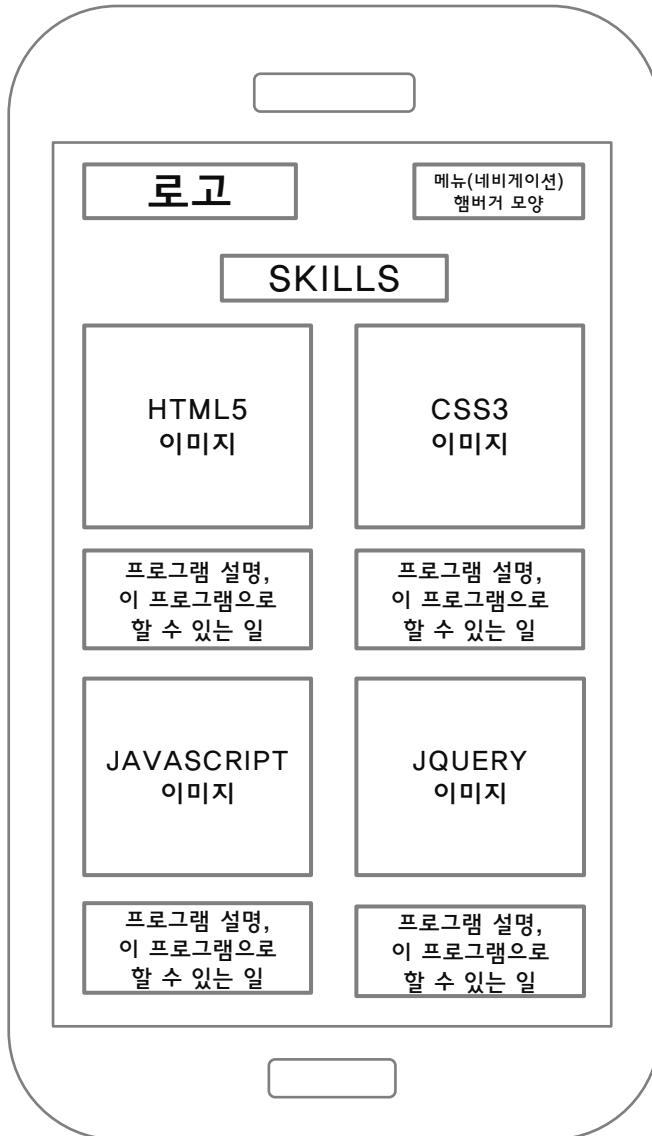
## ■ 소개





# 와이어프레임-모바일 버전(세로형)

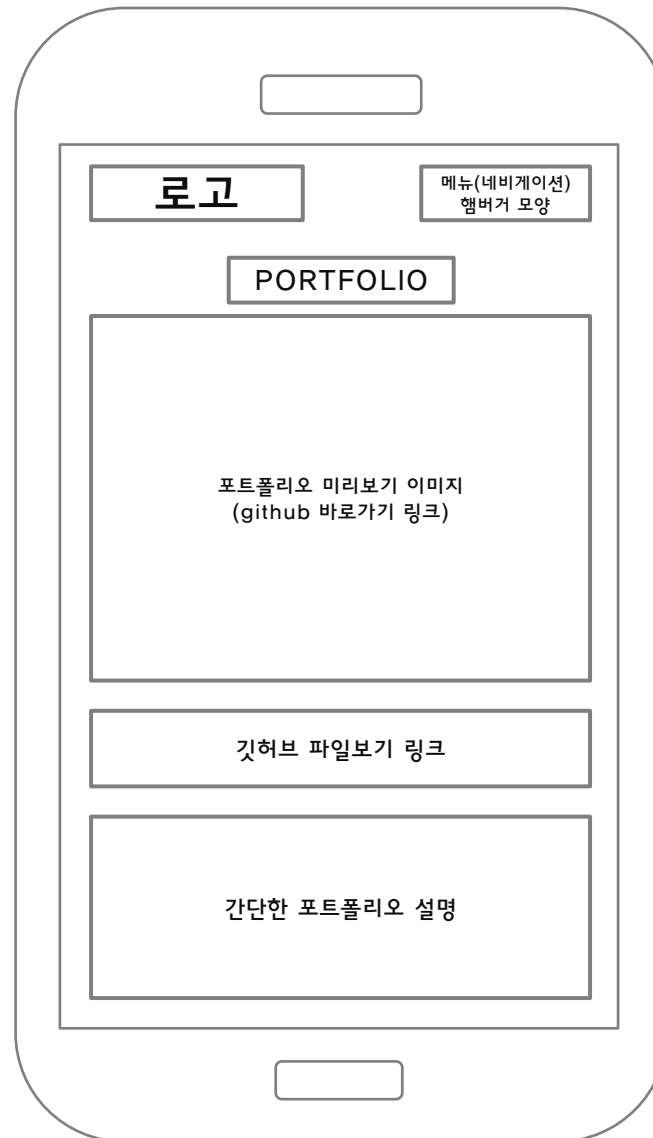
## ■ 기술





# 와이어프레임-모바일 버전(세로형)

## ■ 포트폴리오







# 와이어프레임-모바일 버전(세로형)

## ■ 연락방법

