



自學倉頡輸入法課程

(適用於簡體或繁體第五代倉頡)

- 簡介倉頡輸入法
- 倉頡基本字形
- 倉頡輔助字形
- 倉頡取碼規則及方法

簡介倉頡輸入法

倉頡輸入法推出至今已經有二十多年啦！

二十多年前朱邦復先生發明了倉頡輸入法！

二十多年前朱先生亦放棄了倉頡輸入法的版權！

什麼是倉頡輸入法呢？

倉頡輸入法是一種拆字輸入法，是用英文鍵盤中的 25 個英字鍵（A 至 W，X 及 Y）來組成中文字；每個英文字鍵各代表不同的中文字組件。

故我們只須敲打英文鍵盤即可輸入中文字。

要組成一個中文字最少須 1 個英字鍵及最多 5 個英字鍵。

如倉頡碼中‘A’鍵是代表‘日’，‘B’鍵是代表‘月’。

那麼我們只須輸入

‘A’ 即可得‘日’字
‘B’ 即可得‘月’字
‘A B’ 即可得‘明’字
‘A A’ 即可得‘昌’字
‘A A A’ 即可得‘晶’字
‘B B’ 即可得‘朋’字，以此類推即可組成所有的中文字。．．．

倉頡輸入法是不是很容易呢？哪每分鍾可輸入多少個中文字呢？

一般上熟練者每鍾可輸入六十至二百多個中文字！

不會慢吧！

哪為何朱先生要放棄倉頡輸入法版權呢？哈！他傻了嗎？

哈！朱先生放棄版權是為使中文電腦普及化，人人都會使用中文電腦！！

有了以上關於倉頡的認識後，是否願意一同進入倉頡之旅呢！

下一步我們一同去：

倉頡基本字形

倉頡基本字形

千里之行，始于足下，要學通倉頡就要下點苦功！用多一點心思！

首先得熟悉倉頡廿四個基本字形！

熟悉倉頡廿四基本字形要多久呢？

放心吧！基本上只要會中文，一般上只消三十分鐘左右就熟悉啦！

當然如果在十五分鐘內就熟悉，哪可要恭喜恭喜！

其實若肯花出三十分鐘，倉頡廿四基本字形是不難懂的！

瞧！A是日，B是月，C是金，D是木，E是水，

F是火，G是土．．．日月金木水火土A B C D E F G．．．

哈！不到一分鐘，倉頡廿四個基本字形已懂七個啦．．．．

從以上的七個字形已可打出一些中文字，如：

A B 明，A A 昌，D D 林，D G 杜，E C 淦，E A 汨，
F G 灶，E G G 洼，D G G 桂，A D 杲，F F F 焱等等．．．

這時是否已等不及想知更多倉頡輸入的字形呢？

以下就是倉頡廿四個基本字形表：

至于要如何熟悉字形，則請運用各自喜愛的方法吧！

先預祝成功！

倉頡輸入法 廿四個基本字形

類別	字 母	代 碼	口 訣	字 例
☆ 哲理類 ☆	日	A	日	明 旦 昨 是
	月	B	月	朋 骨 肚 肋
	金	C	金	針 欽 鋼 鐘
	木	D	木	林 李 杏 桐
	水	E	水	涪 淼 泳 汝
	火	F	火	炎 煤 煜 炊
	土	G	土	圭 堆 坐 怪
☆ 筆劃類 ☆	竹	H	斜	笛 箭 箕 簡
	戈	I	點	戊 或 成 歲
	十	J	交	古 車 都 朝
	大	K	叉	太 天 頰 獄
	中	L	縱	忠 蟲 患 貴
	一	M	橫	二 丕 政 麗
	弓	N	鉤	引 強 發 夷
☆ 人身類 ☆	人	O	人	坐 巫 仲 俠
	心	P	心	忠 惚 惟 惇
	手	Q	手	拿 扣 弄 掰
	口	R	口	品 唱 同 克
☆ 字形類 ☆	尸	S	側	尺 戶 屈 屍
	廿	T	並	革 莖 靶 勤
	山	U	仰	出 岩 岐 拙
	女	V	紐	好 要 努 妻
	田	W	方	果 申 略 奮
	卜	Y	卜	下 卡 外 餐

若已肯定自己熟悉以上之基本字形，不妨做一做練習！

練習一

練習一

做練習前，可先要知道倉頡取碼最基本的三個規則是：

1. **由左而右** 如：明－a b ，由左（日）而右（月）
2. **由上而下** 如：杳－d a ，由上（木）而右（日）
3. **由外而內** 如：囚－w o ，由外（田）而右（人）

還有就是倉頡取碼最少 1 個字碼最多 5 個字碼。如：
人－O（取 1 個字碼）， 瑚－M G J R B（取 5 個字碼）。

請記住啦！開始吧！

練習一

請用倉頡輸入以下文字或填入倉頡英文代碼：

如： 明： a b

01) 晶： 26) 白： 51) 森：

02) 針： 27) 怛： 52) 太：

03) 朋： 28) 沽： 53) 困：

04) 三： 29) 汨： 54) 了：

05) 杳： 30) 囚： 55) 卡：

06) 末 :	31) 鈹 :	56) 答:
07) 下 :	32) 尿 :	57) 術:
08) 汝 :	33) 戎 :	58) 未:
09) 士 :	34) 借 :	59) 丁:
10) 品 :	35) 革 :	60) 果:
11) 回 :	36) 占 :	61) 胡:
12) 忠 :	37) 志 :	62) 或:
13) 叵 :	38) 找 :	63) 居:
14) 出 :	39) 拿 :	64) 侶:
15) 甘 :	40) 申 :	65) 某:
16) 引 :	41) 旺 :	66) 如:
17) 串 :	42) 拙 :	67) 崩:
18) 姑 :	43) 娃 :	68) 咄:
19) 忠 :	44) 沃 :	69) 汗:
20) 炎 :	45) 太 :	70) 犬:

21) 畦： 46) 禾： 71) 挂：

22) 胛： 47) 斗： 72) 枝：

23) 淡： 48) 史： 73) 弗：

24) 早： 49) 戶： 74) 埋：

25) 估： 50) 苾： 75) 妹：

很容易吧！若已做完，請按：

倉頡輔助字形（1）

倉頡輔助字形（1）

恭喜！過了第一關！若還未能過關，請再回頭練吧！

過了第一關再來這裏，不然可能要浪費君之寶貴時間啦！

中文字之多，到底有多少個字呢？如知曉，不妨告訴我吧。

學會了 24 個基本字形我想大約可打出五百個中文字！

























為了能完全輸入所有的中文字，每個倉頡碼都代表著一個以上相似的字形，這就是輔助字形。下圖我們一同看看 A 代碼的輔助字形：－

字母	代碼	輔助字形	字 例
日	A	日 田	明 晶 晌 昭 昌 星 昃 昆 巴 色 象 像

A 代碼共有二個相似的輔助字形，全部的倉頡字形及輔助字形約有百餘個，做完練習一應該已熟悉廿四個字形，還有七十多個輔助字形要熟悉呢！

以下的倉頡表例出了所有的倉頡字形，必需逐一的了解，如您認真的學習，會發現到原來百餘個倉頡字形很多時候都有相似的地方，原來倉頡字形並不難了解。。。。

第五代倉頡字母及輔助字形 倉頡之友・馬來西亞 www.chineseclj.com

類別	代碼	倉頡字母	輔助字形	定義或歸依原則	字例
哲 理 類	A	日	 	“日”的變形 “日”的橫形	明 晶 昀 昭 昌 星 昞 昆 巴 色 象 免
	B	月	      	斜月形 “夕”的變形 “月”的變形 “月”的外形 “月”的外形 “門”的變形	朋 股 崩 有 炙 然 祭 察 妥 愛 舜 孚 且 目 助 觀 奧 俛 典 換 同 南 用 雨 罕 骨 受 堂
	C	金	  	“金”的部份形 “丩”的倒形 “八”的變形	針 鑫 鈹 淦 曾 弟 丫 獠 扒 分 只 益 酒 西 四 匹
	D	木	 	“木”的主形 “寸”的橫形	林 李 森 來 寸 寺 才 于 也 快 五 皮
	E	水	   	“水”的偏旁形 “水”的異形 “水”的變形 “水”的變形	冰 泉 淼 汨 沐 消 潞 渭 暴 求 泰 康 屬 犀 遲 囑 雙 各 支 友
	F	火	    	“火”在字尾形 “火”在字尾形 “火”的上半形 “𠂆”的變形 “小”的衍生形	炎 灰 狄 爆 黑 羔 庶 熱 變 戀 鸞 燮 米 光 平 尚 不 祈 爾 禰 尖 少 示 京
	G	土		“土”的變形	王 圭 地 再 吉 壬 仕 志

第五代倉頡字母及輔助字形 倉頡之友。馬來西亞 www.chinesecj.com

類別	代碼	倉頡字母	輔助字形	定義或歸依原則	字例
筆 劃 類	H	斜 (竹)	ノ 𠃊	“斜”的代表字母 從右上到左下的斜形 “ノ”的衍生形	答 算 笛 符 白 生 壬 𠂇 爪 反 盾 后
	I	點 (戈)	、 广 厶	“點”的代表字母 “點”的定義形 “、”的衍生形 “厶”的衍生形	𠂇 或 成 戴 太 冶 求 甫 床 序 席 庵 么 至 玄 弘
	J	交 (十)	𠂇	橫直筆劃的直角正交 “十”的變形	支 斗 老 奔 未 它 寄 家
	K	叉 (大)	乂 ナ 𠂇	“叉”的代表字母 交叉的斜、捺筆劃 “大”的部份形 “ナ”的衍生形	太 爻 奇 夾 剋 文 爽 狗 有 右 左 隋 病 疾 疲 瘦
	L	縱 (中)	丨 𠂇 𠂇	“縱”的代表字母 由上到下的直筆劃 “丨”的衍生形 “丨”的衍生形	串 蜚 革 蜚 川 順 片 版 被 袖 樓 袍 康 事 建 妻
	M	橫 (一)	ノ 厂 𠂇 工	“橫”的定義形 “一”的變形 “一”的衍生形 “𠂇”的變形 “一”的衍生形	三 于 天 示 刁 孑 冶 冷 原 岸 辰 厝 石 頁 碩 硝 功 江 貢 左
	N	鉤 (弓)	丿 フ 乙 ㄣ ク ㄥ	“鉤”的代表字母 由上到下的直鉤 “丿”的橫形 “フ”的變形 “乙”的變形 “フ”的衍生形 “フ”的衍生形	引 強 第 費 丁 行 刊 利 了 之 今 陳 乞 吃 乾 屹 虱 九 朵 氣 久 多 外 桀 欠 你 免 色

若已肯定自己熟悉以上之哲理及筆畫類字形，
哪不妨休息一下然後做一做 練習二，請按：

練習二

練習二

請用倉頡輸入以下文字或填入倉頡英文代碼：

01) 梢： 26) 滑： 51) 米：

02) 采： 27) 焚： 52) 炙：

03) 杰： 28) 突： 53) 深：

04) 涅： 29) 棘： 54) 桑：

05) 禁： 30) 淦： 55) 杉：

06) 周： 31) 銷： 56) 四：

07) 泉： 32) 柏： 57) 鎮：

08) 封： 33) 冊： 58) 折：

09) 珀： 34) 私： 59) 笑：

10) 宋： 35) 昕： 60) 沃：

11) 夕： 36) 弘： 61) 歹：

12) 鈔： 37) 存： 62) 決：

13) 叉：	38) 涼：	63) 校：
14) 喬：	39) 扎：	64) 草：
15) 巾：	40) 浮：	65) 校：
16) 子：	41) 去：	66) 汰：
17) 事：	42) 佛：	67) 帕：
18) 奢：	43) 廷：	68) 川：
19) 答：	44) 者：	69) 冉：
20) 英：	45) 具：	70) 時：
21) 空：	46) 且：	71) 反：
22) 第：	47) 罕：	72) 愛：
23) 府：	48) 叭：	73) 只：
24) 渣：	49) 丫：	74) 五：
25) 多：	50) 和：	75) 唸：



不難吧！很快的就能掌握倉頡輸入法！ 快按：

倉頡輔助字形（2）

第五代倉頡字母及輔助字形 倉頡之友。馬來西亞 www.chinesecl.com

類別	代碼	倉頡字母	輔助字形	定義或歸依原則	字例
人 身 類	O	人	イ ハ ㄥ ㄣ 入 ㄣ ㄣ	“人”在偏旁形 “人”在字頭形 “人”在字頭形 “イ”的變形 “人”的變形 “人”的部份形 “ㄣ”的衍生形	合 俎 坐 肉 仁 伯 供 佔 今 合 余 臉 乞 矢 每 收 兵 兵 兵 邱 內 全 兩 俞 入 尺 之 爪 兆 家 率 飛
	P	心	忄 小 匕 匕 匕 匕 匕 匕	“心”在偏旁形 “心”在字尾形 “心”的部份形 “匕”的變形 “匕”的變形 “匕”的變形 “匕”的變形 “匕”的倒形	忄 思 必 忍 情 快 怪 憐 忄 恭 添 慕 北 皆 乘 印 渠 世 也 他 代 式 低 氏 句 包 象 隊
	Q	手	扌 丰 丰 丰 丰	“手”在偏旁形 “手”的主形 “丰”的變形 “丰”的變形 “丰”的衍生形	拿 拳 掌 擎 打 扶 拖 搨 邦 責 契 慧 失 替 春 判 年 舛 桀 舞
	R	口			呂 唱 各 捉

第五代倉頡字母及輔助字形 倉頡之友。馬來西亞 www.chinesecj.com

類別	代碼	字母	輔助字形	定義或歸依原則	字例
字 類	S	側 (尸)		“側”的代表字母 向左開口的半封閉形 向右開口的半封閉形 “コ”的變形 “匚”的變形 “乚”的衍生形	尿 尺 屈 屋 亘 尹 凹 凸 亘 匹 匡 臣 司 那 詞 局 非 面 乍 昨 耳 取 最 鬚
	T	並 (廿)		“並”的代表字母 兩側對稱形 兩側對稱形 “廿”的衍生形 “卅”的變形 “卅”的古體字 “卅”的變形 “卅”的變形	革 甘 也 某 花 萑 芳 苗 𦰩 昔 共 其 典 開 弄 井 井 聯 闕 虛 尊 兼 前 普 業 皿 益 皿
	U	仰 (山)		“仰”的代表字母 向上開口的半封閉形 “凵”的變形 “山”的衍生形 “山”的衍生形	出 屈 幽 豐 凵 函 凹 目 扎 元 電 兆 蚩 芻 朔 逆 闕
	V	紐 (女)		“紐”的代表字母 曲紐的形狀 “乚”的變形 “乚”的變形 “乚”的變形 “乚”的變形 “乚”的衍生形	汝 如 案 恕 糸 巢 巡 玄 互 兮 巧 巧 亡 叫 葛 繼 氏 民 以 似 鼠 獵 鼬 竄 衣 表 良 展
	W	方 (田)		“方”的代表字母 方正的封閉形 “口”的衍生形	由 苗 略 電 困 四 園 圃 母 每 侮 母
	Y	卜		“卜”的變形 “卜”的橫形 “一”的變形 “一”的衍生形	卦 外 卡 卞 上 正 定 非 言 母 文 丹 斗 冬 於 雨 這 退 邁 適

哈！終於完全熟悉人身及字形類，如不想休息，就請按：

練習三

練習三

請用倉頡輸入以下文字或填入倉頡英文代碼：

01) 石： 26) 丰： 51) 浩：

02) 混： 27) 坎： 52) 湘：

03) 牧： 28) 血： 53) 能：

04) 知： 29) 恭： 54) 冬：

05) 清： 30) 欽： 55) 攻：

06) 批： 31) 眼： 56) 洵：

07) 正： 32) 牝： 57) 等：

08) 怪： 33) 忝： 58) 蛆：

09) 笙： 34) 俏： 59) 員：

10) 捱： 35) 活： 60) 杓：

11) 佑： 36) 待： 61) 成：

12) 玖： 37) 章： 62) 永：

13) 咬： 38) 區： 63) 您：

- | | | |
|--------|--------|--------|
| 14) 你： | 39) 𠂇： | 64) 兌： |
| 15) 梏： | 40) 拘： | 65) 沸： |
| 16) 府： | 41) 病： | 66) 虐： |
| 17) 西： | 42) 柞： | 67) 牙： |
| 18) 浚： | 43) 度： | 68) 被： |
| 19) 哭： | 44) 羊： | 69) 世： |
| 20) 造： | 45) 池： | 70) 旻： |
| 21) 豕： | 46) 粉： | 71) 美： |
| 22) 簡： | 47) 民： | 72) 判： |
| 23) 君： | 48) 狼： | 73) 取： |
| 24) 筆： | 49) 蚊： | 74) 快： |
| 25) 炮： | 50) 特： | 75) 福： |

做完了吧！如已完全熟悉倉頡字形，可要先恭喜您啦！
只要把倉頡取碼規則及方法弄懂了，再做幾個練習，
那將來可能就是中文輸入高手！ ^__^ 請按：

倉頡取碼規則及方法

下定決心，一定要弄懂倉頡取碼規則及方法，不然辛辛苦苦認認真真的熟悉及明瞭百餘個字形也不能成為倉頡高手呀！

甲．取碼規則

1) 取碼順序：

- 由上而下，例：吉 GR、字 JND.
- 由左而右，例：明 AB、法 EGI.
- 由外而內，例：困 WD、固 WJR.

2) 連體字取碼：

凡字體筆劃相互交連而不易分離為連體字。連體字限取一至四碼，依次取首、次、三及尾碼。

例：央 LBK、事 JLLN、焉 MYLF.

3) 分體字取碼：

凡字體可分為上下、左右或內外分離成字首、字身兩部份之字為分體字。字首是凡分體字其最上、最左或最外的字根；而字首以外的部份為字身。

一) 字首：限取一至二碼，超過則取首、尾二碼。

二) 字身：限取一至三碼。

A. 只有一個字身：依次取首、次、及尾碼。

例：茅 T-NIH、訴 YR-HMY、埂 G-MLK .

B. 只有二個字身：

總數限取三碼。第一字身限取首及尾二碼，第二字身限碼尾

碼；但如第一字身只取一碼，那第二字身則限取首及尾二碼。

例：

唱 R-A-A (字首-1-1)

咐 R-O-DI (字首-1-2)

堤 G-A-MO (字首-1-首尾)

靖 YT-QM-B (字首-2-1)

斑 MG-YK-G (字首-2-尾)

揉 Q-NH-D (字首-首尾-1)

澈 E-YB-K (字首-首尾-尾)

C. 超過二個字身：

嗨 R-E-O-Y (字首-1-1-尾)

碗 MR-J-N-U (字首-1-首-尾)

磷 MR-FD--Q (字首-2-省略-尾)

橈 D-HU--U (字首-2-省略-尾)

乙．取碼方法

1) 取碼精簡：

當一個字體擁有多種解碼組合時，就以字碼最少者為正確，即以 精簡原則為準。

字例	正確取碼	錯誤取碼
王	一土 M G	一十一 M J M
卅	廿十 T J	十十十 J J J
共	廿金 T C	廿一金 T M C
乞	人弓 O N	人弓山 O N U

2) 取碼完整（先繁而後簡）：

當一個字體有多種的取碼方法，且不同取碼之碼數相等，并無法 以精簡原則為準，則必須依順序取較繁複完整的字碼，而再取較 簡單的字碼。

字例	正確取碼	錯誤取碼
夫	手人 Q O	土人 G O
莖	廿中手一 T L Q M	廿中十土 T L J G
青	手一月 Q M B	十手月 J Q B

3) 字形特徵

取碼除根據精簡、完整原則，也須保持原字形的特徵；
即是在取碼遇到重疊字碼時，盡不取重疊字碼，而在
兩個字碼相接之處分割取碼；分割字碼時不在筆劃的
轉角之處分割。

(a. 盡不取重疊字碼，而在兩個字碼相接之處
分割取碼)

字例		正確取碼	錯誤取碼
申	中田中	L W L	十口 J R
更	一中田大	M L W K	一十口大 M J R K
吏	十中大	J L K	十日十 J A J
者	十大日	J K A	土竹日 G H A

(b. 分割字碼時不在筆劃的轉角之處分割)

字例		正確取碼	錯誤取碼
永	戈弓水	I N E	戈一水 I M E

之 戈弓人 I N O	卜竹人 I H O
力 大尸 K S	大弓 K N
巧 一一女尸 M M V S	一一中尸 M M L S
又 弓大 N K	一大 M K

丙．省略原則

1) 部份省略

在取碼時，無論字首或字身，當其取碼超過取碼規數時，中間部份將被省略，此為『部份省略』。

例：“蟬 LI-RRJ”字的字首“虫”字取碼為 LMI，但只取首尾碼 LI，而字首中間之碼 M 則省略，此為『部份省略』；其字身“單”字取碼為 RRWJ，但只取首次尾碼 RRJ，而中間之碼 W 則省略，此亦為『部份省略』。

2) 包含省略

無論字首或字身，當其取碼超過取碼規數時，中間部份將被省略，但若其尾碼被其他字碼三面或四面包圍，則取其外圍字形為尾碼，并省略圍內之碼。有關包含省略的字形計有：

口、コ、匚、冂、甘、夕、几、瓦、勹、乃

字例 | 字首 | 字身

耐 | 一月 M B | 木戈 D I

殆 | 一弓 M N | 戈帛 I R

尊 | 廿田 T W | 木戈 D I

需 | 一月 M B | 一月中 M B L

船 | 竹卜 H Y | 竹弓口 H N R

夠 | 弓弓 N N | 心口 P R

飈 | 竹弓 H N | 戈口 I R

歇 | 日女 A V | 弓人 N O

盈 | 弓尸 N S | 月廿 B T

欄 | 木 D | 廿日田 T A W

藏 | 廿 T | 戈一尸 I M S

若碼數不足則取全碼，包含省略無效。

字例 | 取全碼

酉 | 一金田一 M C W M

禺 | 田中月戈 W L B I

甬 | 弓戈月手 N I B Q

丁．例外字

1) 複合字

1. 一) 複合字首

麻、厭、辰、氣、合、羽、薛

以上的字形，在做字首或次字首（第一字身）時皆取首尾碼。

字例	字首	字身
麼	戈木 I D	女戈 V I
壓	一大 M K	土 G
蜃	一女 M V	中一戈 L M I
拿	人口 O R	手 Q
翀	尸一 S M	中 L
孽	廿十 T J	弓木 N D

1. 二) 複合字

不論單成組成或与其他字形配合使用之字，一律只取首

尾二碼稱為 複合字。

複合字	字 例
門 A N	閃 闕
鬥 L N	鬧 閱
阝 N L	陳 鄰
隹 O G	售 雄
幾 V I	畿 幾
嬴 Y N	羸 羸
虍 Y P	虎 慮

2) 特殊字

在前面曾提到盡不取重疊字碼，但有三個字（大、木、火、戈、七）例外，凡字碼有重疊在 大、木、火、戈、七 時，則先取 大、木、火、戈、七。

字例 | 取 碼

束 | 木中 D L

脊 | 火金月 F C B

眷 | 火手月山 F Q B U

夷 | 大弓 K N

秉 | 竹木中 H D L

屯 | 心山 P U

3) 難字

有一些字體組織繁雜難以拆分取碼，其繁雜部份以難字鍵 X 鍵概括代替。

字例 | 取 碼

臼 | H X

與 | H X Y C

興 | H X B C

盥 | H X B T

姊 | V L X H

齊 | Y X

兼 | T X C

鹿 | I X P

身 | H X H

己 | N X

黽 | R X U

龜 | N X U

廌 | I X F

慶 | I X E

淵 | E L X L

肅 | L X

4) 重複字

凡字碼相同的字稱為重複字，重複字需先輸入X難字鍵。

字例 | 取 碼

景 | A Y R F

暲 | X A Y R F

夢 | T W L N

薨 | X T W L N

藹 | X X T W L

藹 | X X X T W

若已明白了倉頡取碼規則，哪就請按：

練習四

練習四

請用倉頡輸入以下文字或填入倉頡英文代碼：

- | | | |
|--------|--------|--------|
| 01) 甫： | 26) 甚： | 51) 禹： |
| 02) 屯： | 27) 陣： | 52) 歲： |
| 03) 甬： | 28) 慎： | 53) 哥： |
| 04) 黃： | 29) 恤： | 54) 為： |
| 05) 重： | 30) 承： | 55) 民： |
| 06) 舟： | 31) 饌： | 56) 凹： |
| 07) 巫： | 32) 美： | 57) 凸： |
| 08) 秉： | 33) 業： | 58) 頗： |
| 09) 缶： | 34) 夸： | 59) 酋： |
| 10) 悼： | 35) 片： | 60) 書： |
| 11) 僚： | 36) 雨： | 61) 焉： |
| 12) 适： | 37) 職： | 62) 及： |

13) 睬：	38) 舞：	63) 慧：
14) 醉：	39) 嘴：	64) 靜：
15) 整：	40) 鎮：	65) 嘉：
16) 踢：	41) 糠：	66) 翠：
17) 顛：	42) 徽：	67) 霄：
18) 贊：	43) 滴：	68) 題：
19) 翻：	44) 疆：	69) 穩：
20) 螳：	45) 奧：	70) 瞎：
21) 像：	46) 騰：	71) 聰：
22) 群：	47) 貿：	72) 鮮：
23) 旗：	48) 鍛：	73) 載：
24) 精：	49) 撇：	74) 覆：
25) 潮：	50) 卿：	75) 霾：

做完了練習四，我想您已經懂得倉頡輸入法啦！恭喜啦！
以後只要常用倉頡輸入打中文字，我想離中文輸入高手不遠矣！
哈！可不要像我只用一指神功！^____^
