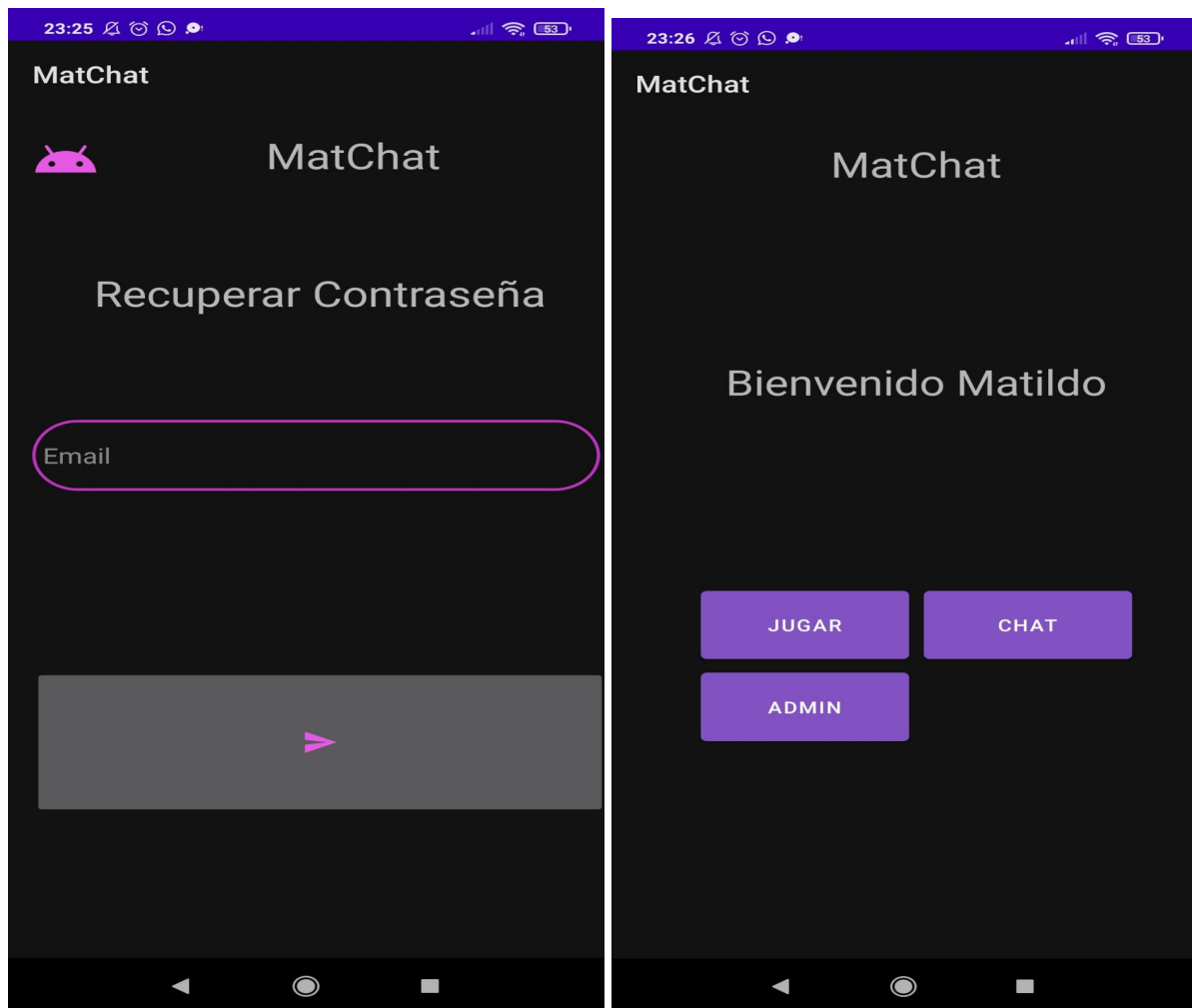


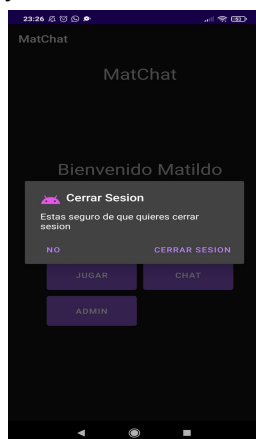
La **primera captura**, hace referencia a la pantalla de login la cual dispone de dos huecos donde deberás escribir el correo y la contraseña para loguearte, el primer botón tiene un icono de una flecha este icono hace referencia a enviar, por lo cual este es el encargado de enviar los datos, el segundo botón tiene un logo de new, por lo cual si lo pulsas este te mandara a la segunda captura, el tercer botón te manda a la tercera captura y como su nombre indica servirá para recuperar tu contraseña

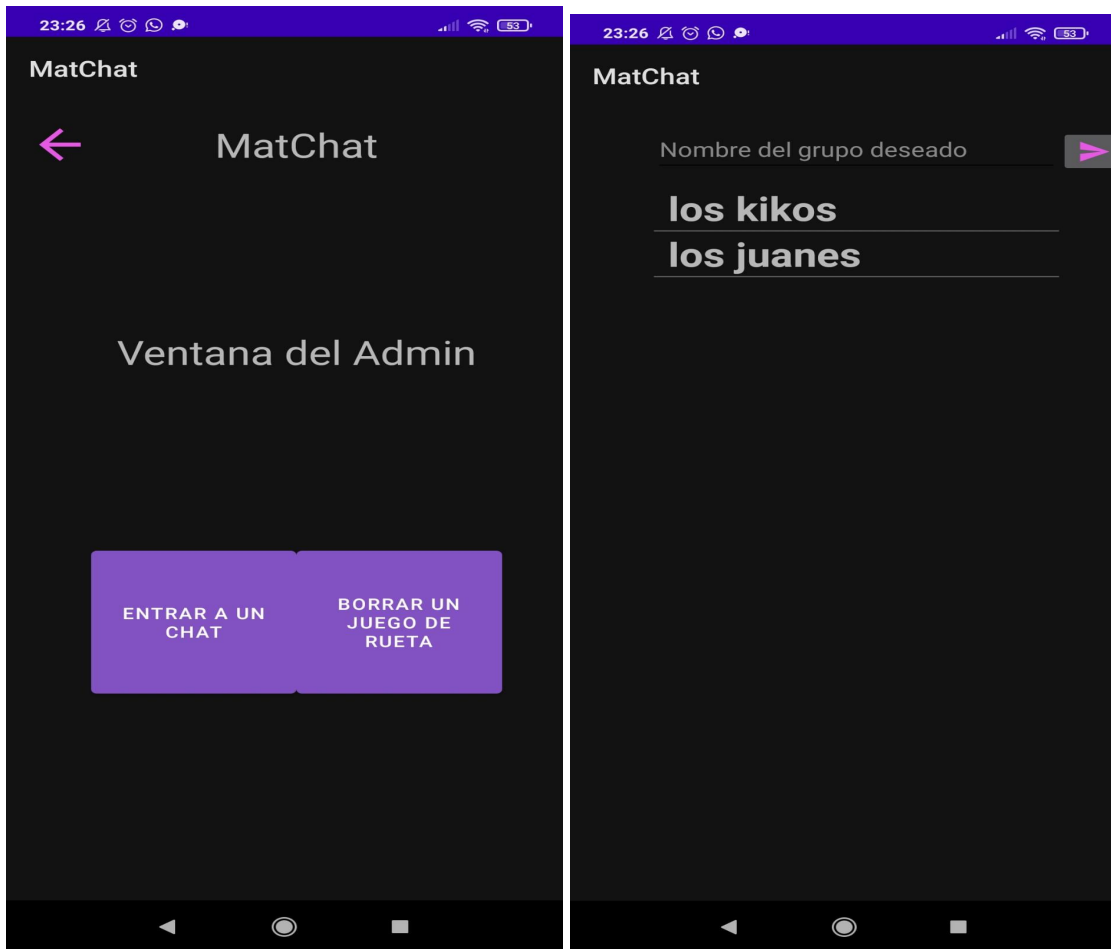
La **segunda captura**, tiene cuatro campos, en los cuales hay que rellenar con lo que se le indica, un nombre no maximo de 10 caracteres, un email con formato de email, una contraseña segura con 2 mayusculas, 3 minusculas, 2 numeros y 1 caracter de estos ([!@#\$%&*]), al pulsar enviar se enviaran los datos, lo cual te redirigirá a la primera vista y te dira que tienes que verificar tu correo



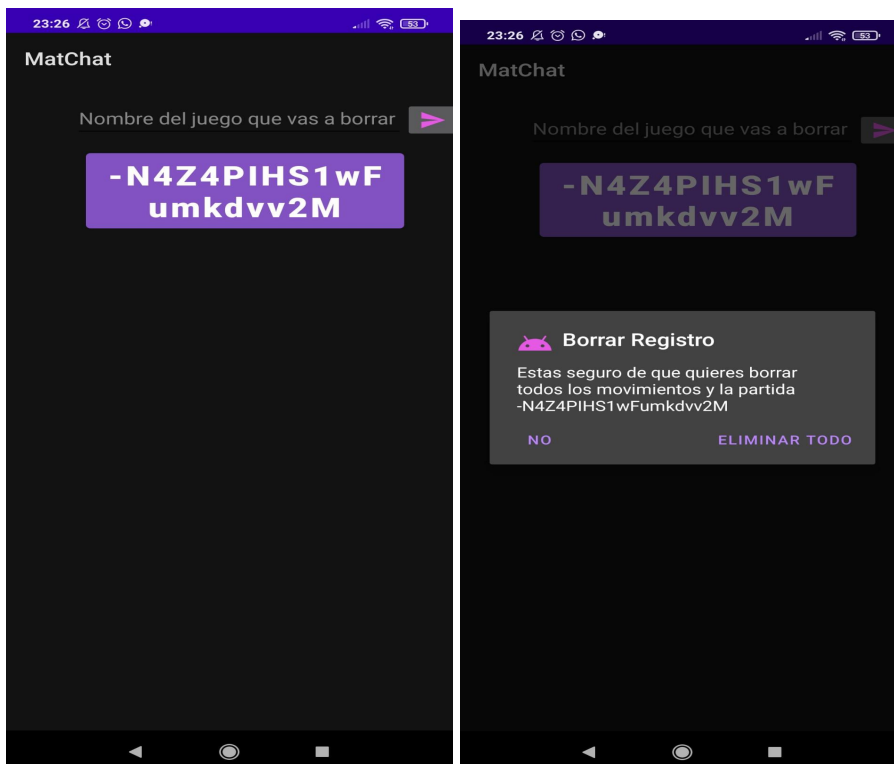
La tercera captura es recuperar contraseña, pones un email y manda un correo si hay una cuenta con ese email

la cuarta es la pantalla una vez inicias sesión, se carga el menú según el rol del usuario, si pulsas salir te saldrá una alerta como en la quinta captura, y se cerrará tu sesión, además de enviarte al login, el botón de jugar, te mandará al menú de seleccionar el modo de juego, y chat te mandará al menú principal de chat

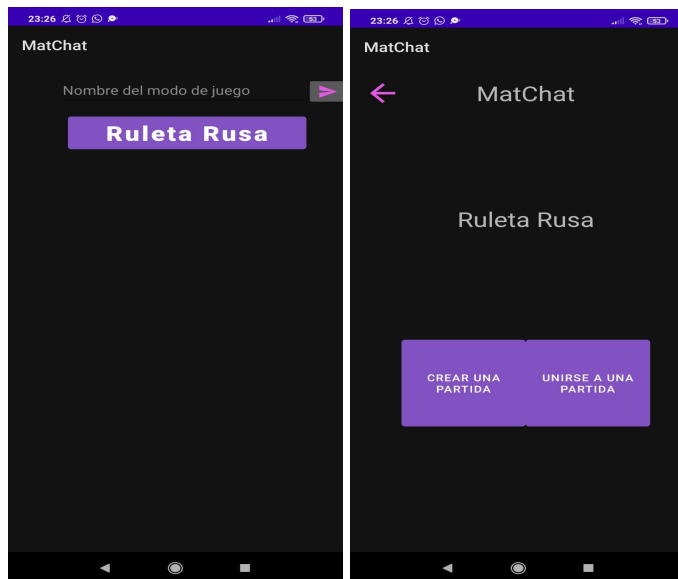




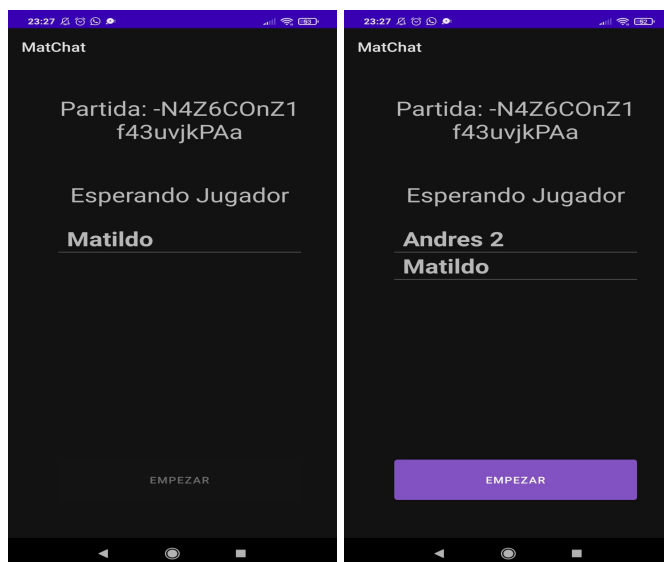
la sexta es la ventana de admin , si pulsas entrar a un chat te mandara a la séptima captura que si pulsas sobre ella podrás ver el chat aun no estando en él como participante



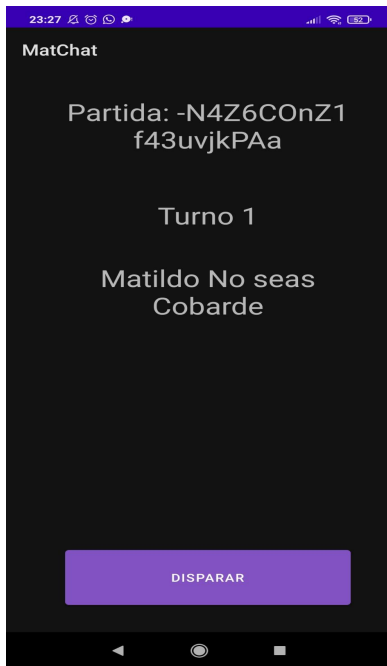
si en la sexta captura pulsas sobre borrar un juego de ruleta te mostrara los juego de ruleta que terminaron y si pulsas sobre ellos te saldra una alerta y si das que si , se borrarán todos los movimientos y el juego.



la decima captura es la vista que saldría si en la ventana principal pulsas sobre jugar, te saldrá el selector de modo de juego, si pulsas sobre un modo se te abrirá la ventana principal de este si pulsas en crear te creará una lobby y si pulsas sobre unirse te saldrá la lista de partidas a las que unirte.



aquí se muestra una lobby y cuando otro jugador se une, la lobby se activa y se puede empezar la partida.



como ultimo esta sería la vista cuando una partida empieza.