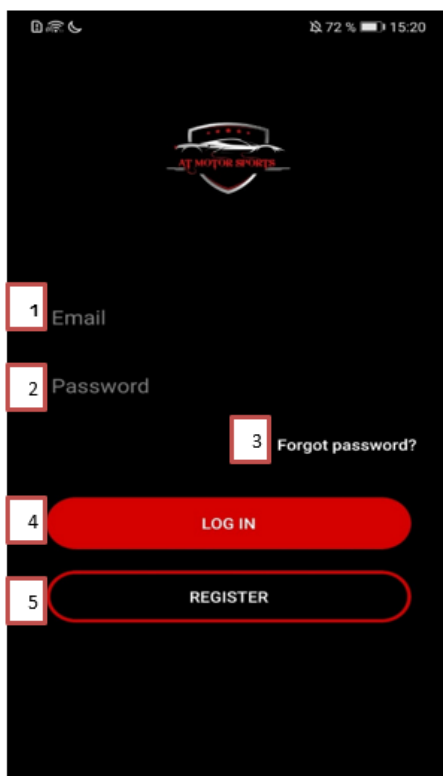


## 7.1. Manual de usuario.

El objetivo de este manual es ayudar al usuario con una guía básica para el uso de la aplicación AT MOTOR SPORTS.

### Pantalla de inicio de sesión y registro.

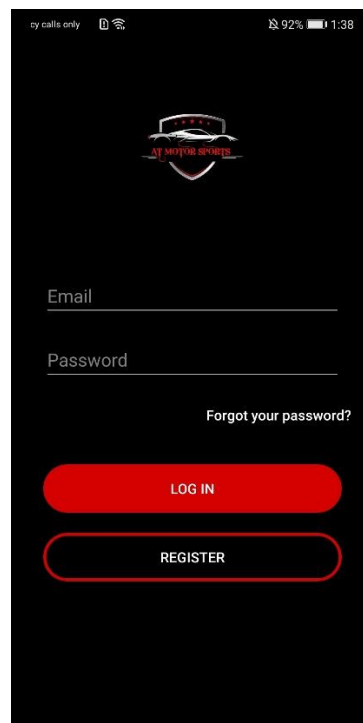
A continuación, podemos observar la pantalla inicio donde el usuario podrá iniciar sesión o registrarse.



1. **Email (correo electrónico):** Escribir correo electrónico para iniciar la sesión.
2. **Password (contraseña):** Escribir contraseña de acceso a la app.
3. **Forgot Password? (olvidaste tú contraseña):** Sí has olvidado la contraseña te envía un correo a tu email para cambio de contraseña.
4. **Log In / Inicio de Sesión:** Aquí podrá iniciar sesión con su cuenta personal.
5. **Register (registrarse):** Desde esta opción podrá registrar su cuenta de usuario.

## Cambio de idioma (inglés/español).

El idioma de la aplicación es el mismo que el que se está usando en el dispositivo móvil. Si desea cambiar el idioma, tan solo debe de cambiar en los ajustes de su teléfono el idioma predeterminado (inglés o español) y de forma automática cambiara igualmente en la app AT MOTOR SPOTRS.

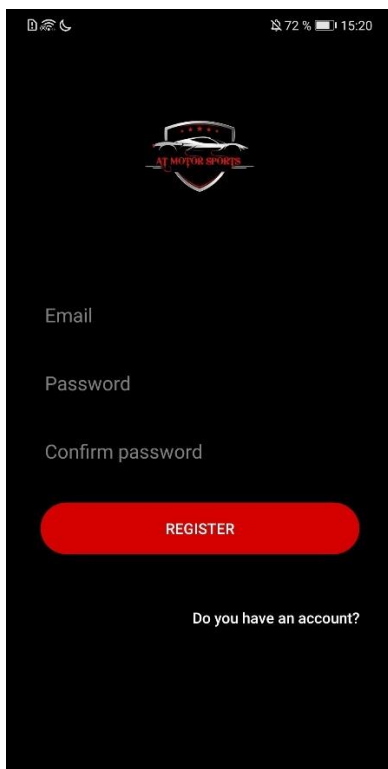


## Registro.

Para iniciar el proceso de registro seleccione la opción **Registrarse**.

Al seleccionar la opción, se mostrará un formulario, en el cual tendrá que rellenar con sus datos personales: nombre, apellidos, correo electrónico y su contraseña.

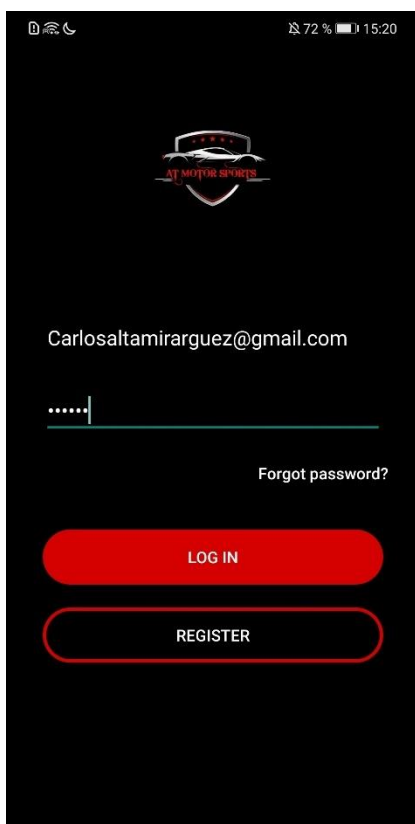
Nota: Las contraseñas deben contener 6 caracteres.



The screenshot shows a mobile application interface for user registration. At the top, there is a status bar with signal, Wi-Fi, and battery icons, and a time of 15:20. Below the status bar is a logo for 'AT MOTOR SPORTS'. The main content area has a dark background. It contains three text input fields labeled 'Email', 'Password', and 'Confirm password'. Below these fields is a prominent red button with the text 'REGISTER'. At the bottom of the screen, there is a link that reads 'Do you have an account?'.

## Inicio de sesión.

Para iniciar sesión con su cuenta y usuario, únicamente elija la opción en el menú inicial e introduzca su correo electrónico y contraseña con los que se registró en la app.



Carlosaltamirarguez@gmail.com

.....

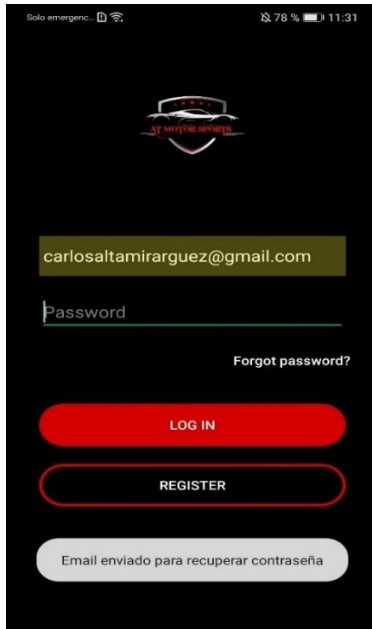
[Forgot password?](#)

LOG IN

REGISTER

## Recuperar la contraseña.

Seleccione la opción ¿Olvidaste tu contraseña?



Le llegara un correo, con un enlace para cambiar la contraseña.



Tras entrar en el enlace le redireccionará a una página web, donde podrá cambiar la contraseña.



Solo emergenc... 76 % 11:36

🏠 [icarlos.firebaseio.com](https://icarlos.firebaseio.com) ⓘ ⋮

---

**Cambiar la contraseña**

---

de **carlosaltamirarguez@gmail.com**

Nueva contraseña  
..... 🔍

**GUARDAR**

Al finalizar se le mostrará una alerta con un mensaje anunciándole que su contraseña fue modificada correctamente.

Entonces debe volver a la pantalla inicial de la aplicación para que pueda volver a intentar iniciar sesión.



Solo emergenc... 76 % 11:42

🏠 [icarlos.firebaseio.com](https://icarlos.firebaseio.com) ⓘ ⋮

---

**Se ha cambiado la contraseña**

---

Ya puedes iniciar sesión con la nueva contraseña


## Pantalla principal.


La pantalla principal es donde podrá ver todos los anuncios, sin filtros.


## Menú.


La aplicación cuenta con varias funciones bien definidas cada una asociada a un botón.



 **Búsqueda**, aquí se selecciona el modelo, año, etc. Se puede cambiar los parámetros de la búsqueda sin tener que cerrar sesión.

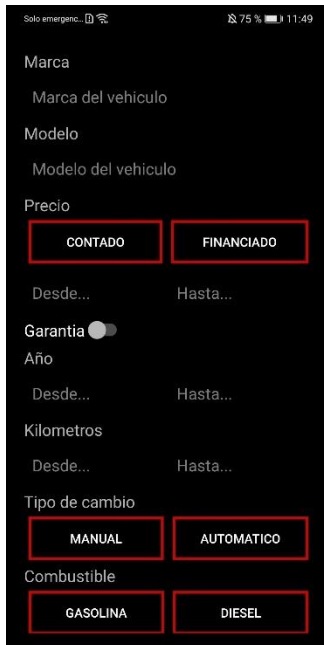
 **Favoritos**, pendiente de activación, se activara en la futura mejora de la aplicación.

 **Subir anuncio**, desde aquí el usuario selecciona las fotos de la galería de su móvil y añade un texto con una breve descripción del vehículo que va a anunciar en la app.

 **Mi perfil**, desde este botón el usuario que ha iniciado la sesión puede ver los anuncios que ha publicado, cambiar la contraseña y borrar la cuenta.

## Pantalla de búsqueda.

Desde aquí se podrá afinar la búsqueda con el botón del menú (🔍), es entonces cuando se activan todos los filtros que ofrece la aplicación (modelo, año, marca, kilometraje, precio, ...)



Solo emergenc... 75% 11:49

Marca  
Marca del vehículo

Modelo  
Modelo del vehículo

Precio  
**CONTADO** **FINANCIADO**

Desde... Hasta...

Garantía ☐

Año  
Desde... Hasta...

Kilometros  
Desde... Hasta...

Tipo de cambio  
**MANUAL** **AUTOMATICO**

Combustible  
**GASOLINA** **DIESEL**



Solo emergenc... 75% 11:49

Precio  
**CONTADO** **FINANCIADO**

Desde... Hasta...

Garantía ☐

Año  
Desde... Hasta...

Kilometros  
Desde... Hasta...

Tipo de cambio  
**MANUAL** **AUTOMATICO**

Combustible  
**GASOLINA** **DIESEL**

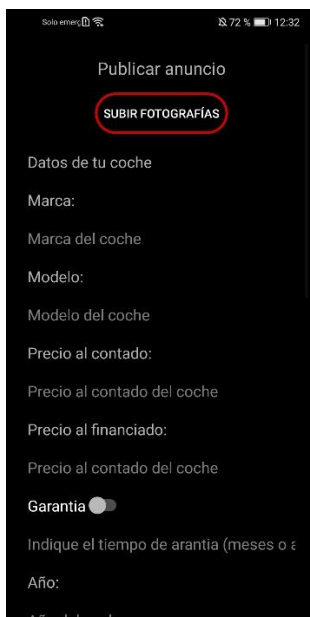
Potencia (cv)  
Desde... Hasta...

**APLICAR BUSQUEDA**



## Pantalla publicación de anuncio.

Desde esta pantalla se subirán las fotos y se podrá añadir una breve descripción del vehículo, siguiendo los parámetros que la propia aplicación facilita.



Solo emergenc. 72 % 12:32

Publicar anuncio

**SUBIR FOTOGRAFÍAS**

Datos de tu coche

Marca:

Marca del coche

Modelo:

Modelo del coche

Precio al contado:

Precio al contado del coche

Precio al financiado:

Precio al contado del coche

Garantía ☐

Indique el tiempo de arantía (meses o a

Año:



Solo emergenc. 72 % 12:33

Indique el tiempo de arantía (meses o a

Año:

Año del coche

Kilómetros:

Kilómetros de tu coche

Tipo de cambio:

**MANUAL** **AUTOMATICO**

Combustible:

**DIESEL** **GASOLINA**

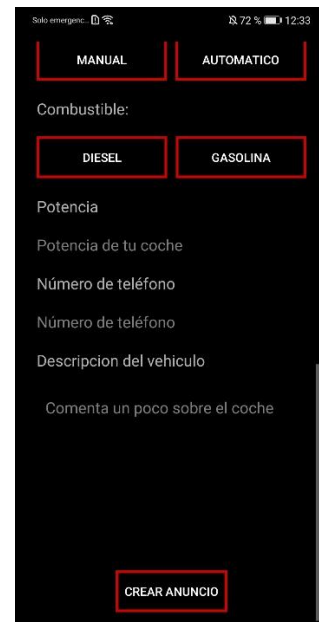
Potencia

Potencia de tu coche

Número de teléfono

Número de teléfono

Descripcion del vehiculo



Solo emergenc. 72 % 12:33

**MANUAL** **AUTOMATICO**

Combustible:

**DIESEL** **GASOLINA**

Potencia

Potencia de tu coche


Número de teléfono

Número de teléfono

Descripcion del vehiculo

Comenta un poco sobre el coche


**CREAR ANUNCIO**



Solo emergenc. 72 % 12:33

Añadir imágenes de su coche

**ACEPTAR**



Solo emergenc. 69 % 12:41

Añadir imágenes de su coche

**ACEPTAR**