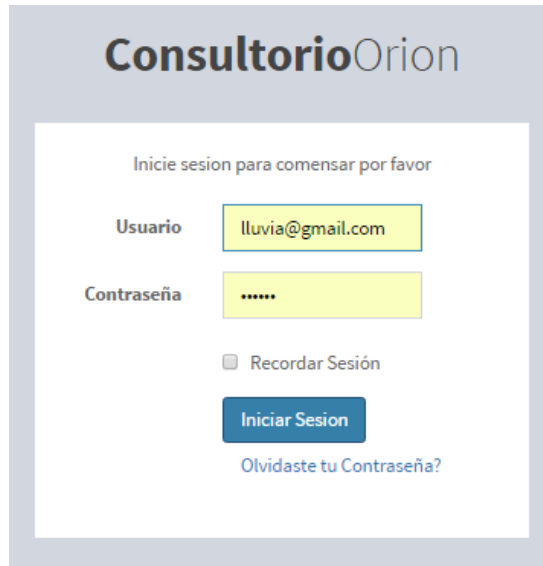
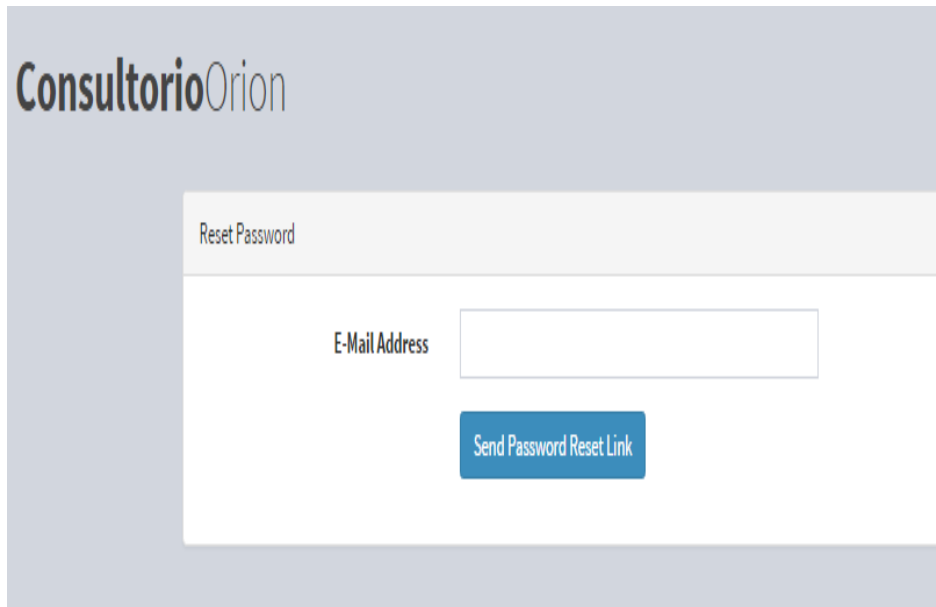


# MANUAL DE USUARIO



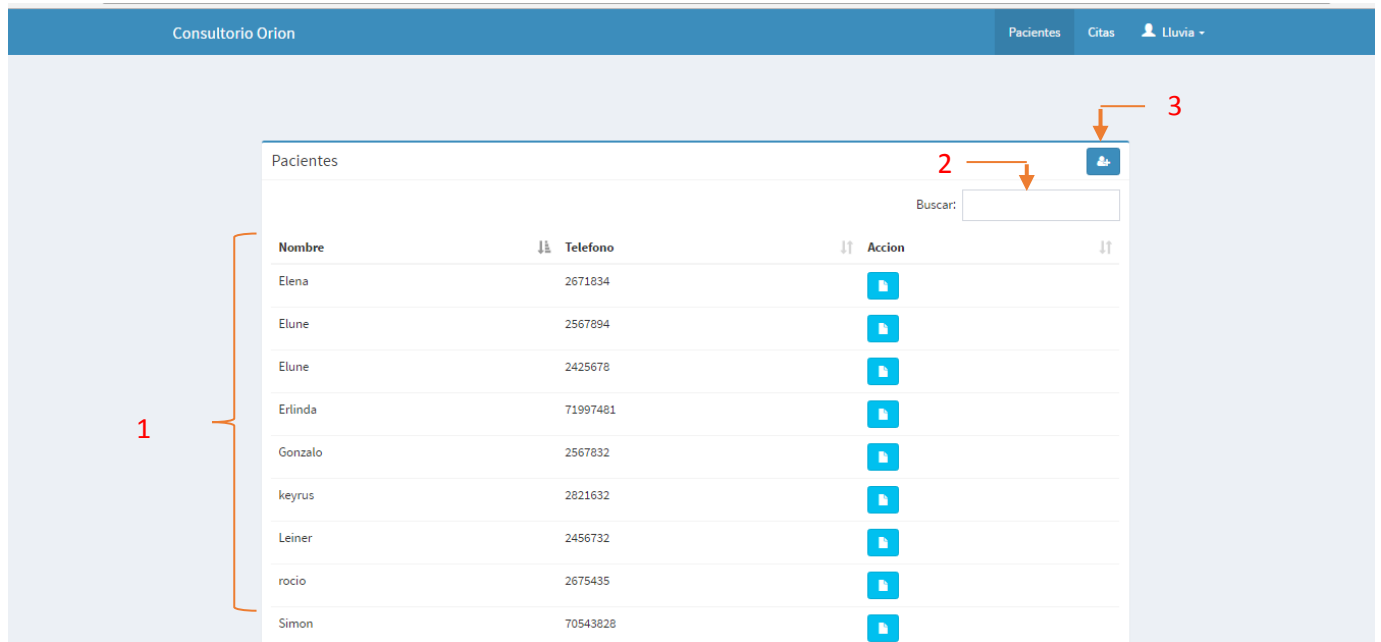
The image shows a login form for 'Consultorio Orion'. At the top, the text 'Inicie sesion para comensar por favor' is displayed. Below this, there are two input fields: 'Usuario' with the value 'lluvia@gmail.com' and 'Contraseña' with masked characters '\*\*\*\*\*'. A checkbox labeled 'Recordar Sesión' is present below the password field. A blue button labeled 'Iniciar Sesion' is located below the checkbox. At the bottom, there is a link that says 'Olvidaste tu Contraseña?'.

Antes de entrar al sistema ingresamos con usuario creado como vemos en la pantalla, en caso que no se recuerde la contraseña, tenemos el icono de Olvidaste tu contraseña

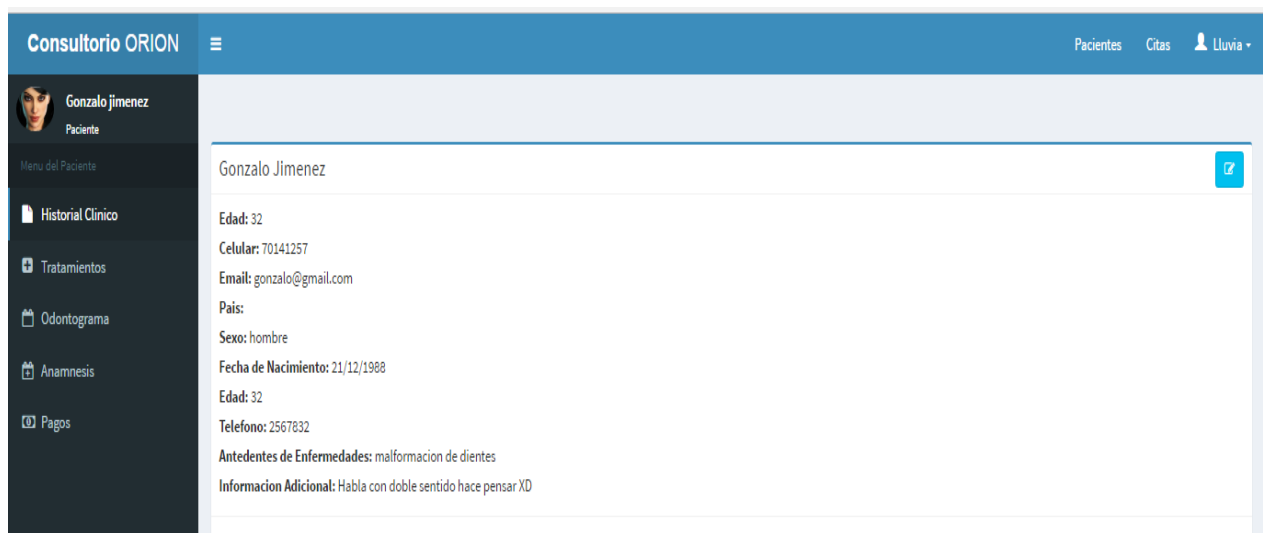


The image shows a 'Reset Password' form for 'Consultorio Orion'. The form has a title 'Reset Password' at the top. Below the title, there is an input field labeled 'E-Mail Address'. A blue button labeled 'Send Password Reset Link' is positioned below the input field.

Ahí registras la dirección de tu correo para que ahí te llegue el dato para volver a recordar tu contraseña.



1. Aquí entramos a la pestaña de paciente donde tendremos ahí una lista de pacientes ya registrados en el sistema con los datos de (Nombre, Celular)
2. En el icono Buscar se podrá ingresar cualquier dato de nombre o celular para que busque en caso de que la lista sea larga solo busque por el nombre para una mejor facilidad.
3. En esta sección se podrá mostrar en caso de que el paciente sea nuevo para registrar sus datos.



Una vez ingresado al sistema con el paciente seleccionado podremos ver los datos del paciente ya registrados

Datos del Paciente

Nombres

Gonzalo

Apellidos

Jimenez

Telefono

2567832

Email

gonzalo@gmail.com

Celular

70141257

Fecha de Nacimiento

21/12/1988

Edad

32

País

Edad

Sexo

Si el paciente es nuevo se podrá registrar sus datos según los datos que van pidiendo cada cuadro de texto hasta llenar todos los campos, y así para guardar los datos del paciente.

En caso que no se llene algún campo esto te botara a una pantalla como error porque es primordial que se tengan los datos

Consultorio ORION

Gonzalo Jimenez

Paciente

Historial Clínico

Tratamientos

Odontograma

Anamnesis

Pagos

Pacientes

Citas

Lluvia

Tratamientos del Paciente: Gonzalo Jimenez

1

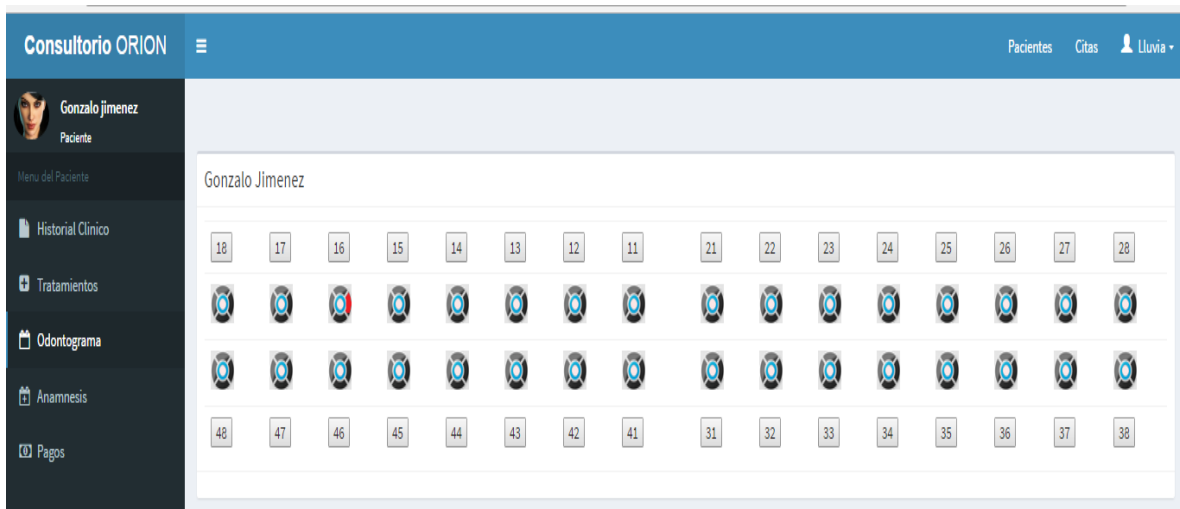
Nuevo Tratamiento

Buscar:

Id	Fecha	Nro de Pieza	Descripción	Odontologo	Saldo	Costo del tratamiento	Acción
10	2017-02-19 20:54:33	16	curacion de caries	Elune	200	200	

Showing 1 to 1 of 1 entries

1. En esta sección nos muestra el tratamiento que va seguir el paciente según la consulta que tubo aquí se puede buscar al cliente mediante su id.
2. Aquí se registra en caso de que sea nuevo tratamiento



En esta sección me muestran las piezas de cada diente dentro del registro del paciente.

Dentro del odontograma tenemos el registro de la pieza dental según qué opción quiera elegir

Tenemos el llenado de la fecha que estoy registrando y de que trata esa enfermedad

nesis/5

Anamnesis: Gonzalo

Información del Paciente

**Descripción**

Descripción del paciente

**Motivo de la Consulta**

**Alergias**

**Medicamentos**

**Tratamientos Autorizados**

**Sangrado Excesivo**

**Problema Cardíaco**

nesis/5

**Problema Cardíaco**

**Embarazo**

**Diabetes**

**Presion Baja**

No

**Presion Alta**

**Cancer**

**Información del Medico Tratante**

**Nombre del Medico**

Nombre del medico

**Telefono**

Telefono

Cancelar ✕ Guardar 📌

Tenemos el registro de la anamnesis llenamos los datos según cada ítem que pida y luego lo guardamos.

**Consultorio ORION**

Pacientes Citas Lluvia

**Gonzalo Jimenez**  
Paciente

Historial Clínico

Tratamientos

Odontograma

Anamnesis

Pagos

**Gonzalo Jimenez**

Nuevo Pago

Buscar:

Id	Monto	Descripción	Tratamiento Id	Odontologo	Acción
17	150	curación de caries	10	Elune	

Showing 1 to 1 of 1 entries

**Lista de Precios**

nombre	Costo
curacion simp	252
extraccion simple	25
extraccion compleja	80
ortodoncia simple	100
ortodoncia compleja	500
Prostodoncia	500

Aquí mostramos la sección de pagos donde se tiene como base la lista de precios que se tiene esta va junto con tratamiento e historial clínico

Pago del Paciente

Tratamiento ID

Descripcion

Monto BS

0

Cancelar

Generar Pago

En caso de registrar nuevo pago llenar todos los datos

En tratamiento Id buscamos al ID del paciente que queremos registrar sus pagos