

## PASSO A PASSO PARA ATIVAR BENEFÍCIO SKEELO NO APP

1. Baixe o App SKEELO nas lojas de aplicativos (Play Store ou App Store) e clique no botão “Quero me cadastrar”.



2. Inclua NOME, EMAIL e SENHA e clique em CONTINUAR.



< Cadastre-se

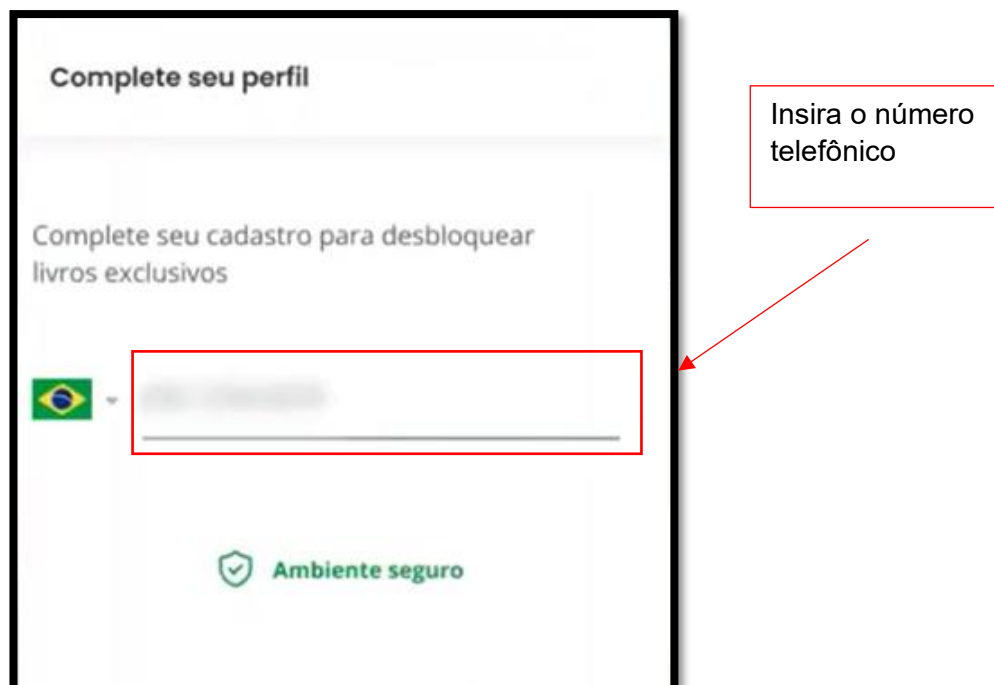
NOME → Fernando Muniz

EMAIL → fernando.muniz@skeelo.com

SENHA → \*\*\*\*\*


Continuar


3. Insira o número de telefone e clique em CONTINUAR.



Complete seu perfil

Complete seu cadastro para desbloquear livros exclusivos

 Ambiente seguro

Insira o número telefônico

#### 4. Selecione seus gêneros preferidos.

### Gêneros

## Escolha seus gêneros favoritos!

Personalize sua navegação para receber recomendações com base nas suas preferências de leitura. Você poderá alterar os interesses quando quiser.

Infantil

Biografia

Crime

Economia & Negócios

Erótico

Fantasia & Scifi

História

Poesia

Desenvolvimento pessoal

Juvenil

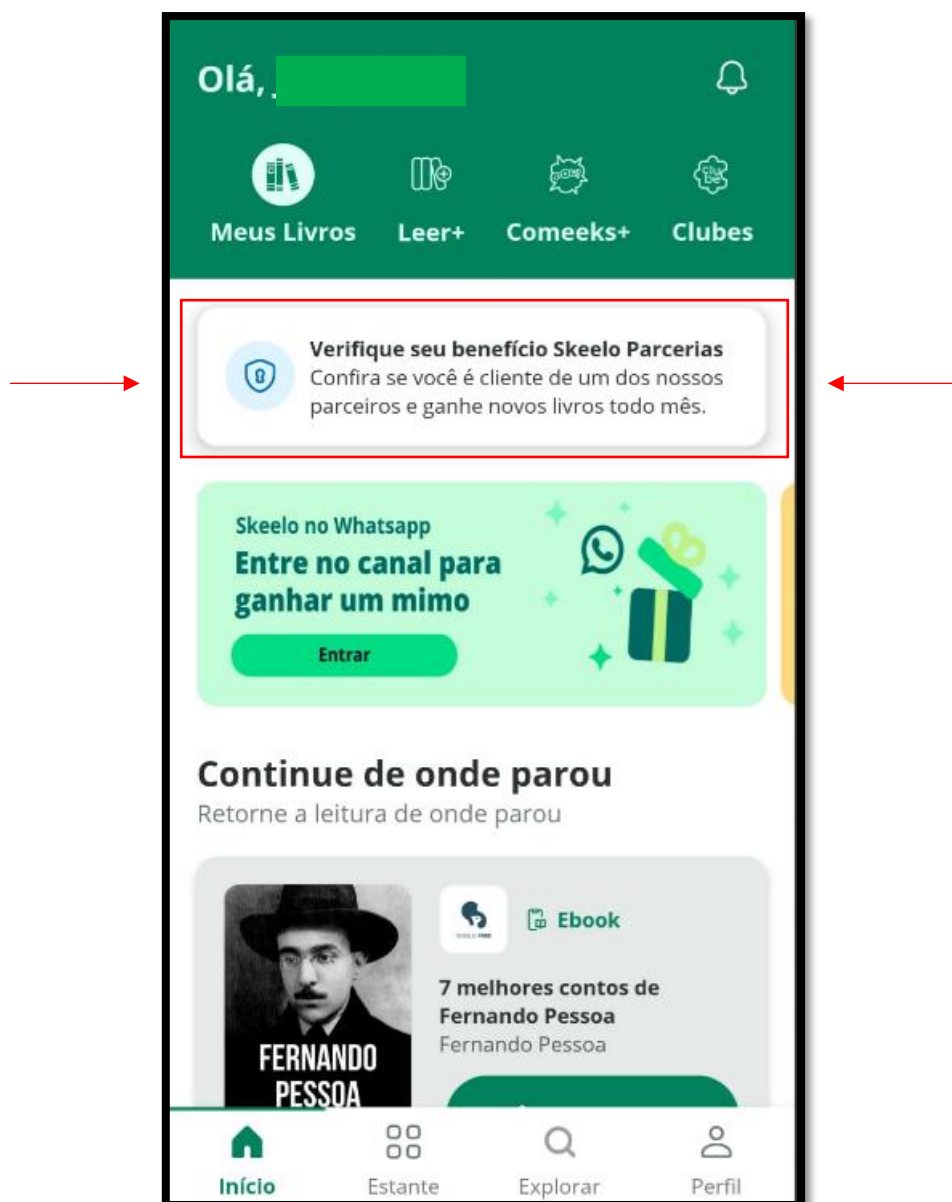
Romance

Religião e espiritualidade

Começar agora

Pular



5. Ao entrar no App clique no Banner Superior.



6. Veja a lista de parceiros presentes e incluía o número de TELEFONE e o seu CPF clique em verificar.

**Quem são os parceiros Skeelo?**

Preencha as informações e verifique se você tem o benefício Skeelo Parcerias!

 +55 (96) 99147-9084 

CPF/CNPJ

**Verificar benefício**

**Agora não**

TELEFONE

CPF

CLIQUE EM VERIFICAR

7. Depois de saber se tem benefícios validados, comece a usar o App.

