


5.

Create a new repository

A repository contains all project files, including the revision history. Already have a project repository elsewhere? [Import a repository.](#)


Required fields are marked with an asterisk ().*

Owner *

 AlvaroV19 ▾

Repository name *


1003810551_parcial3

 1003810551_parcial3 is available.


Great repository names are short and memorable. Need inspiration? How about [bookish-octo-invention](#) ?

Description (optional)

Parcial3

☒  **Public**

Anyone on the internet can see this repository. You choose who can commit.

☐  **Private**

You choose who can see and commit to this repository.

Initialize this repository with:

☐ **Add a README file**

This is where you can write a long description for your project. [Learn more about READMEs.](#)

Add .gitignore


.gitignore template: **None** ▾

Choose which files not to track from a list of templates. [Learn more about ignoring files.](#)

Choose a license

License: **None** ▾

A license tells others what they can and can't do with your code. [Learn more about licenses.](#)

 You are creating a public repository in your personal account.

Create repository

6.



IEEE 830



en la lista [Lista de tareas](#)

Miembros

AV



Notificaciones



Siguiendo



Vencimiento



18 de nov. a las 19:30

Añadir a la tarjeta



Miembros



Etiquetas



Checklist



Fechas



Adjunto



Portada



Campos personaliz...



Descripción

Editar

En esta tarea realizaremos el IEEE 830, aquí asignamos los requerimientos funcionales y no funcionales, además dar una serie de instrucciones y explicar cada paso de como funciona el software



Actividad

Mostrar detalles

AV

Escriba un comentario...

Power-Ups



Añadir Power-Ups

Automatización



Añadir botón

Acciones



Mover



Copiar



Crear plantilla



Archivar



Compartir



Realizar diagrama MER



en la lista [Lista de tareas](#)

Miembros

AV



Notificaciones



Siguiendo



Vencimiento



21 de nov. a las 19:30

Añadir a la tarjeta



Miembros



Etiquetas



Checklist



Fechas



Adjunto



Portada



Campos personaliz...



Descripción

Editar

En esta tarea realizaremos el modelo entidad relación, la función de este diagrama es ver todas las entidades que tiene nuestro proyecto y poder relacionar cada entidad en ese diagrama.



Actividad

Mostrar detalles

AV

Escriba un comentario...

Power-Ups



Añadir Power-Ups

Automatización



Añadir botón

Acciones



Mover



Copiar



Crear plantilla



Archivar



Compartir



Realizar diagrama MR



en la lista [Lista de tareas](#)

Miembros

AV



Notificaciones



Siguiendo



Vencimiento



23 de nov. a las 19:30

Añadir a la tarjeta



Miembros



Etiquetas



Checklist



Fechas



Adjunto



Portada



Campos personaliz...



Descripción

Editar

En esta tarea hacemos un modelo relacional, la función de este diagrama es convertir el diagrama MER a MR que es un diagrama especializada en la base de datos para registrar datos en cada uno de los datos



Actividad

Mostrar detalles

AV

Escriba un comentario...

Power-Ups



Añadir Power-Ups

Automatización



Añadir botón

Acciones



Mover



Copiar



Crear plantilla



Archivar



Compartir



Realizar el MOCKUP



en la lista [Lista de tareas](#)

Miembros

AV



Notificaciones



Siguiendo



Vencimiento



24 de nov. a las 19:30

Añadir a la tarjeta



Miembros



Etiquetas



Checklist



Fechas



Adjunto



Portada



Campos personaliz...



Descripción

Editar

En esta tarea realizaremos un MOCKUP, realizaremos el diseño del software que sea de manera clara y concisa para que el cliente no tenga ningún problema con el software



Actividad

Mostrar detalles

AV

Escriba un comentario...

Power-Ups



Añadir Power-Ups

Automatización



Añadir botón

Acciones



Mover



Copiar



Crear plantilla



Archivar



Compartir



Realizar el acta del proyecto



en la lista [Lista de tareas](#)

Miembros

AV



Notificaciones



Siguiendo



Vencimiento



25 de nov. a las 19:30

Añadir a la tarjeta



Miembros



Etiquetas



Checklist



Fechas



Adjunto



Portada



Campos personaliz...



Descripción

Editar

En esta tarea realizaremos el acta, escribir el propósito de este software que vamos a crear y convencer al product owner en firmar y aceptar el proyecto



Actividad

Mostrar detalles

AV

Escriba un comentario...

Power-Ups



Añadir Power-Ups

Automatización



Añadir botón

Acciones



Mover



Copiar



Crear plantilla



Archivar



Compartir



Diseñar formularios



en la lista [Lista de tareas](#)

Miembros

AV



Notificaciones



Siguiendo



Vencimiento



26 de nov. a las 19:30

Añadir a la tarjeta



Miembros



Etiquetas



Checklist



Fechas



Adjunto



Portada



Campos personaliz...



Descripción

Editar

En esta tarea realizaremos los formularios, en estos formularios habrán preguntas para los usuarios que deben responder para así recolectar los datos que necesitamos para mejorar el software



Actividad

Mostrar detalles

AV

Escriba un comentario...

Power-Ups



Añadir Power-Ups

Automatización



Añadir botón

Acciones



Mover



Copiar



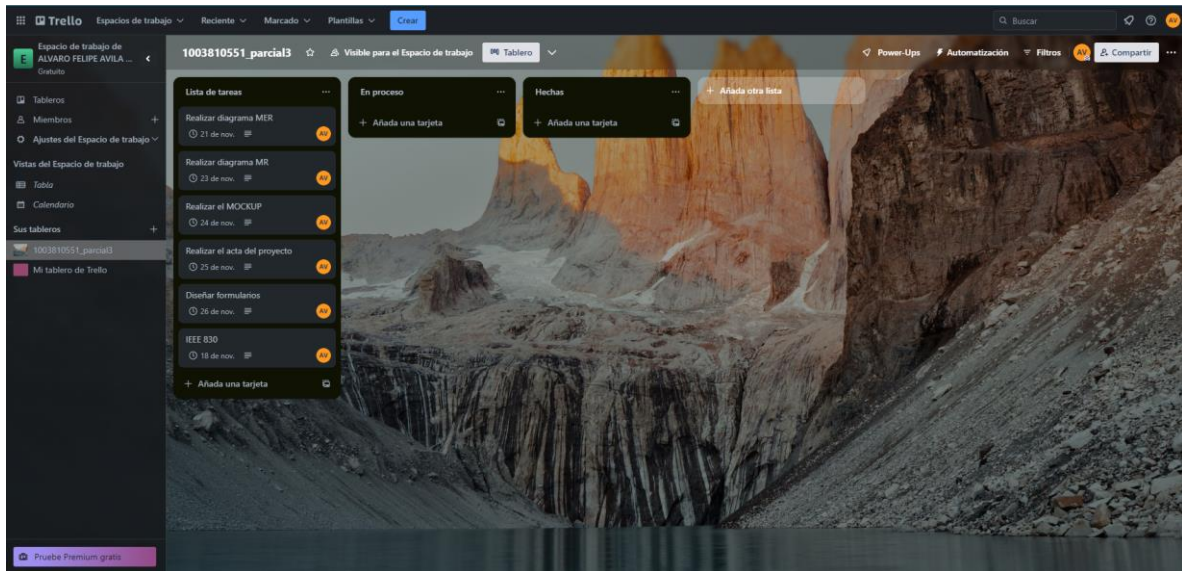
Crear plantilla



Archivar



Compartir



Link del trello: <https://trello.com/b/cyJDXdr7/1003810551parcial3>

Link del repositorio: https://github.com/AlvaroV19/1003810551_parcial3.git