

**Nombre:** \_\_\_\_\_

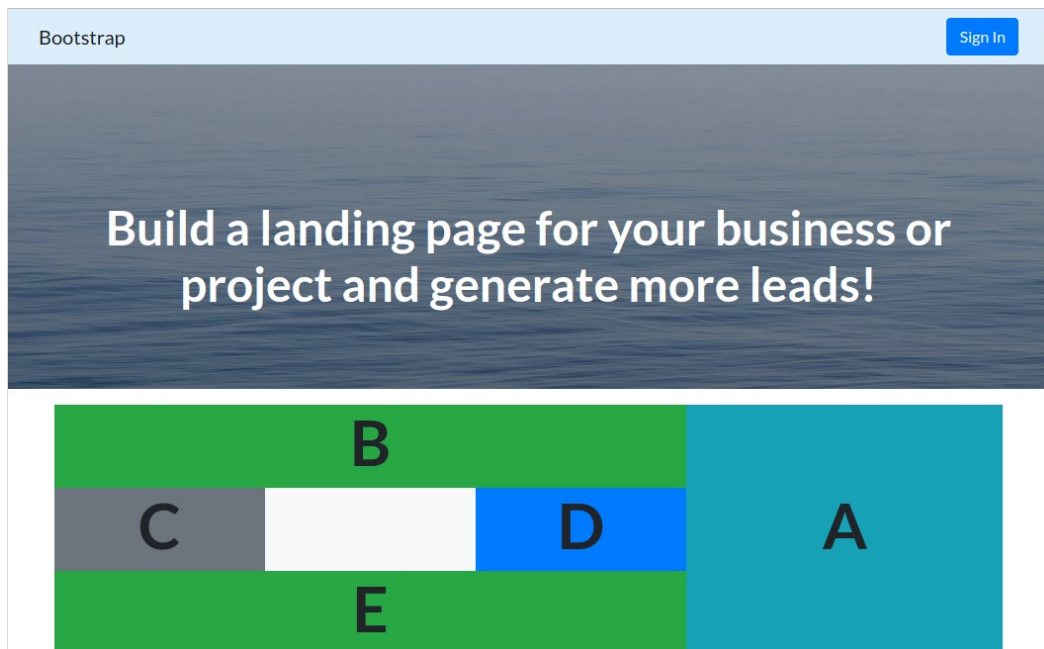
Bootstrap

30 de enero de 2020


### Actividad

Realizar el siguiente sitio web lo mas parecido posible.

*Vista en pantallas md, lg y xl*




### What people are saying...




**Margaret**

This is fantastic!



**Robert**

Bootstrap is amazing!

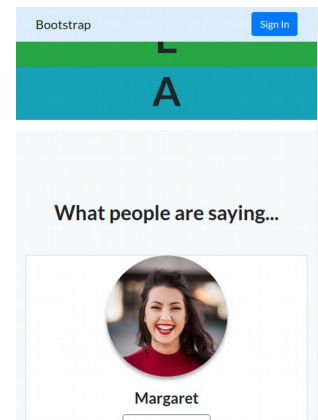
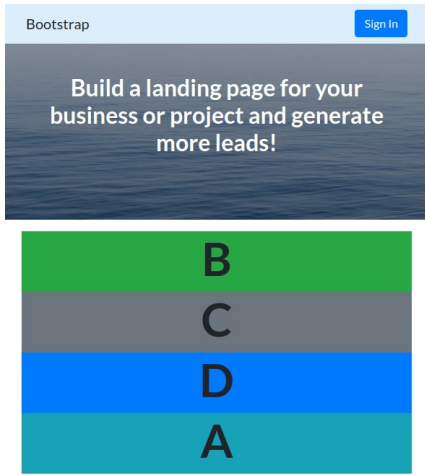


**Sarah**

Thanks so much!

*Vista en pantalla xs y sm*

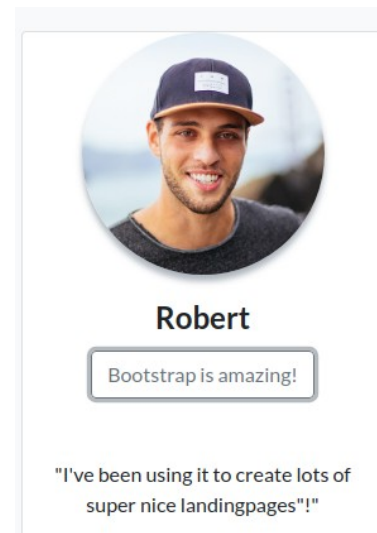
La página estará organizada de la siguiente forma:



Ventana modal que abre el botón *Sing In* de cabecera

Ventana modal que abre el botón *Sing In* de cabecera. La ventana tiene un fondo azul y un botón de cierre "X". Contiene un formulario con los campos "Mail:" y "Password:". El campo "Mail:" contiene el texto "email@email.com". Debajo de los campos hay un botón "Entrar".

Vista collapse cuando es activado



## Componentes

- Cabecera:
  - Logo y Sign In (puedes usar un menú de navegación con menos componentes)
  - Botón Sign In abre una ventana modal con un pequeño formulario
- HeroImage → ocupa la mitad de la vista
- Grid
  - Ubicar diferentes bloques usando las clases para el grid de bootstrap
  - A tener en cuenta:
    - Tamaño de la fuente 5rem
    - El bloque de la letra E no es visible en pantallas sm y xs
- Comentarios
  - Puedes usar card para maquetarlos
  - Cada imagen está acompañada de un comentario que podemos leer al hacer click en el botón correspondiente.

\* Fuente utilizada: lato de googlefonts

<https://fonts.googleapis.com/css?family=Lato:300,400,700,300italic,400italic,700italic>

## Valoración:

Layout: 2puntos  
Cabecera : 1punto  
Modal: 2 punto  
Grid: 2 puntos  
Card: 2 puntos

Uso de hoja de estilos externa que complementa a bootstrap: 1 puntos

El resultado debe ser lo más parecido a las imágenes