

Итоговая работа по курсу: «Тестировщик ПО с нуля»

Отчет о результатах ручного тестирования сайта <http://обучение-профессии.рф/>

Подготовлен:

Начинающим тестировщиком Ласкиной А.А.

Дата отчета: 01.10.2023

СОДЕРЖАНИЕ

1 Введение	3
2 Тестовые сценарии.....	4
3 Отчет о дефектах.....	5
4 Отчет о проделанной работе	11
ПРИЛОЖЕНИЯ	13

1 Введение

Состав команды

Тестирование сайта <http://обучение-профессии.рф/> проводилось начинающим специалистом по тестированию Ласкиной А.А.

Сроки проведения тестирования

Тестирование проходило с 28.09.2023 по 02.10.2023

Затраченное время

Тестирование заняло 8 часов.

Описание тестирования

Выполнялось ручное тестирование, без использования автоматизированных систем. В рамках тестирования приложения было проведено функциональное тестирование, тестирование безопасности, локализации, удобства использования и совместимости. Был применен метод тестирования по документации (проверка по чек-листам, тест-кейсам с использованием Excel-таблиц), а также проведено Ad hoc-тестирование.

Перечень конфигураций

Тестирование проводилось на следующих конфигурациях:

OS: Windows 10 Home 64 bit

Браузеры: Яндекс Браузер версия 23.9.0.2271 (64-bit), Google Chrome версия 99.0.4844.84.

При разрешении экрана: 1366*768

OS: Android 11 (Samsung A70)

Браузер: Samsung Internet версия 22.0.6.9

При разрешении экрана: 2400*1080

2 Тестовые сценарии

Поиск и просмотр курса

- Запись на курс
- Консультация по курсу
- Оставить заявку на курс
- Просмотр информации о курсе

Вебинар

- Регистрация на вебинар
- Просмотр программы вебинара

Раздел FAQ

- Просмотр раздела FAQ

Оплата

- Оформление оплаты курса
- Оформление оплаты курса в кредит
- Оформление оплаты курса в рассрочку

Формы

- Проверка формы «Начинающий тестировщик»
- Проверка формы «Остались вопросы»
- Проверка формы «Мы свяжемся с Вами как можно скорее»

Доступность и загрузка сайта

- Проверка безопасности
- Навигация по сайту
- Удобство использования
- Оценка скорости загрузки страниц

Адаптивность, кроссбраузерность и кроссплатформенность

- Проверка отображения сайта на разных устройствах
- Тестирование сайта в разных браузерах

3 Отчет о дефектах

Предусловие – Открыть сайт <http://обучение-профессии.рф/>

Таблица 1 – Отчет о дефектах

ID	Название	Описание	Окружение	Шаги воспроизведения	Ожидаемый результат	Фактический результат	Приоритет/ Серьезность	Комментарий
1	В разделе FAQ не открывается ответ на вопрос	В разделе FAQ не открывается ответ на вопрос «Сколько я могу зарабатывать после курса»	Windows 10 Home 64 bit, Яндекс Браузер версия 23.9.0.2271	1. Перейти на главную страницу сайта 2. Найти раздел «Ответы на часто задаваемые вопросы» 3. Нажать на вопрос «Сколько я могу зарабатывать после курса?»	При нажатии открылся ответ на вопрос	При нажатии ответ на вопрос не открылся	Medium/Major	Приложение 1
2	Разные шрифты в заголовках	Слова в заголовках на сайте имеют разный шрифт, стиль шрифта и цвет	Windows 10 Home 64 bit, Яндекс Браузер версия 23.9.0.2271	1. Перейти на главную страницу сайта	Все слова в заголовках текста одним шрифтом	Слова в заголовках разных шрифтов	Low/Minor	Приложение 2
3	Форма регистрации на вебинар имеет визуальный дефект	При введении данных в поля «Имя» и «Телефон» плохо видно введенные символы	Windows 10 Home 64 bit, Яндекс Браузер версия 23.9.0.2271	1. Перейти на главную страницу сайта 2. Нажать на кнопку «Записаться на вебинар» 3. Заполнить поля «Имя» и «Телефон»	Введенные символы яркого цвета и четко видны пользователю	Символы бледно-серого цвета, плохо видны пользователю	Medium/Major	Приложение 3
4	Некорректно работает кнопка «Посмотреть программу»	При нажатии на кнопку «Посмотреть программу» осуществляется переход в раздел сайта «Наши партнеры»	Windows 10 Home 64 bit, Яндекс Браузер версия 23.9.0.2271	1. Перейти на главную страницу сайта 2. Нажать на кнопку «Посмотреть программу»	Переход в раздел сайта «Содержание курса»	Переход в раздел сайта «Наши партнеры»	Medium/Major	Приложение 4
5	Форма записи на вебинар принимает некорректные данные	При вводе некорректных данных в форму записи на вебинар, система принимает данные	Windows 10 Home 64 bit, Яндекс Браузер версия 23.9.0.2271	1. Перейти на главную страницу сайта 2. Нажать на кнопку «Записаться на вебинар» 3. Заполнить поля «Имя» и «Телефон» некорректными данными 4. Нажать кнопку «Отправить»	Система выдала информацию об ошибке	Система отправила некорректные данные	High/ Major	Приложение 5

6	При нажатии на Эмблему нет перехода на главную страницу	В левом верхнем углу эмблема «Обучение профессии» не является кнопкой возврата на главную страницу сайта	Windows 10 Home 64 bit, Google Chrome версия 99.0.4844.84	1. Открыть любой раздел сайта 2. Нажать на эмблему в левом верхнем углу сайта	Возврат на главную страницу сайта	Нет возврата на главную страницу сайта, эмблема не является кнопкой	Medium/Major	Приложение 6
7	«Содержание курса» модули.2, 3,4,7,10,11,12,13, 16, 17,18 не содержат программу модуля	В разделе «Содержание курса» модули.2, 3,4,7,10,11,12,13, 16, 17,18 не содержат программу модуля	Windows 10 Home 64 bit, Google Chrome версия 99.0.4844.84	1. Перейти на главную страницу сайта 2. Найти раздел «Содержание курса» 3. Нажать «Модуль 2»	Справа от раздела «Содержание курса» появилась подробная информация по модулю	Справа от раздела «Содержание курса» не появилась подробная информация по модулю	High/Critical	Приложение 7
8	В форме «Остались вопросы» не видно символы при вводе данных	В форме «Остались вопросы» не видно символы при вводе данных пользователем, т.к. цвет символов совпадает с цветом формы	Windows 10 Home 64 bit, Google Chrome версия 99.0.4844.84	1. Перейти на главную страницу сайта 2. Найти раздел «Содержание курса» 3. В форме «Остались вопросы» поставить курсор в поле «Имя» 4. Ввести 5 любых символов	Вводимые символы четко видно	Вводимые символы не видно	Medium/Major	Приложение 8
9	Кнопка «Купить в рассрочку» содержит опечатку	Кнопка «Купить в рассрочку» содержит опечатку и имеет название «Купить в рассрочку в»	Windows 10 Home 64 bit, Google Chrome версия 99.0.4844.84	1. Перейти на главную страницу сайта 2. Перейти в раздел с тарифами 3. Найти кнопку «Купить в рассрочку»	Название кнопки «Купить в рассрочку»	Название кнопки «Купить в рассрочку в»	Low/Minor	Приложение 9
10	Кнопка «Купить в рассрочку Почта» имеет некорректную ссылку	Кнопка «Купить в рассрочку Почта» перенаправляет пользователей на поддельный сайт	Windows 10 Home 64 bit, Google Chrome версия 99.0.4844.84	1. Перейти на главную страницу сайта 2. Перейти в раздел с тарифами 3. Нажать на кнопку «Купить в рассрочку почта»	Открылся официальный сайт Почта Банк https://www.pochtabank.ru/	Открылся поддельный сайт Почта Банк https://onlypb.pochtabank.ru/	High/Critical	Приложение 10
11	В «Калькуляторе рассрочки» срок рассрочки можно рассчитать только на 6 месяцев	В калькуляторе рассрочки нельзя указать срок рассрочки больше, чем 6 месяцев	Windows 10 Home 64 bit, Google Chrome версия 99.0.4844.84	1. Перейти на главную страницу сайта 2. Перейти в раздел с тарифами 3. Нажать на кнопку «Купить в рассрочку почта» 4. Перейти в поле «Срок рассрочки»	Срок рассрочки имеет 3 варианта 6, 12, 24 мес.	Срок рассрочки имеет один вариант 6 месяцев	High/Blocker	Приложение 11
12	В «Калькуляторе кредита» нельзя с клавиатуры указать «Срок кредита»	В «Калькуляторе кредита» нельзя ввести значение в поле «Срок кредита» с клавиатуры	Windows 10 Home 64 bit, Google Chrome версия 99.0.4844.84	1. Перейти на главную страницу сайта 2. Перейти в раздел с тарифами 3. Нажать на кнопку «Купить в рассрочку почта» 4. Перейти в поле «Срок кредита» 5. Ввести с клавиатуры срок кредита	Срок кредита введен с клавиатуры	Нельзя ввести срок кредита с клавиатуры	Medium/Blocker	Приложение 12
13	При оформлении рассрочки не работает чек-бокс «Принимаю условия...»	На странице для оформления рассрочки нельзя поставить галочку в чек-бокс «Принимаю условия...»	Windows 10 Home 64 bit, Яндекс Браузер версия 23.9.0.2271	1. Перейти на главную страницу сайта 2. Перейти в раздел с тарифами 3. Нажать на кнопку «Купить в рассрочку почта»	В чек-боксе поставлена галочка	В чек-боксе не поставлена галочка	Medium/Blocker	Приложение 13

				4. Поставить галочку в чек-боксе «Принимаю условия...»				
14	При оформлении рассрочки кнопка «Заполнить анкету» заблокирована	При оформлении рассрочки кнопка «Заполнить анкету» заблокирована	Windows 10 Home 64 bit, Яндекс Браузер версия 23.9.0.2271	1. Перейти на главную страницу сайта 2. Перейти в раздел с тарифами 3. Нажать на кнопку «Купить в рассрочку почта» 4. Выбрать срок и сумму кредита 5. Нажать на кнопку «Заполнить анкету»	Система выдала сообщение, что анкета отправлена	Кнопка «Заполнить анкету» заблокирована	High/Blocker	Приложение 14
15	На странице оформления рассрочки неверно рассчитывается сумма ежемесячного платежа	На странице оформления рассрочки при введении суммы клавиатуры суммы первоначального взноса в форме Калькулятор рассрочки сумма ежемесячного платежа составляет ∞	Windows 10 Home 64 bit, Яндекс Браузер версия 23.9.0.2271	1. Перейти на главную страницу сайта 2. Перейти в раздел с тарифами 3. Нажать на кнопку «Купить в рассрочку почта» 4. Срок рассрочки оставить 0 мес. 5. Указать сумму первоначального взноса по рассрочке 1000руб.	Сумма ежемесячного платежа составляет 9000	Сумма ежемесячного платежа составляет ∞	High/Critical	Приложение 15
16	На странице оформления рассрочки можно ввести некорректные данные в поля: имя, фамилия, отчество	В поля Имя, Фамилия, Отчество можно ввести любые символы (цифры, знаки, буквы и т.п.)	Windows 10 Home 64 bit, Яндекс Браузер версия 23.9.0.2271	1. Перейти на страницу оформления рассрочки 2. Опуститься вниз страницы 3. Заполнить поля имя, фамилия, отчество цифрами и знаками	Система выдала сообщение об ошибке	Система не выдала сообщение об ошибке	Medium/Major	Приложение 16
17	В личном кабинете почта банка нет возможности зарегистрироваться	На странице оформления рассрочки/кредита в личном кабинете почта банка нет возможности зарегистрироваться	Windows 10 Home 64 bit, Яндекс Браузер версия 23.9.0.2271	1. Перейти на главную страницу сайта 2. Перейти в раздел с тарифами 3. Нажать на кнопку «Купить в рассрочку почта» 4. Нажать на кнопку «Личный кабинет»	У пользователя появилась возможность «Войти» или «Зарегистрироваться»	У пользователя появилась возможность «Войти», но нет возможности зарегистрироваться	High/Critical	Приложение 17
18	В форме «Начинающий тестировщик» в поле «Имя» нельзя ввести более 3 символов	На главной странице в форме «Начинающий тестировщик» в поле «Имя» нельзя ввести более 3 символов	Windows 10 Home 64 bit, Google Chrome версия 99.0.4844.84	1. Перейти на главную страницу сайта 2. Опуститься вниз страницы 3. В форме «Начинающий тестировщик» в поле Имя ввести 4 символа	В поле отражается 4 символа	В поле отражается 3 символа	Medium/Major	Приложение 18
19	В форме «Начинающий тестировщик» в поле «Почта» нельзя ввести более 6 символов	На главной странице в форме «Начинающий тестировщик» в поле «Имя» нельзя ввести более 6 символов	Windows 10 Home 64 bit, Google Chrome версия 99.0.4844.84	1. Перейти на главную страницу сайта 2. Опуститься вниз страницы 3. В форме «Начинающий тестировщик» в поле Почта ввести 7 символов	В поле отражается 7 символов	В поле отражается 6 символов	Medium/Major	Приложение 19

20	В форме «Начинающий тестировщик» в поле «Телефон» нельзя ввести более 5 символов	На главной странице в форме «Начинающий тестировщик» в поле «Имя» нельзя ввести более 5 символов	Windows 10 Home 64 bit, Google Chrome версия 99.0.4844.84	1. Перейти на главную страницу сайта 2. Опуститься вниз страницы 3. В форме «Начинающий тестировщик» в поле Телефон ввести 6 символов	В поле отражается 6 символов	В поле отражается 5 символов	Medium/Major	Приложение 20
21	В форме «Начинающий тестировщик» не работает кнопка «Оставить заявку»	В форме «Начинающий тестировщик» при введении данных не работает кнопка «Оставить заявку»	Windows 10 Home 64 bit, Google Chrome версия 99.0.4844.84	1. Перейти на главную страницу сайта 2. Опуститься вниз страницы 3. В форме «Начинающий тестировщик» заполнить поля Имя, почта, телефон 4. Нажать кнопку «Оставить заявку»	Система приняла заявку	Кнопка «Оставить заявку» не работает	Medium/Major	Приложение 21
22	В футере сайта не работает ссылка «О нас»	В нижнем меню (футере) сайта, в разделе «О нас» при нажатии на ссылку «О нас», код запроса 401	Windows 10 Home 64 bit, Google Chrome версия 99.0.4844.84	1. Перейти на главную страницу сайта 2. Найти в конце страницы раздел «О нас» 3. Нажать на ссылку «О нас»	Открылась страница с информацией об ООО «Вектор-М»	Код запроса 401	High/Blocker	Приложение 22
23	В футере сайта не работает ссылка «Отзывы»	В нижнем меню (футере) сайта, в разделе «О нас» при нажатии на ссылку «Отзывы», код запроса 404	Windows 10 Home 64 bit, Google Chrome версия 99.0.4844.84	1. Перейти на главную страницу сайта 2. Найти в конце страницы раздел «О нас» 3. Нажать на ссылку «Отзывы»	Открылась страница с отзывами об ООО «Вектор-М»	Код запроса 404	High/Blocker	Приложение 23
24	Раздел «бесплатное обучение» кнопка «видео как подать заявку» имеет недействительную ссылку	Раздел «бесплатное обучение» кнопка «видео как подать заявку» имеет недействительную ссылку	Windows 10 Home 64 bit, Google Chrome версия 99.0.4844.84	1. Перейти на главную страницу сайта 2. В меню нажать «Бесплатное обучение» 3. Нажать на кнопку «Видео как подать заявку»	Открывалась видеопроинструкция как подать заявку	Ссылка недействительна	High/Critical	Приложение 24
25	В чек-боксе «Какие курсы Вам интересны» в чек-боксе несколько курсов отмечены флажком	На странице «Бесплатное обучение», в разделе «Какие курсы Вам интересны» в чек-боксе стоит несколько флажков	Windows 10 Home 64 bit, Google Chrome версия 99.0.4844.84	1. Перейти на главную страницу сайта 2. В меню нажать «Бесплатное обучение» 3. Перейти в раздел «Какие курсы Вам интересны»	Перед пользователем пустой чек-бокс для выбора интересующих его курсов	В чек-боксе уже есть курсы, отмеченные флажком	Medium/Blocker	Приложение 25
26	В чек-боксе «Какие курсы Вам интересны» в чек-боксе нельзя убрать флажок с «Геймдизайнер»	На странице «Бесплатное обучение», в разделе «Какие курсы Вам интересны» в чек-боксе нельзя убрать флажок с курса «Геймдизайнер»	Windows 10 Home 64 bit, Яндекс Браузер версия 23.9.0.2271	1. Перейти на главную страницу сайта 2. В меню нажать «Бесплатное обучение» 3. Перейти в раздел «Какие курсы Вам интересны» 4. Убрать флажок с курса «Геймдизайнер»	Флажок снят	Флажок нельзя снять	High/Blocker	Приложение 26
27	В чек-боксе «Какие курсы Вам интересны» в чек-боксе нельзя поставить флажок на «UX/UI-дизайнер»	На странице «Бесплатное обучение», в разделе «Какие курсы Вам интересны» в чек-боксе нельзя отметить флажком курс «UX/UI-дизайнер» и	Windows 10 Home 64 bit, Яндекс Браузер версия 23.9.0.2271	1. Перейти на главную страницу сайта 2. В меню нажать «Бесплатное обучение» 3. Перейти в раздел «Какие курсы Вам интересны»	Курсы отмечены флажком	Флажок нельзя установить	High/Blocker	Приложение 27

	дизайнер» и «Разработчик игр на Unity»	«Разработчик игр на Unity»		4. Отметить флажком курс «UX/UI-дизайнер» и «Разработчик игр на Unity»				
28	В меню кнопка «Вебинар» неактивна	На главной странице сайта, в верхнем меню не работает кнопка «Вебинар»	Windows 10 Home 64 bit, Яндекс Браузер версия 23.9.0.2271	1. Перейти на главную страницу сайта 2. В меню нажать «Вебинар»	Открылась страница с вебинаром	Кнопка «Вебинар» не работает	Medium/Blocker	Приложение 28
29	В меню при наведении на кнопку «Вебинар» курсор мыши меняется на текстовый	На главной странице, в верхнем меню, при наведении на кнопку «Вебинар» курсор мыши меняет вид на текстовый курсор	Windows 10 Home 64 bit, Яндекс Браузер версия 23.9.0.2271	1. Перейти на главную страницу сайта 2. В меню навести курсор на ссылку «Вебинар»	Курсор мыши поменялся на руку с пальцем	Курсор мыши поменялся на текстовый курсор	Low/Minor	Приложение 29
30	Программа трехдневного бесплатного вебинара не соответствует тематике сайта	В разделе «О нас» при нажатии на кнопку «Трехдневный бесплатный вебинар» открывается страница с курсом, несоответствующим тематике сайта	Windows 10 Home 64 bit, Яндекс Браузер версия 23.9.0.2271	1. Перейти на главную страницу сайта 2. В меню нажать «О нас» 3. Нажать на кнопку «Трехдневный бесплатный курс»	Открылась страница Курс тестировщика	Открылась страница Курс как укрепить иммунитет ребенка	Low/Major	Приложение 30
31	В форме «Оплата» нельзя выбрать тарифный план Бизнес	В разделе «О нас» в форме «Оплата» нельзя выбрать тариф Бизнес, кнопка не активна	Windows 10 Home 64 bit, Яндекс Браузер версия 23.9.0.2271	1. Перейти на главную страницу сайта 2. В меню нажать «О нас» 3. Найти раздел «Тарифный план» 4. Нажать на кнопку «Бизнес»	Выбран тариф Бизнес	Тариф Бизнес не выбран	High/Blocker	Приложение 31
32	В форме «Оплата» нельзя выбрать вариант оплаты QIWI-кошелек	В разделе «О нас» в форме «Оплата» нельзя радиокнопкой выбрать вариант оплаты QIWI-кошелек	Windows 10 Home 64 bit, Яндекс Браузер версия 23.9.0.2271	1. Перейти на главную страницу сайта 2. В меню нажать «О нас» 3. Найти раздел «Тарифный план» 4. Радиокнопкой выбрать «QIWI-кошелек»	Радиокнопкой отмечен вариант QIWI-кошелек	Вариант QIWI-кошелек не отмечен радиокнопкой	Medium/Blocker	Приложение 32
33	В форме «Можно оплатить частями» в раскрывающемся списке нельзя выбрать вариант 3 месяца	В разделе «О нас» в форме «Можно оплатить частями» в раскрывающемся списке нельзя выбрать период оплаты 3 месяца	Windows 10 Home 64 bit, Google Chrome версия 99.0.4844.84	1. Перейти на главную страницу сайта 2. В меню нажать «О нас» 3. Найти раздел «Оплата», форма «Можно оплатить частями» 4. В раскрывающемся списке выбрать период 3 месяца	В раскрывающемся списке выбран период 3 месяца	Период 3 месяца нельзя выбрать, так как пункт заблокирован	High/Blocker	Приложение 33
34	В меню сайта не работает ссылка «Документы»	В верхнем меню сайта при нажатии на ссылку «Документы», код запроса 503	Windows 10 Home 64 bit, Google Chrome версия 99.0.4844.84	1. Перейти на главную страницу сайта 2. В верхнем меню нажать «Документы»	Открылась страница с документами	Код запроса 503	High/Blocker	Приложение 34

35	Кнопка «Обучение» не подсвечивается	На главной странице в верхнем меню при наведении курсора не подсвечивается кнопка «Обучение»	Windows 10 Home 64 bit, Google Chrome версия 99.0.4844.84	1. Перейти на главную страницу сайта 2. В верхнем меню навести курсор на «Обучение»	Кнопка подсвечивается	Кнопка не подсвечивается	Low/Minor	Приложение 35
36	На телефоне не отображается верхнее меню	На экране смартфона Samsung Galaxy A70 (разрешение 412*914) не отображается верхнее меню сайта	Samsung A70, Android 11, Samsung Internet версия 22.0.6.9	1. Перейти на главную страницу сайта 2. Пролитьнуть в самый верх страницы	Есть верхнее меню	Нет верхнего меню	Medium/Major	Приложение 36
37	На телефоне в разделе «Содержание курса» не отображается программа по модулям	На экране смартфона Samsung Galaxy A70 (разрешение 412*914) в разделе «Содержание курса» при нажатии на модули не отображается программа модулей	Samsung A70, Android 11, Samsung Internet версия 22.0.6.9	1. Перейти на главную страницу сайта 2. Найти раздел «Содержание курса» 3. Нажать «Модуль 1»	Открылась подробная программа модуля	Ничего не произошло, подробная программа модуля не открылась	Medium/Major	Приложение 37
38	На телефоне раздел сайта «Наши партнеры» отображается некорректно	На экране смартфона Samsung Galaxy A70 (разрешение 412*914) некорректно отображается информация в разделе «Наши партнеры»	Samsung A70, Android 11, Samsung Internet версия 22.0.6.9	1. Перейти на главную страницу сайта 2. Найти раздел «Наши партнеры»	Сетка с данными о партнерах вертикальная, партнеры отображены сверху вниз	ТГУ и РАНХиГС отображены в сетке горизонтально	Medium/Major	Приложение 38

4 Отчет о проделанной работе

Оценка текущего качества проекта:

Текущее качество проекта считаю неудовлетворительным. Оценить тенденцию качества в разрезе текущего проекта и команды по сравнению с предыдущем спринтом не представляется возможным.

Сайт работает нестабильно, основная функциональность неработоспособна.

В ходе выполнения данной работы было описано 38 дефектов.

Соотношение багов по приоритетности: 5 - Low, 18 - Medium и 15 High. Диаграмма соотношения багов по приоритетности представлена ниже.



Соотношение багов по серьезности: 4 - Minor, 15 - Major, 14 - Blocker и 5 - Critical. Диаграмма соотношения багов по серьезности представлена ниже.



Заключение — пожелания, замечания, общие выводы.

Рекомендую исправить дефекты высокого приоритета, т.к. это является основным функционалом сайта и при запуске сайта в работу вызовет негативную реакцию пользователя, отрицательные отзывы и потери для компании. Дополнительно, считаю необходимым исправить дефекты среднего и низкого приоритета, так как даже небольшие ошибки делают сайт неконкурентоспособным.

Дополнительные пункты отчета в целом:

Повторяющиеся дефекты: по результатам тестирования повторяющихся дефектов не обнаружено.

Исправленные дефекты: на момент подачи отчета исправленных дефектов нет.

ПРИЛОЖЕНИЯ

Приложение 1

Ответы на часто задаваемые вопросы

КТО ВЕДЕТ ЗАНЯТИЯ НА КУРСЕ?



Курс создан практикующими инженерами по тестированию. Специалисты регулярно повышают квалификацию, имеют международные сертификаты, отслеживают инновации в сфере информационных технологий.

СКОЛЬКО Я МОГУ ЗАРАБАТЫВАТЬ ПОСЛЕ КУРСА?



СМОГУ ЛИ Я НАЙТИ РАБОТУ БЕЗ ТЕХНИЧЕСКОГО ОБРАЗОВАНИЯ?



Наш курс разработан для тех, кто не имеет представления о тестировании. Программа построена таким образом, что навыки профессионального тестировщика вы получаете, пока проходите курс. Если у вас есть базовые знания, курс поможет их структурировать и двигаться дальше.

Приложение 2

Преимущества *курса*

Приложение 3

Мы свяжемся с Вами
как можно скорее

ОТПРАВИТЬ


Приложение 4

**ОБУЧЕНИЕ
ПРОФЕССИИ**

Обучение О нас Вебинар Бесплатное обучение Документы Отзывы


ЗАПИСАТЬСЯ НА ВЕБИНАР

Выдаем удостоверения о повышении квалификации
государственного образца



Начинающий *тестировщик*

Начните зарабатывать от 50 000 рублей в месяц на любимой
профессии уже спустя 1 месяц



ЗАПИСАТЬСЯ НА КУРС ↗

ПОСМОТРЕТЬ ПРОГРАММУ →

Наши партнеры



Вектор-М аккредитован в «Академии Ворлдскиллс» как федеральный центр обучения



Совместно с Центром занятости города Москвы наша компания реализовывает партнерский проект «Моя работа»



Вектор-М - является партнёр МБМ, совместно успешно ведётся подготовка и вывод предпринимателей Москвы



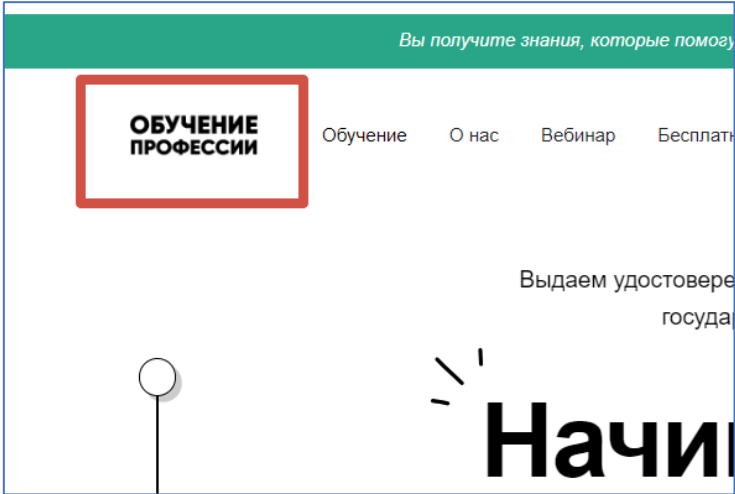
Вектор-М аккредитован в «Национальный исследовательский Томский государственный университет» как федеральный центр обучения



Вектор-М аккредитован в «РАНХиГС» как федеральный центр обучения

Приложение 5

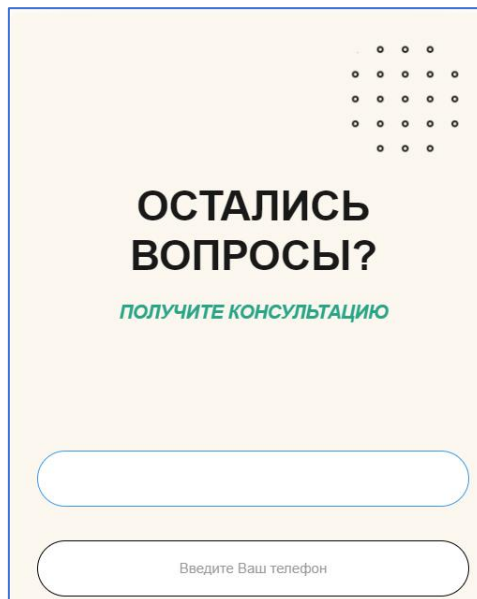
Мы свяжемся с Вами как можно скорее



Содержание курса	
модуль 1	Введение
модуль 2	Тест-кейсы
модуль 3	Баг-репорты
модуль 4	Уровни тестирования
модуль 5	Техники тест-дизайна
модуль 6	Комбинаторика
модуль 7	Виды и типы тестирования
модуль 8	Тестирование документации

Тест-кейсы и системы управления тест-кейсами

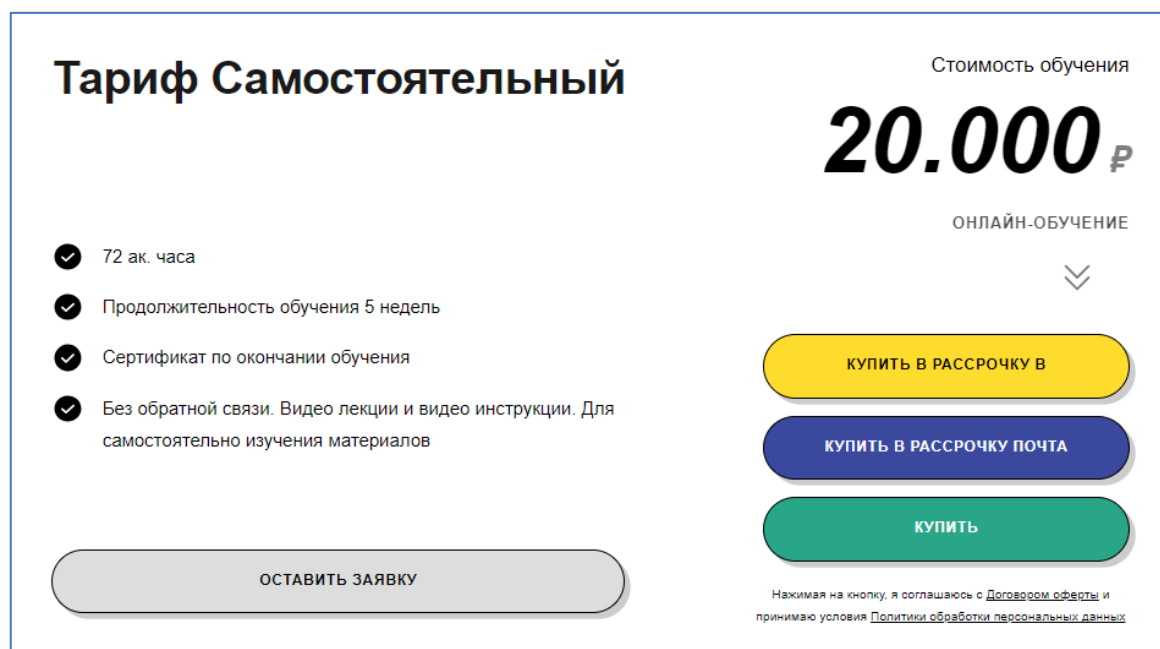
ОСТАЛИСЬ



ОСТАЛИСЬ
ВОПРОСЫ?

ПОЛУЧИТЕ КОНСУЛЬТАЦИЮ

Введите Ваш телефон



Тариф Самостоятельный

Стоимость обучения

20.000 ₺

ОНЛАЙН-ОБУЧЕНИЕ

- ✓ 72 ак. часа
- ✓ Продолжительность обучения 5 недель
- ✓ Сертификат по окончании обучения
- ✓ Без обратной связи. Видео лекции и видео инструкции. Для самостоятельно изучения материалов

ОСТАВИТЬ ЗАЯВКУ

КУПИТЬ В РАССРОЧКУ В

КУПИТЬ В РАССРОЧКУ ПОЧТА

КУПИТЬ

Нажимая на кнопку, я соглашаюсь с [Договором оферты](#) и принимаю условия [Политики обработки персональных данных](#)

The screenshot shows a mobile application interface. At the top, there is a dark grey header with a URL bar containing "https://onlypb.pochtabank.ru/vectorm?p=10000&sk=12,24,36&sr=6&m=Тариф%20Базовый". To the right of the URL are buttons for "Копировать" (Copy) and "Поделиться" (Share). Below the header is a grid of service tiles: "Яндекс" with a "Дзен" link, "Wives", a 2x2 grid of social media icons (Яндекс, Email, Messenger, Telegram), "YouTube", "@mail", and "КИНОПОИСК". Below this grid is a button that says "Добавить этот сайт на Табло". The main content area is divided into two sections. The left section is titled "Калькулятор кредита" (Credit Calculator) and shows a location input field with "г.Москва, Щелковское шоссе, д.100". Below it are two sliders: "Срок кредита" (Loan term) with a range from 0 to 36 months, and "Первоначальный взнос" (Down payment) with a range from 0% to 40%. The right section is titled "кредиту" (to credit) and contains a pink checkbox with the text "Принимаю условия соглашения, даю согласие на обработку персональных данных и отправку запроса в БКИ" (I accept the terms of the agreement, I give consent for the processing of personal data and sending a request to the BKI). Below this is a link "Тарифы и условия" (Rates and conditions) and a large pink button labeled "ЗАПОЛНИТЬ АНКЕТУ" (Fill out the survey).

Калькулятор рассрочки

Срок рассрочки
6 мес.

Первоначальный взнос
900

Параметр	Значение
Срок рассрочки	6 мес.
Первоначальный взнос	900

Калькулятор кредита

Найти в Яндексе
Копировать
▼

0 12 24 36

0% 10% 20% 30% 40%

Первоначальный взнос

Калькулятор рассрочки

Сумма
ежемесячного
платежа

1 516,67 ₽

Сумма
кредита

9 100 ₽

Переплата по
кредиту

0 ₽

☒ Принимаю [условия соглашения](#), даю
[согласие на обработку персональных](#)
[данных и отправку запроса в БКИ](#)

[Тарифы и условия](#)

[ЗАПОЛНИТЬ АНКЕТУ](#)

Сумма
ежемесячного
платежа

1 516,67 Р

Сумма
кредита

9 100 Р

Переплата по
кредиту

0 Р

☐ Принимаю [условия соглашения](#), даю [согласие на обработку персональных данных](#) и [отправку запроса в БКИ](#)

[Тарифы и условия](#)

ЗАПОЛНИТЬ АНКЕТУ

Ваш заказ

Тариф Базовый

10 000,00

Торговая точка

г.Москва, Щелковское шоссе, д.100

Калькулятор кредита

Срок кредита

0

Первоначальный взнос

0%

Калькулятор рассрочки

Срок рассрочки

0 мес.

900

Сумма
ежемесячного
платежа

∞ Р

Сумма
кредита

9 100 Р

Переплата по
кредиту

0 Р

☒ Принимаю [условия соглашения](#), даю [согласие на обработку персональных данных](#) и [отправку запроса в БКИ](#)

[Тарифы и условия](#)

ЗАПОЛНИТЬ АНКЕТУ

Приложение 16

onlypb.pochtabank.ru ПочтаБанк форма он-лайн кредита

срок рассрочки
0 мес.

Первоначальный взнос
900

0% 10% 20% 30% 40%

Контактная информация


999

99988

A///аокущжл

+7 (897) 575-7435

Приложение 17

 Личный кабинет

Укажите

Логин

Пароль

Войти

Начинающий *тестировщик*

Начните зарабатывать от 50 000 рублей в месяц

Але alena. 58823 **ОСТАВИТЬ ЗАЯВКУ**

Алена Анатольевна Ласкина
Алене Анатольевне Ласкиной

Яндекс ID Настроить Скрыть

Начинающий *тестировщик*

Начните зарабатывать от 50 000 рублей в месяц

Але alena. 58823 **ОСТАВИТЬ ЗАЯВКУ**

Алена Анатольевна Ласкина
Алене Анатольевне Ласкиной

Яндекс ID Настроить Скрыть

Начинающий *тестировщик*

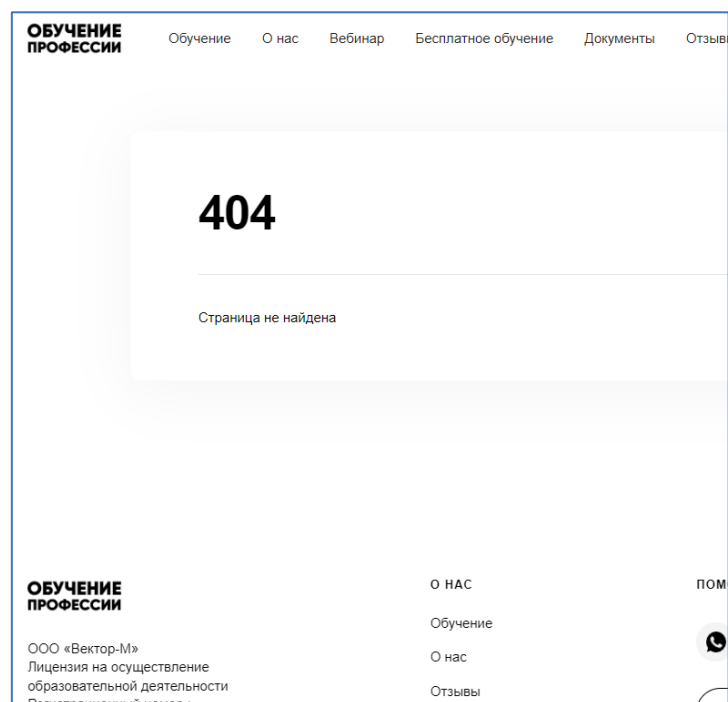
Начните зарабатывать от 50 000 рублей в месяц

Але alena. 58823 **ОСТАВИТЬ ЗАЯВКУ**

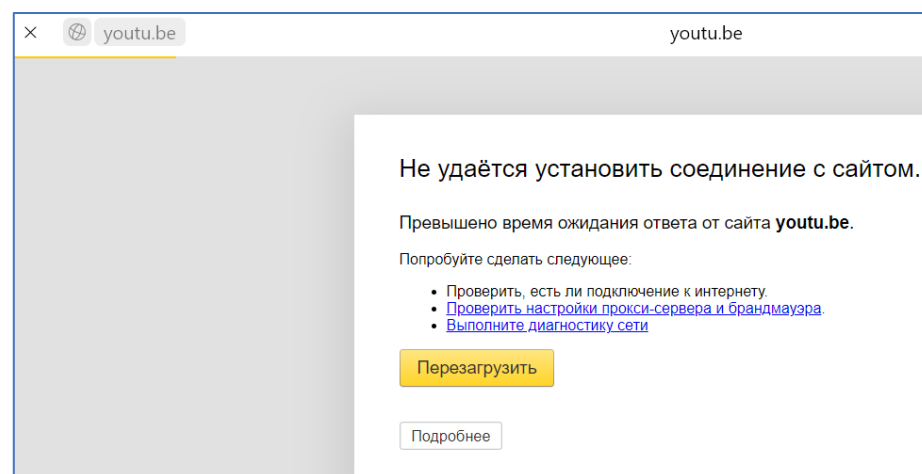
Алена Анатольевна Ласкина
Алене Анатольевне Ласкиной

Яндекс ID Настроить Скрыть

Приложение 23



Приложение 24



Какие курсы Вам *интересны*?

<input checked="" type="checkbox"/> Тестировщик ПО	<input type="checkbox"/> Аниматор-мультипликатор
<input type="checkbox"/> Моушн-дизайнер в 2D и 3D	<input type="checkbox"/> Инфографика
<input type="checkbox"/> UX/UI-дизайнер	<input type="checkbox"/> Разработчик игр на Unity
<input type="checkbox"/> Геймдизайнер	<input checked="" type="checkbox"/> Насмотренность в дизайне

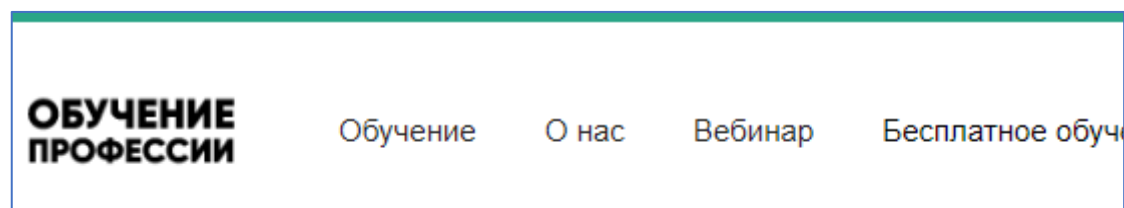
Какие курсы Вам

<input type="checkbox"/> Тестировщик ПО
<input type="checkbox"/> Моушн-дизайнер в 2D и 3D
<input type="checkbox"/> UX/UI-дизайнер
<input checked="" type="checkbox"/> Геймдизайнер

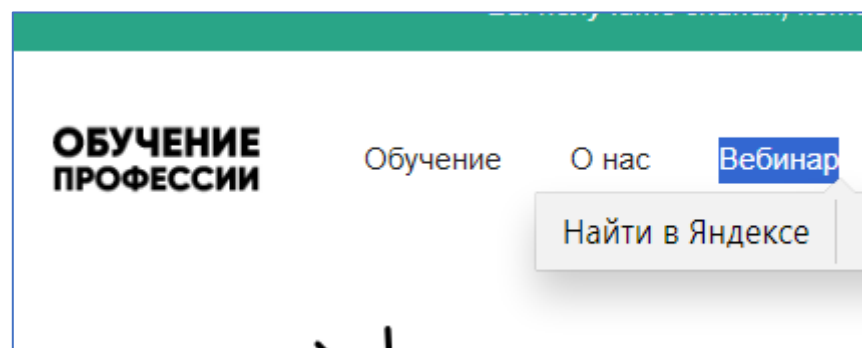
Приложение 27

<input checked="" type="checkbox"/> Тестировщик ПО	<input checked="" type="checkbox"/> Аниматор-мультипликатор
<input checked="" type="checkbox"/> Моушн-дизайнер в 2D и 3D	<input checked="" type="checkbox"/> Инфографика
<input type="checkbox"/> UX/UI-дизайнер	<input type="checkbox"/> Разработчик игр на Unity
<input checked="" type="checkbox"/> Геймдизайнер	<input checked="" type="checkbox"/> Насмотренность в дизайне

Приложение 28



Приложение 29



Вы получите знания, которые помогут Вам освоить профессию мечты и изменить жизнь

ОБУЧЕНИЕ ПРОФЕССИИ Обучение О нас Вебинар Бесплатное обучение Документы Отзывы [ЗАПИСАТЬСЯ](#)

Конференция

«Как укрепить иммунитет взрослого и ребёнка»

1 день

«Иммунитет семьи: как управляемая система»

- ✓ Что такое иммунитет
- ✓ Причины снижения
- ✓ Как управлять своим иммунитетом

Тарифный план

Выберите тот план, который Вам подходит

Найти в Яндексе Коп

Оптимальный Самостоятельный **Бизнес**

Тариф Самостоятельный

Стоимость обучения

20.000 ₺

ОНЛАЙН-ОБУЧЕНИЕ

- ✓ 72 ак. часа
- ✓ Продолжительность обучения 5 недель
- ✓ Сертификат по окончании обучения
- ✓ Без обратной связи. Видео лекции и видео инструкции. Для

[КУПИТЬ В РАССРОЧКУ В](#)

Оплата

ВЫБЕРИТЕ ПРЕДПОЧТИТЕЛЬНЫЙ СПОСОБ ОПЛАТЫ ЗА КУРС

☒ Банковская карта (Visa, MasterCard, Maestro, МИР, JCB, DCL)

☐ ЮMoney

☐ QIWI Кошелек

[Найти в Яндексе](#)
[Копировать](#)

▼

Можно оплатить частями

На сколько вы хотите оформить рассрочку?

Выберите период


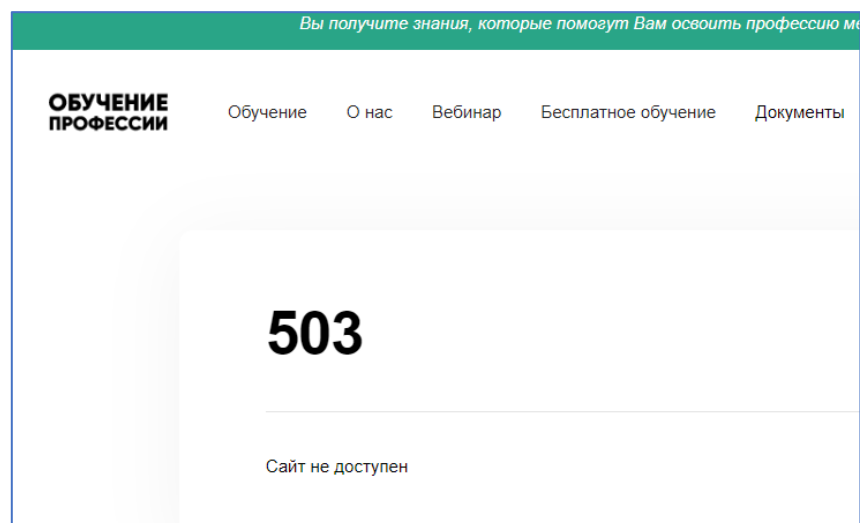
Выберите период

Неделя

 3 месяца

 Год

ОПЛАТИТЬ ↗



20:53

Бесплатное обучение

Вы получите знания, которые помогут Вам освоить профессию мечты и изменить жизнь

ОБУЧЕНИЕ
ПРОФЕССИИ

Обучение
граждан

в рамках федерального
проекта «Содействие
занятости» национального
проекта
«Демография»

Программа организации профессионального обучения и дополнительного профессионального образования отдельных категорий граждан рассчитана на период до 2024 года.

Цель программы – содействие занятости отдельных категорий граждан путём организации профессионального

Содержание курса

- модуль **1** Введение
- модуль **2** Тест-кейсы
- модуль **3** Баг-репорты
- модуль **4** Уровни тестирования
- модуль **5** Техники тест-дизайна
- модуль **6** Комбинаторика
- модуль **7** Виды и типы тестирования
- модуль **8** Тестирование документации
- модуль **9** Основы клиент-серверной архитектуры
- модуль **10** Кроссплатформенное тестирование
- модуль **11** Тестирование интерфейса веб-приложений
- модуль **12** Сниффер
- модуль **13** Инструменты тестирования
- модуль **14** Postman

