

Week 2 - Wireframing

Web Development

Day 1

Wireframe:

- ✓ Basic illustrations of the structure, layout and components of a site. First step in the design process.

Mockups:

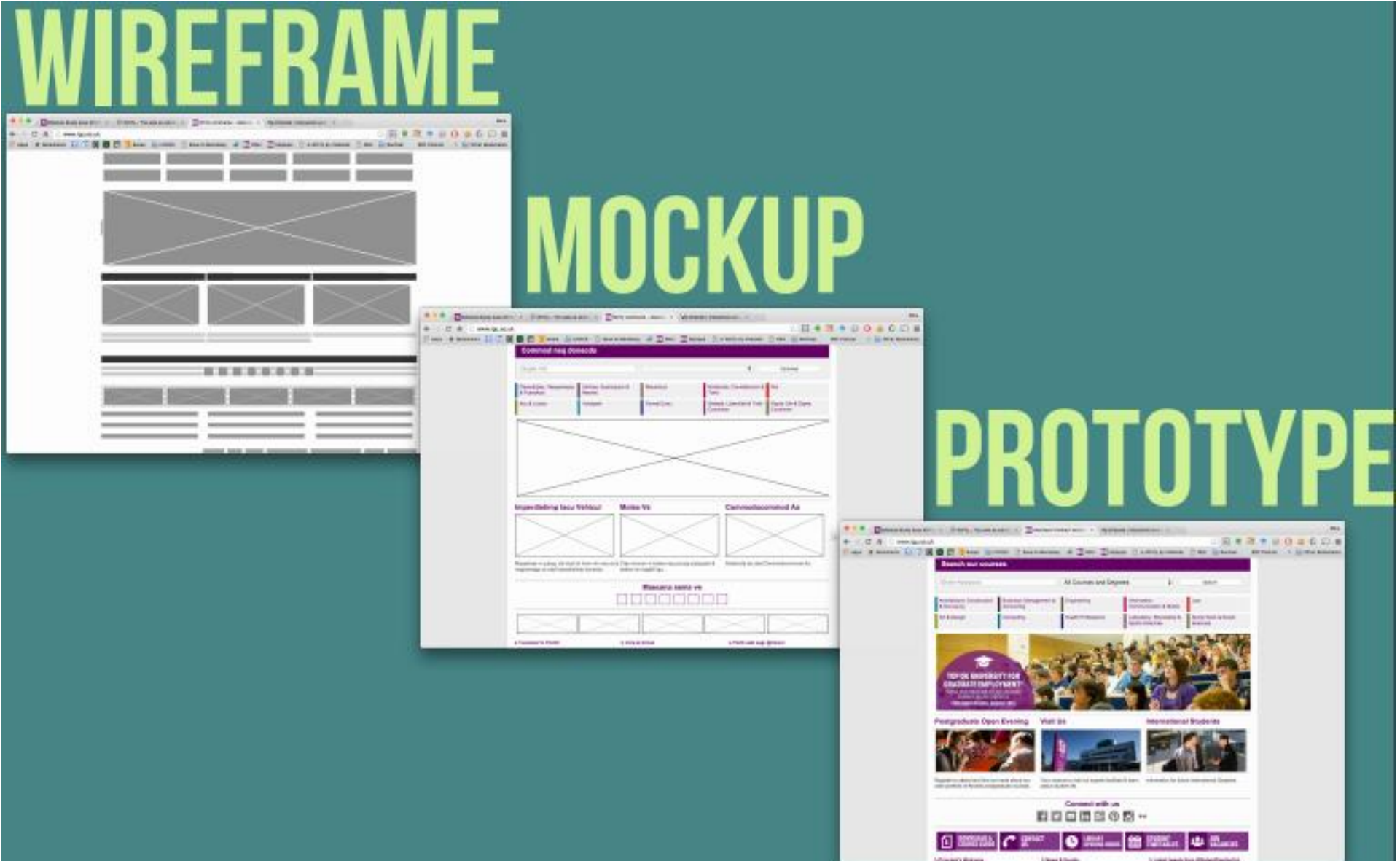
- ✓ Focus more on the visual design of a site. Closer to the final product

Prototype:

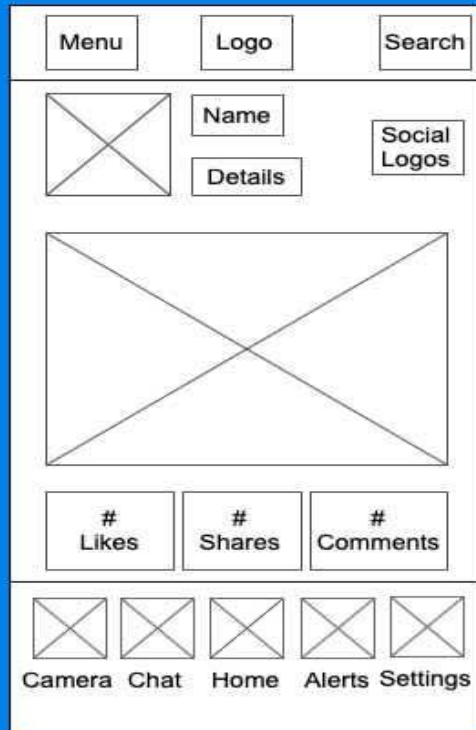
- ✓ Semi-functional layouts, implemented in HTML and CSS

Examples of types of designing any system or product:

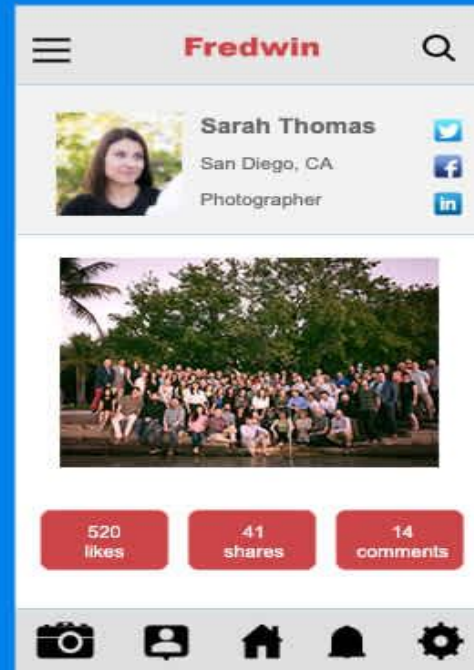
Website



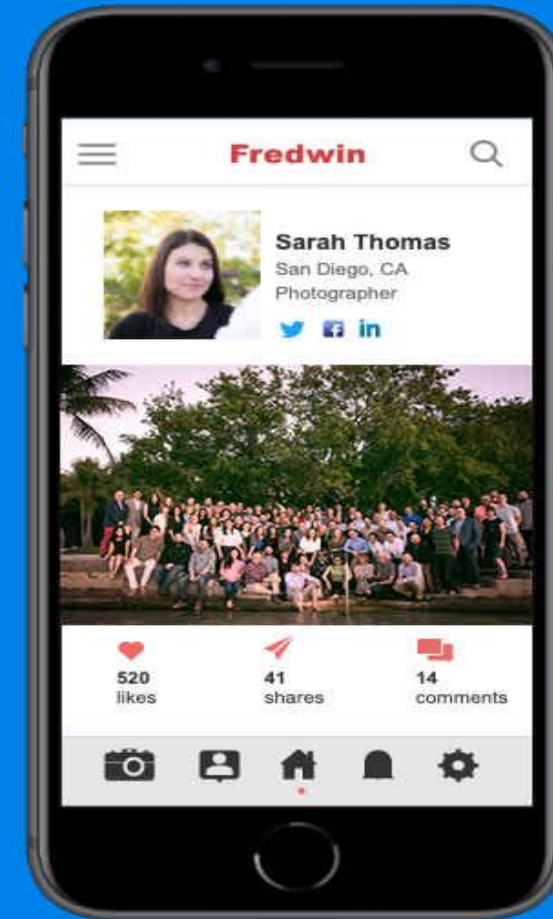
Examples of types of designing any system or product: Mobile APP



Wireframe



Mockup



Prototype

Design Prototyping

- [Adobe Brackets](#)
- [AnteType](#)
- [AppSketcher](#)
- [Axure](#)
- [Balsamiq Mockups](#)
- [Cogtool](#)
- [FileSquare](#)
- [Fireworks](#)
- [Flinto](#)
- [Indigo Studio](#)
- [InVision](#)
- [iPlotz](#)
- [iRise](#)

- [Justinmind](#)
- [Keynote](#)
- [Lumzy](#)
- [Macaw](#)
- [Marvel](#)
- [MockFlow](#)
- [Naview](#)
- [Notism](#)
- [Patternry](#)
- [Pencil](#)
- [Pidoco](#)
- [Proto.io](#)
- [Protoshare](#)
- [Prototyp](#)
- [UXPin](#)

Sketching & Visual Thinking

- [53 Paper & Pencil](#)
- [Balsamiq Mockups](#)
- [Canva](#)
- [iSketchnote](#)
- [Livescribe](#)
- [Pen & Ink](#)
- [Penultimate](#)
- [RealtimeBoard](#)
- [VuPoint Magic Wand scanner](#)

Wireframing & Diagramming

- [Axure](#)
- [Balsamiq Mockups](#)
- [Creately](#)
- [Devhand](#)
- [Draw.io](#)
- [Flair Builder](#)
- [Fluid UI](#)
- [Gliffy](#)
- [Handcraft](#)
- [Hotgloo](#)
- [Indigo Studio](#)
- [Invision](#)
- [Koolchart](#)
- [Lucidchart](#)

- [Marvel](#)
- [MockFlow](#)
- [Mockingbird](#)
- [Mockplus](#)
- [MOQUPS](#)
- [NinjaMock](#)
- [OmniGraffle](#)
- [Patternry](#)
- [Photoshop Wireframing Kit](#)
- [Pidoco](#)
- [Power Mockup](#)
- [Proto.io](#)
- [Protoshare](#)
- [Sketch 3](#)
- [Visio](#)
- [WireframeSketcher](#)
- [Wirify](#)