



# Life

BEAUTY CORPORATION



Creación de  
**firma electrónica**

# Manual de creación de firma electrónica

Versión 01

Código: I/CIE-001

Elaborado por: Nazareth Távara

Revisado por: Wilman Castilla

Aprobado por: Wilman Castilla

## OBJETIVO

Estandarizar la firma electrónica de los correos de acuerdo al manual de marca de Life Beauty Corporation.

## ALCANCE

Este manual es válido y de estricta aplicación para todo el personal de Life Beauty Corporation.

## CONDICIONES

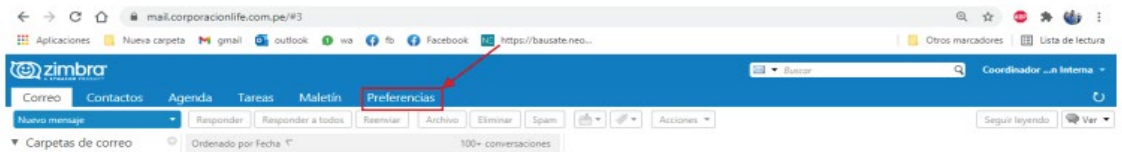
- Contar con un correo electrónico de la plataforma Zimbra y con el dominio @corporacionlife.com.pe

## RESPONSABILIDADES

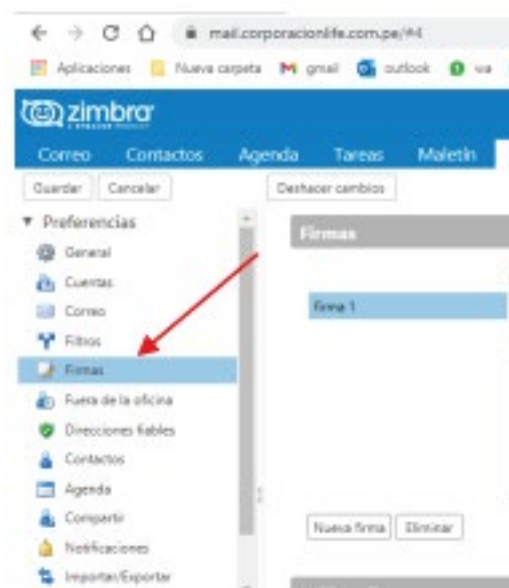
- De ejecución: Todo el personal de Corporación Life S.A.C.
- De supervisión: Coordinador de Comunicación Interna y Externa.

# PASOS PARA CREAR TU FIRMA

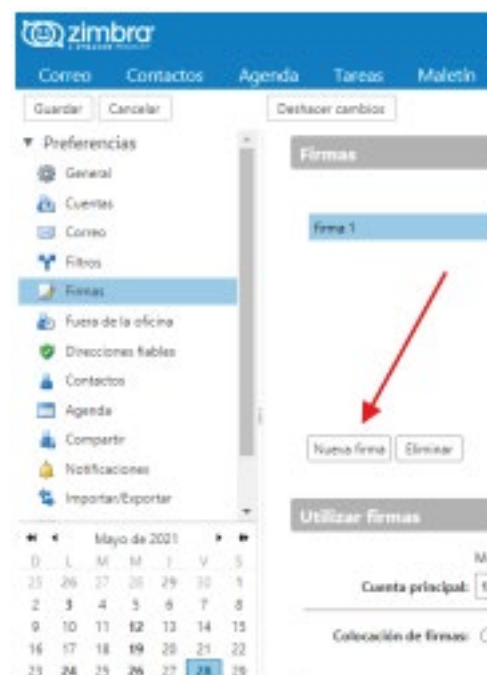
- Ingresa en la barra de menú al botón preferencias



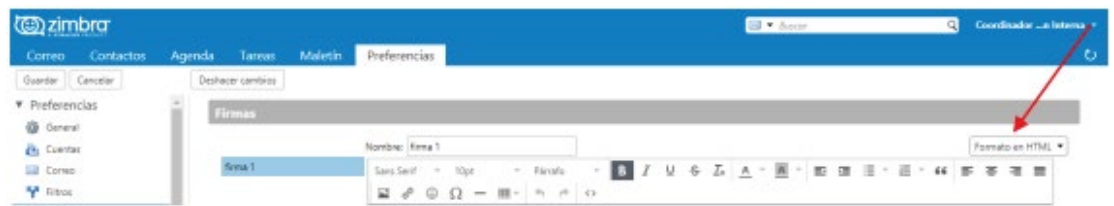
- En las opciones selecciona el botón firmas



- Selecciona la opción “Nueva Firma” y colocarle en nombre “Fimar 1”

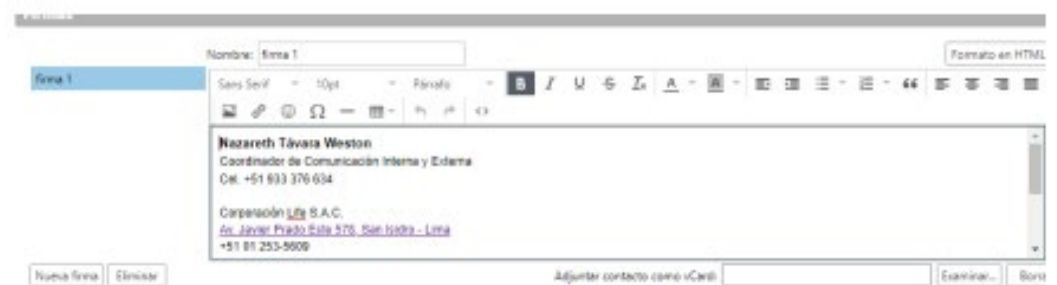


- Cambiar la opción a “Formato en HTML”



- Escribir tus datos en el siguiente orden:

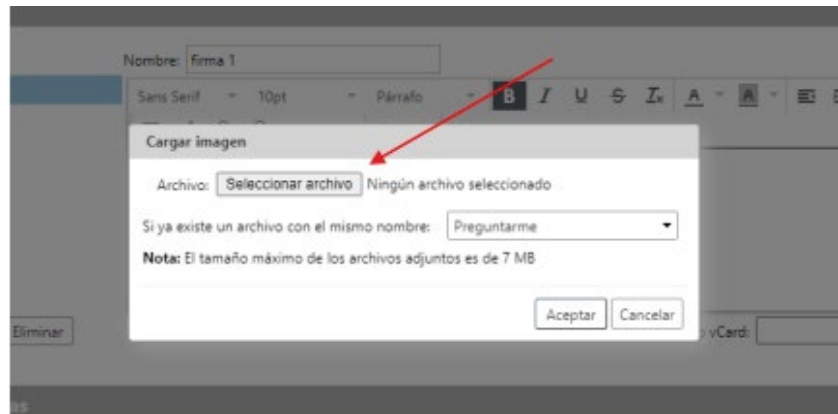
- \* Nombre (Tamaño 10, negrita, Sans Serif):
- \* Cargo (Tamaño 9, Sans Serif)
- \* Celular (Tamaño 9, Sans Serif): +51 999 999 999
- \* Dejar un espacio
- \* Razón Social (Tamaño 9, Sans Serif)
- \* Dirección: (Tamaño 9, Sans Serif)
- \* San Isidro: Av. Javier Prado 578, San Isidro.
- \* Chorrillos: Av. Cordillera Central Mz. C-13 Lote 2 Urb. Las Delicias de Villa, Chorrillos.
- \* Villa El Salvador: Lt. 17 Unidad Catastral Nro. 10050 Alt. Km. 21.5 Carretera Panamericana Sur, Villa El Salvador.
- \* Teléfono fijo de oficina (Tamaño 9, Sans Serif)
- \* San Isidro: +51 1 253-5609
- \* Chorrillos y Villa El Salvador: +51 1 321-3172
- \* Página Web [www.corporacionlife.com.pe](http://www.corporacionlife.com.pe) (Tamaño 9, Sans Serif)




- Darle click en seleccionar imágenes



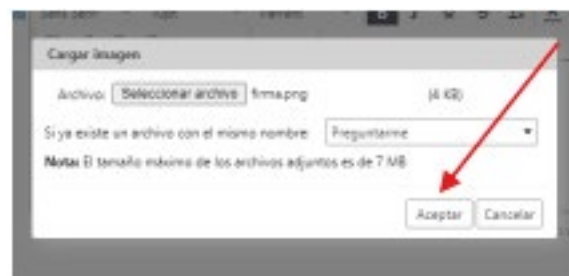
- Darle click en el botón “Seleccionar Archivo”



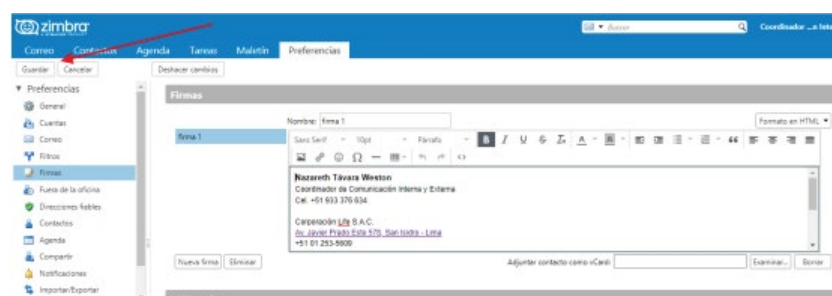
- Selecciona el logo de Life y presionar insertar



- Darle click en aceptar

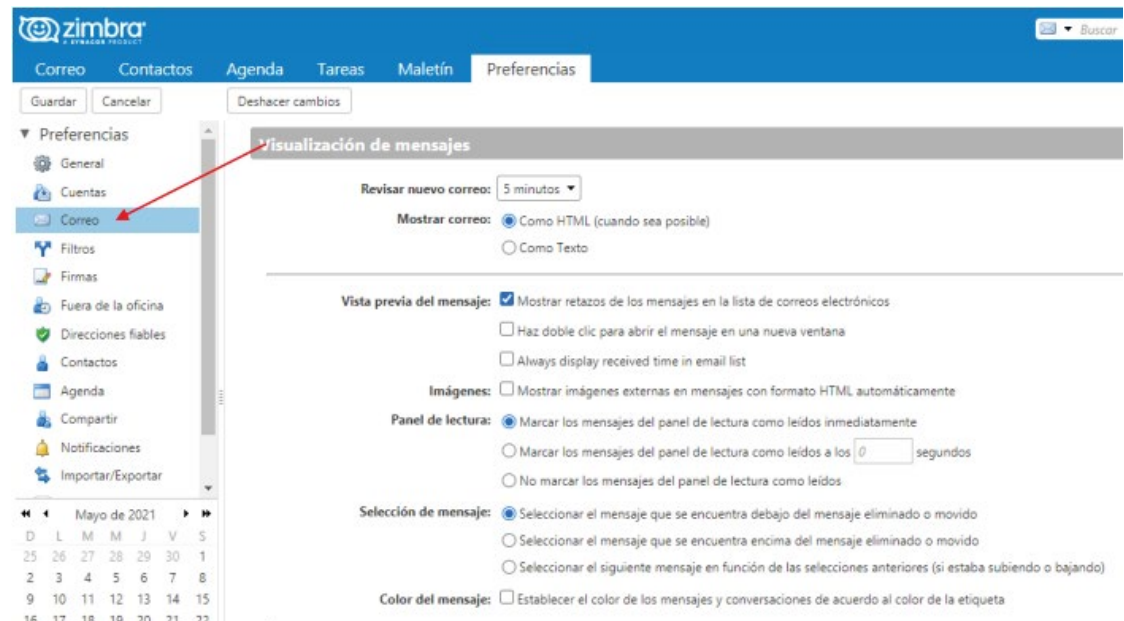


- Selecciona “Guardar”

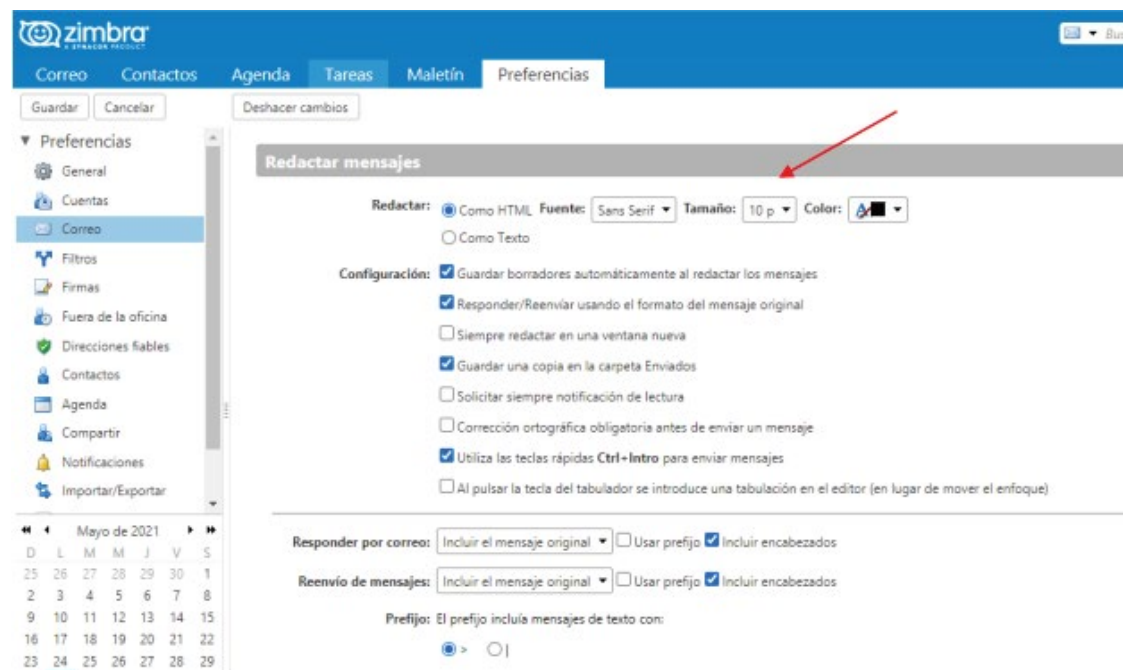




- Luego vas nuevamente al menú Preferencias y seleccionas la opción CORREO:

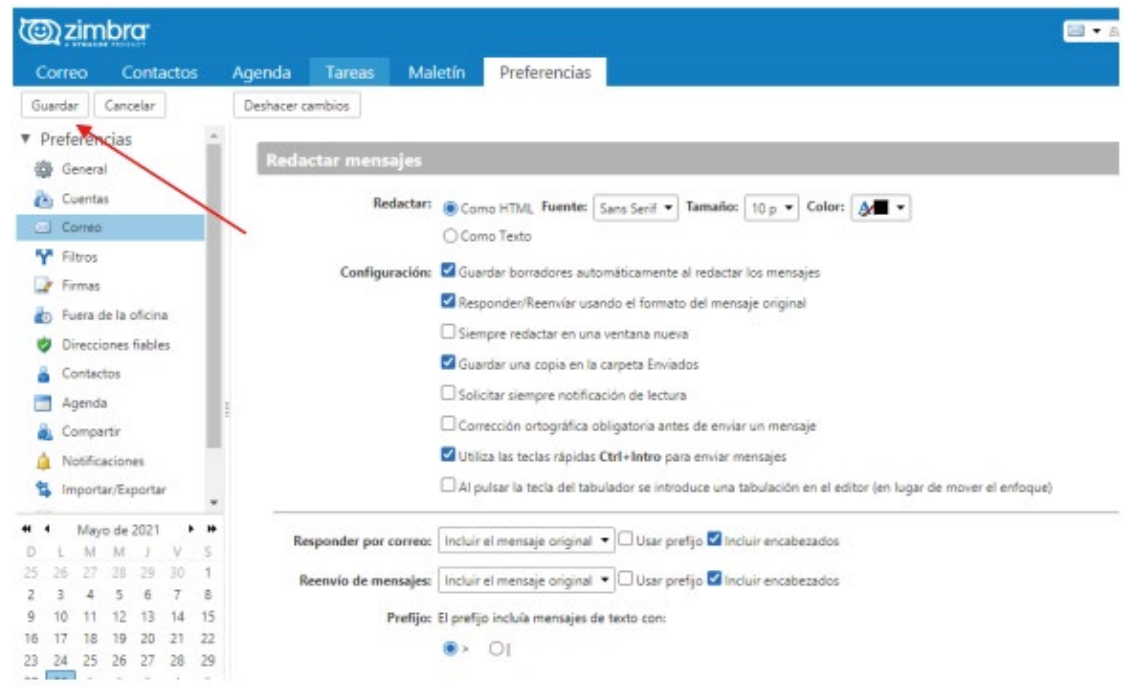


- Ir a la sección “Redactar Mensajes” y cambiar la tipografía a Sans Serif y tamaño Nro 10





- Dale click en guardar para finalizar la configuración



- Vas al menú preferencias, seleccionas la opción firmas y eliges “Encima del mensaje” en colocación de firmas, le das click a guardar y finalizas la configuración.

#### Utilizar firmas

Mensajes nuevos Respuestas y reenvíos

Cuenta principal: Firma 1 ▼ Firma 1 ▼

---

Colocación de firmas: ☒ Encima del mensaje ☐ Debajo de los mensajes

- Versión final de la firma electrónica

**Nazareth Távara Weston**  
 Coordinador de Comunicación Interna y Externa  
 +51 933 376 634

Corporación Life S.A.C.  
 Av. Javier Prado 578, San Isidro.  
 +51 01 253-5609

