

## DISCIPLINA

### PROGRAMAÇÃO PARA DISPOSITIVOS MÓVEIS

#### PROFESSOR(ES) AUTOR(ES)

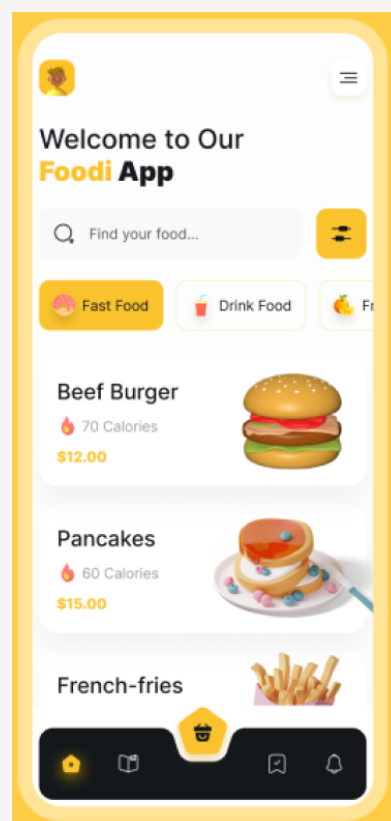
JOÃO CARLOS LIMA E SILVA

## Produção Textual Individual

### Tema

Criação de Componentes Funcionais

Texto base (texto,  
gráficos, tabelas,  
imagens)



O framework React Native permite a criação de aplicações mobile híbridas e nativas. Dessa forma, temos o benefício de programar uma única vez e distribuir a aplicação para os diversos sistemas operacionais móveis.

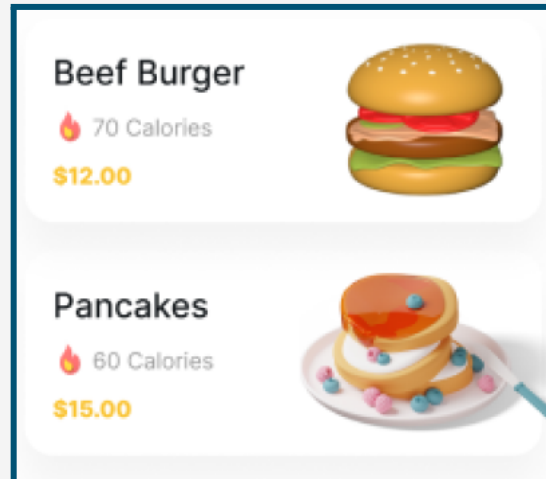
Uma das principais características do framework, assim como no React JS, é a criação de componentes. Componentes são estruturas que podem ser reaproveitados em diversas telas da aplicação, possibilitando um alto reaproveitamento de código.

Considere um cenário onde uma rede de *Fast Food* pretende incrementar as vendas através da adoção de um aplicativo próprio de *delivery*. A equipe de desenvolvimento iniciou a análise do sistema e projetou toda a arquitetura da aplicação. Cada membro da equipe ficou responsável pela criação de um componente do app. Os *designers* da empresa prototiparam a interface, conforme imagem apresentada..

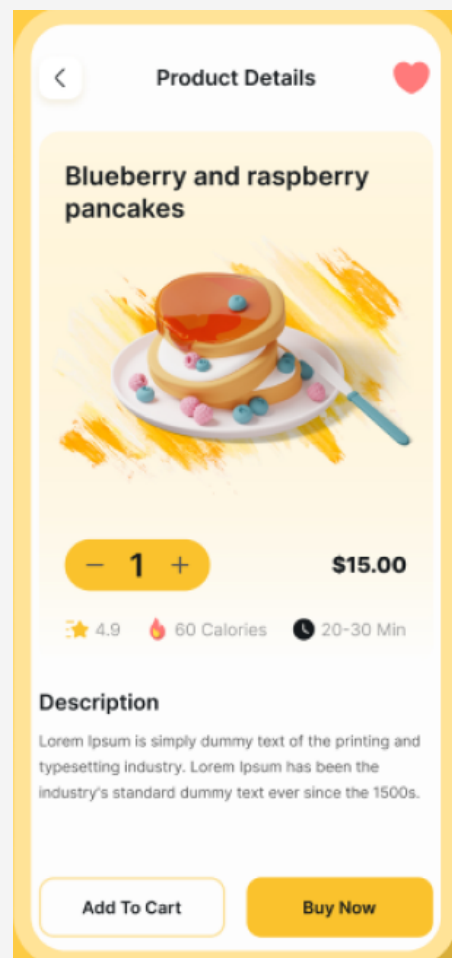
Baseado na descrição do texto base, escolha e crie um componente utilizando React Native.

### Card de Produto

#### Enunciado



### Tela de Detalhes



O componente deve receber os dados que serão exibidos no formato JSON via props. Lembre-se de utilizar as boas práticas apresentadas pelo professor.

### Orientações Gerais

**Observações do professor:**

Coloque na resposta apenas a função criada, pode omitir os *imports* e o CSS para se manter dentro do limite de linhas..

**Orientação de Entrega:** Esta atividade deverá ser entregue no item Produção Textual Individual do menu principal.

**Prazo de Entrega:** Consultar o calendário de atividades

**Tamanho máximo do texto:** 50 linhas ou 1 página.