

The background is a complex network of thin grey lines connecting various sized circles. Some circles are solid dark blue, some are solid light blue, and some are white with a dark blue outline. The overall effect is a sense of interconnectedness and digital technology.

# URSSAF

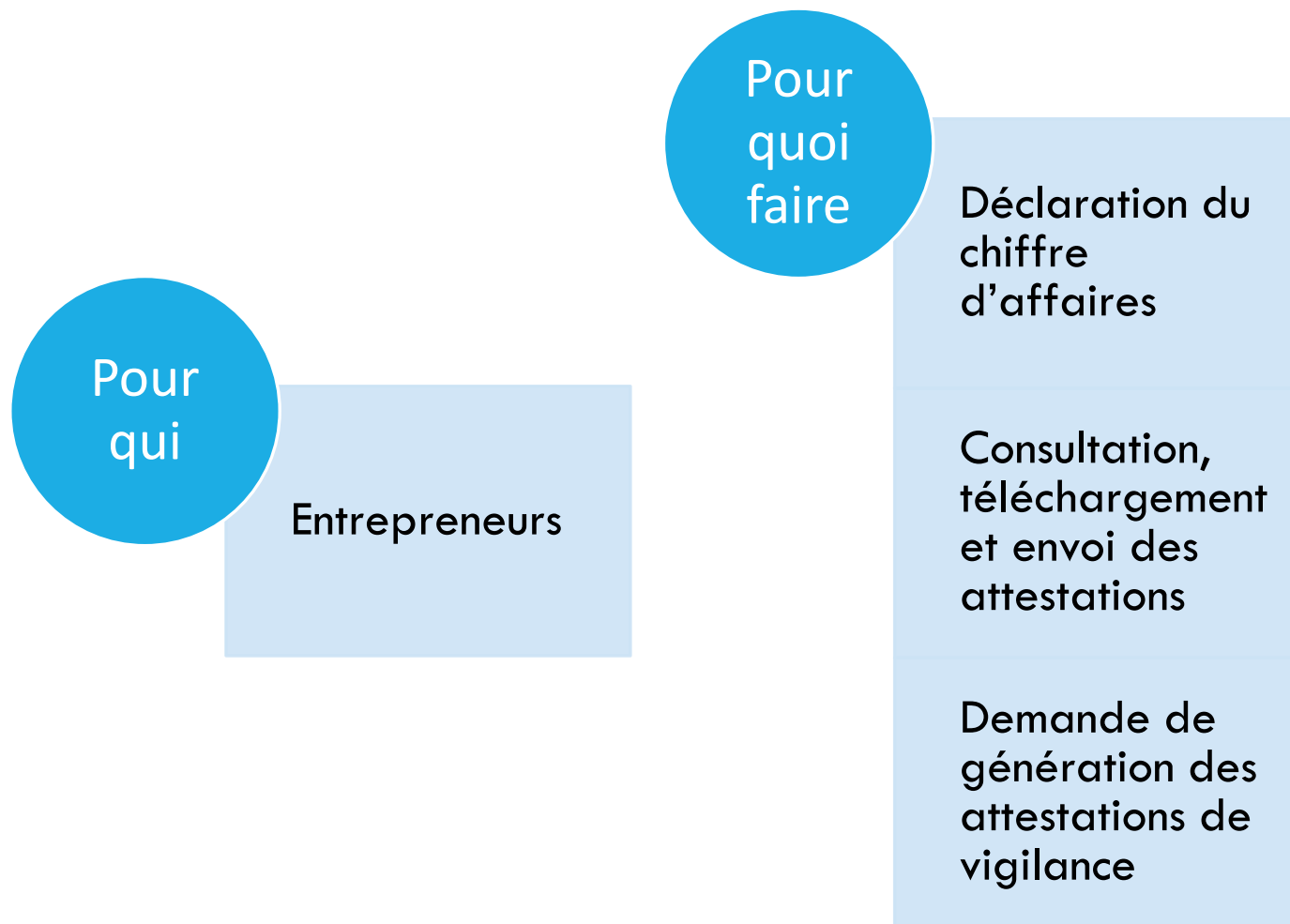
---

“UNE APPLICATION **AUSSI SIMPLE** À UTILISER QUE CELLE DU  
PÔLE EMPLOI, MAIS À **DESTINATION DES ENTREPRENEURS**”

# SOMMAIRE

- 1** Le public concerné par l'application
- 2** Les fonctionnalités principales
- 3** Le détail du parcours utilisateur: Déclaration chiffre d'affaires
- 4** L'explication du positionnement des blocs principaux du formulaire de déclaration de chiffre d'affaires
- 5** La charte graphique

# PUBLIC CONCERNÉ



# FONCTIONNALITÉS PRINCIPALES

## Déclaration du chiffre d'affaires

- Formulaire mobile simplifié à compléter
- Total du montant à payer
- Confirmation de déclaration

## Consultation, téléchargement et envoi des attestations

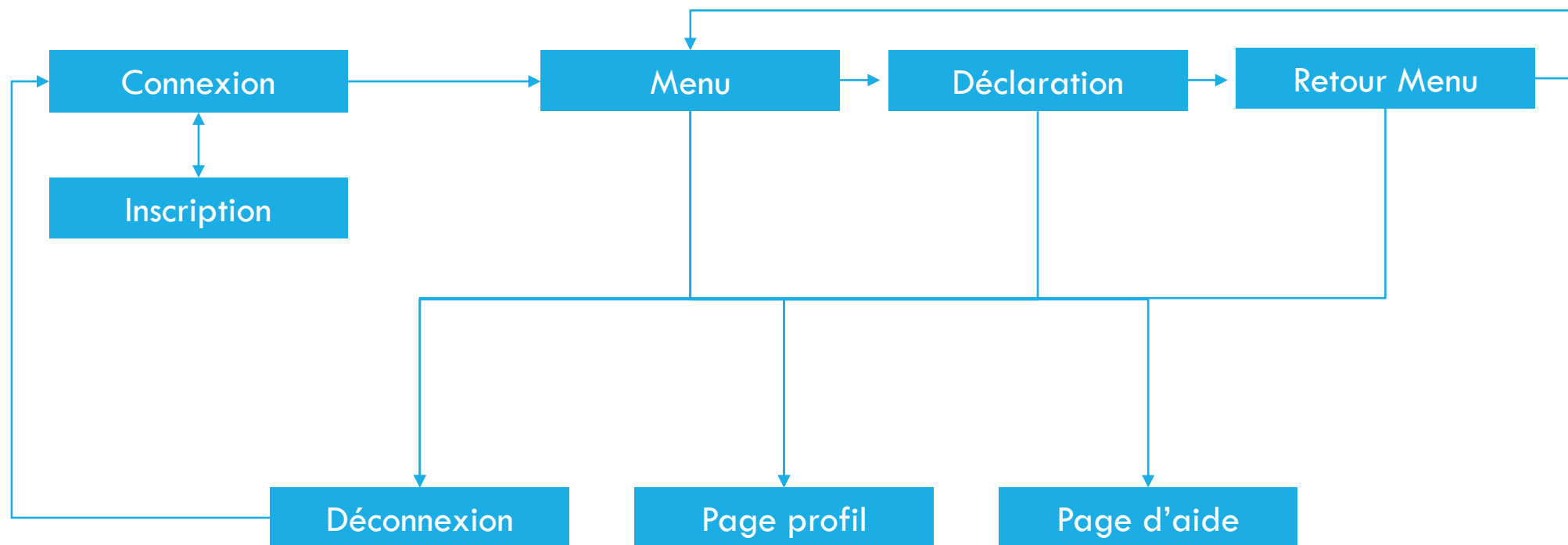
- Accès rapide à toutes les attestations
- Téléchargement PDF ou envoi par email

## Demande de génération des attestations de vigilance

- Création instantanée des attestations de vigilance
- Téléchargement PDF ou envoi par email

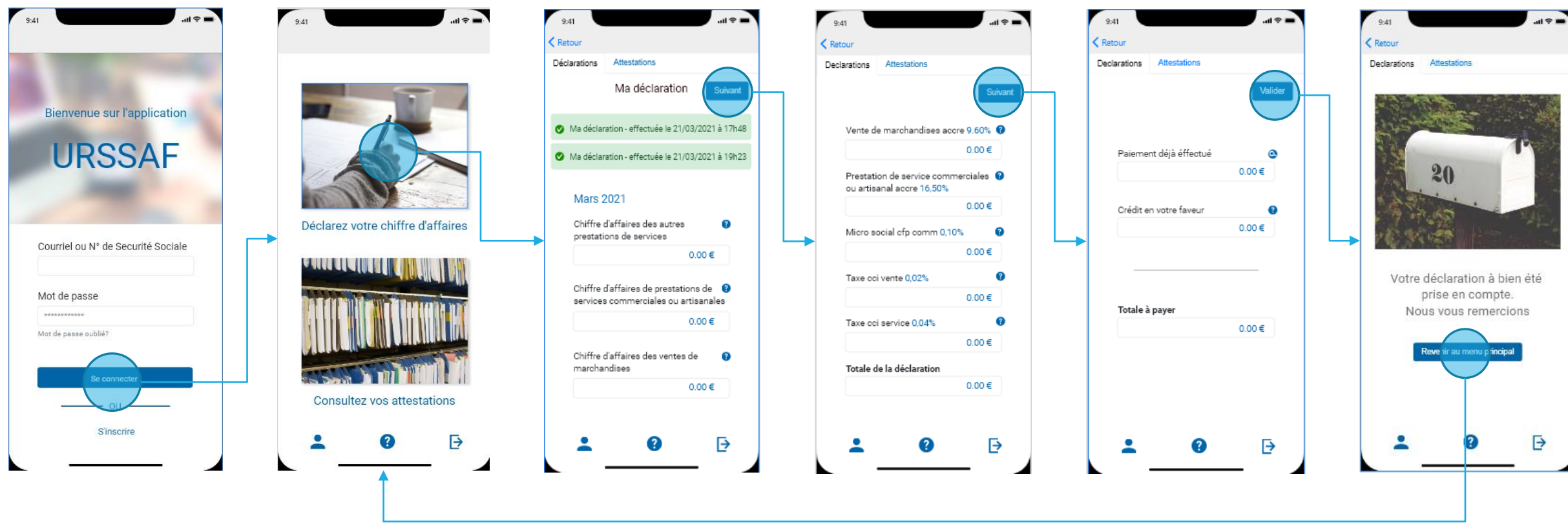
# PARCOURS UTILISATEUR

DECLARATION CHIFFRE D'AFFAIRES



# PARCOURS UTILISATEUR

## DECLARATION CHIFFRE D'AFFAIRES



# POSITIONNEMENT DES BLOCS

## FORMULAIRE DE DÉCLARATION DE CHIFFRE D'AFFAIRES

Tabulations de navigation

Information sur les dernières déclarations

Formulaire de déclaration

Icônes de navigation rapide

The screenshot shows a mobile application interface for business declaration. At the top, there is a status bar with the time 9:41 and signal indicators. Below the status bar is a navigation bar with a blue back arrow and the text "Retour". The main content area is divided into several sections. The first section has two tabs: "Déclarations" and "Attestations". Below the tabs is a section titled "Ma déclaration" with a blue "Suivant" button. The next section contains two green boxes, each with a green checkmark and the text "Ma déclaration - effectuée le 21/03/2021 à 17h48" and "Ma déclaration - effectuée le 21/03/2021 à 19h23". The following section is titled "Mars 2021" and contains three input fields for business revenue. The first field is labeled "Chiffre d'affaires des autres prestations de services" and has a value of "0.00 €". The second field is labeled "Chiffre d'affaires de prestations de services commerciales ou artisanales" and has a value of "0.00 €". The third field is labeled "Chiffre d'affaires des ventes de marchandises" and has a value of "0.00 €". At the bottom of the screen is a navigation bar with three icons: a person icon, a question mark icon, and a right arrow icon.

9:41

< Retour

Déclarations Attestations

Ma déclaration Suivant

✓ Ma déclaration - effectuée le 21/03/2021 à 17h48

✓ Ma déclaration - effectuée le 21/03/2021 à 19h23

Mars 2021

Chiffre d'affaires des autres prestations de services ?

0.00 €

Chiffre d'affaires de prestations de services commerciales ou artisanales ?

0.00 €

Chiffre d'affaires des ventes de marchandises ?

0.00 €

Personne ? Déclaration

# POSITIONNEMENT DES BLOCS

## FORMULAIRE DE DÉCLARATION DE CHIFFRE D'AFFAIRES

The image shows a mobile application interface for a business declaration form. The interface is divided into several sections, each highlighted with a dashed blue border. At the top, there is a status bar showing the time 9:41 and signal strength. Below the status bar is a navigation bar with a back arrow and the text 'Retour'. The main content area is divided into two tabs: 'Déclarations' and 'Attestations'. Under the 'Déclarations' tab, there is a section titled 'Ma déclaration' with a 'Suivant' button. Below this, there are two green checkmarks indicating successful declarations: 'Ma déclaration - effectuée le 21/03/2021 à 17h48' and 'Ma déclaration - effectuée le 21/03/2021 à 19h23'. The bottom section is titled 'Mars 2021' and contains three input fields for business revenue: 'Chiffre d'affaires des autres prestations de services' (0.00 €), 'Chiffre d'affaires de prestations de services commerciales ou artisanales' (0.00 €), and 'Chiffre d'affaires des ventes de marchandises' (0.00 €). Each input field has a question mark icon to its right. At the bottom of the screen, there is a navigation bar with three icons: a person icon, a question mark icon, and a right arrow icon.

### Tabulations de navigation

- Les tabulations de navigation permettent à l'utilisateur de connaître instantanément « sa position actuelle » et « où il peut se rendre ». Ces deux informations restent visibles en permanence, ce qui permet de passer d'une page à l'autre en un seul *tap*. La couleur du texte change afin que l'utilisateur identifie la section dans laquelle il se trouve. Les tabulations sont placées sur le haut de la page, une des zones les moins précises de *taps* sur mobile, car cette fonctionnalité n'est pas prioritaire.

### Information sur dernières déclaration

- Avec des téléphones de plus en plus grands, l'écran se divise naturellement en deux zones: la zone supérieure en tant que zone de consultation et la zone inférieure en tant que zone d'interaction. De ce fait, le bloc d'information sur les dernières déclarations se trouve dans la zone supérieure. Ainsi, avant de débiter son interaction, l'utilisateur visualise la date de sa dernière déclaration.

### Formulaire de déclaration

- La partie inférieure étant la zone d'interaction, le formulaire de déclaration s'y situe. Il est visible, facile d'accès et incite à compléter les données. Il est épuré afin de faciliter son utilisation et de garder une bonne visibilité sur mobile. L'utilisation d'une mise en page en une seule colonne est préférable à une mise en page sur deux colonnes pour simplifier la lecture et la compréhension. L'espacement entre chaque label et son champ est faible afin d'aider l'utilisateur à comprendre quel label correspond à quel champ.

### Icônes de navigation rapide

- La mise en place de la navigation rapide en bas de la page permet à l'utilisateur de naviguer rapidement à l'aide de ses pouces entre trois fonctionnalités: page profile, page d'aide et se déconnecter. La navigation rapide est visible et disponible en permanence. Elle est vivement conseillée dans une application contenant un nombre réduit de fonctionnalités, ce qui est le cas pour cette application.



# CHARTRE GRAPHIQUE

## Les couleurs



Bleu

#0064A7


Boutons et typographie



Light green

#D4EDDA

Informations



Blanc

#FFFFFF

Couleur de fond



Noir

#212529

Texte

## La typographie: Roboto

Roboto  
**SUNGLASSES**  
*Self-driving robot lollipop truck*  
**Fudgesicles only 25¢**  
**ICE CREAM**  
Marshmallows & almonds  
#9876543210  
*Music around the block*  
Summer heat rising up from the boardwalk

## Les icônes



# CHARTRE GRAPHIQUE

La charte graphique de l'application mobile de l'URSSAF se doit d'être sobre, professionnelle et en alignement avec le site web. En effet, la charte graphique de l'application mobile correspond à la charte graphique du site web afin que les utilisateurs restent familier avec l'utilisation des différentes fonctionnalités quelque soit la plateforme sur laquelle ils renseignent et consultent leurs informations.

## Les Couleurs

Le bleu et le vert sont des couleurs relaxantes et apaisantes ; elles transmettent des sentiments de confiance, d'engagement et de sérieux. Ces éléments sont impératifs dans un contexte de déclarations sociales et fiscales.

## La Typographie

La typographie choisie est sobre et épurée afin de faciliter la lecture des informations sur l'application.

La police Roboto est la police la plus populaire en 2021 selon Google.

## Les Icônes

Les icônes choisies sont populaires et facilement reconnaissables lors d'une première utilisation. Elles sont explicites et épurées pour en faciliter leurs utilisations.

# CONTACTEZ-MOI



## **LinkedIn**

<https://www.linkedin.com/in/amaury-doux/>



## **Email**

Amaury.doux@gmail.com



## **Téléphone**

+33781242154