

به نام خدا

با عرض سلام و خسته نباشید خدمت دکتر رحمانی گرامی؛

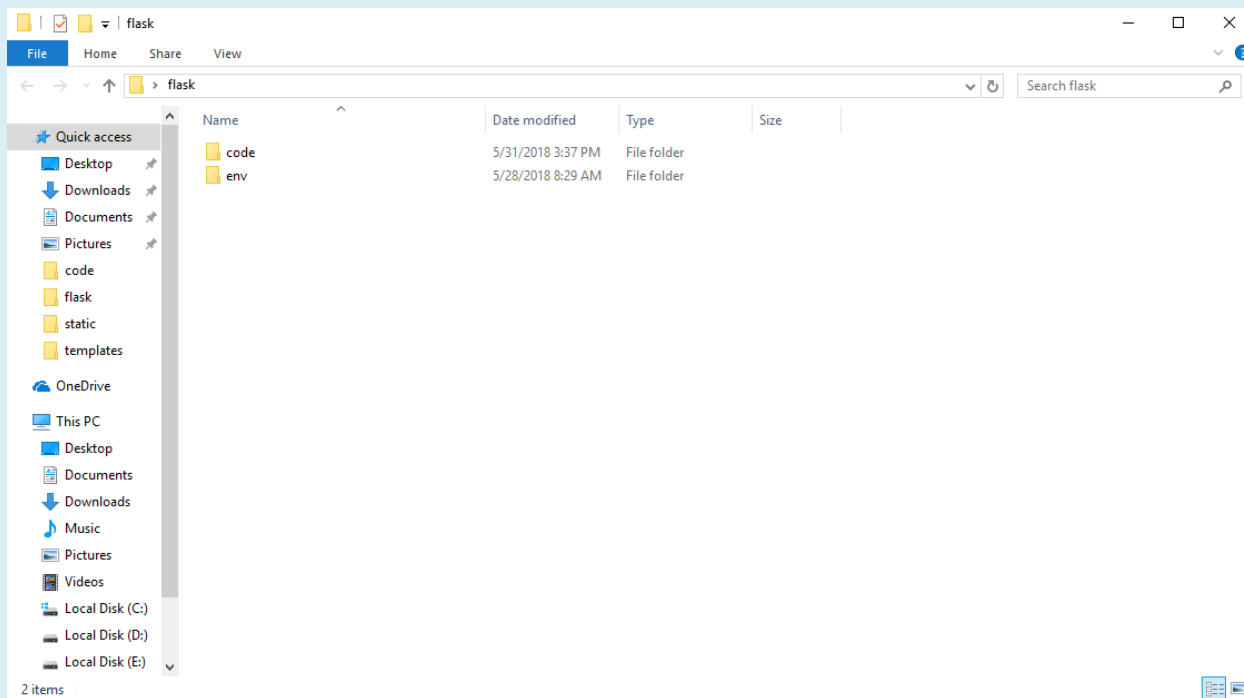
ابتدا فایل فشرده را از حالت فشرده خارج کنید. سپس مسیر زیر را در کامپیوتر خود ایجاد کنید:

C:/Users/Microsoft/Desktop

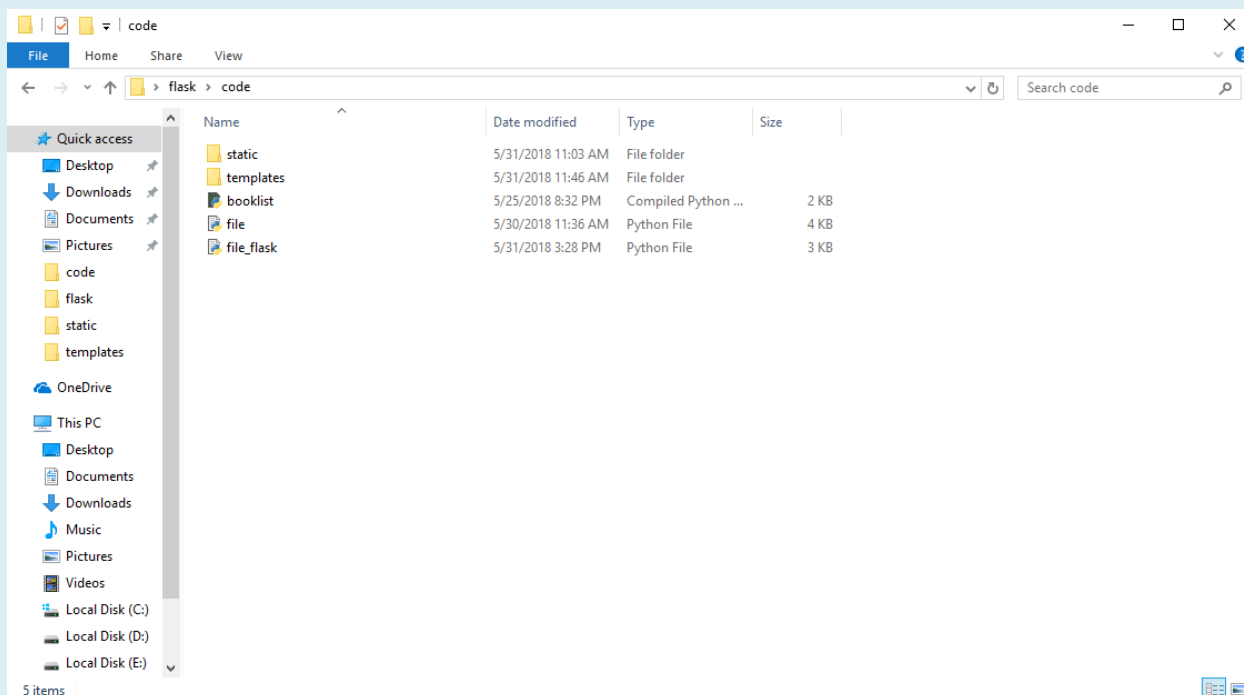
سپس پوشه فلسک را در این مسیر قرار دهید:

C:/Users/Microsoft/Desktop/flask

حتمی به بزرگ و کوچک بودن حروف انگلیسی توجه کنید.



در پوشه فلسک ، پوشه گُد را باز کنید.

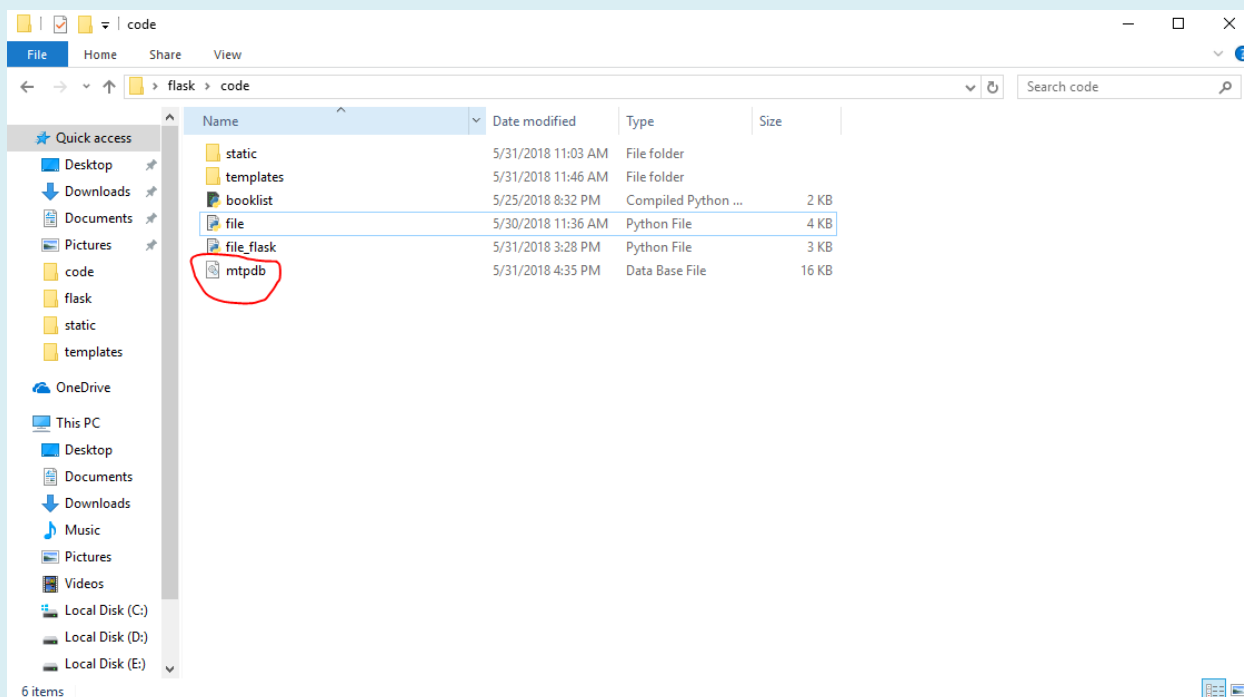


file.py را اجرا کنید

```
C:\Windows\py.exe
getting requirements ready...
requirements are ready
Getting database ready...
Database created in c:/Users/Microsoft/Desktop/flask/code/mtpdb.db
Adding data to database...
It may take a while
Data will retrived from internet
Creating main table at database...
Main table created
Creating books price list table...
Books price list table created
Creating books details table...
Books details table created
Database is ready and Data inserted to it
If you want to see database enter yes then press enter:
```

با اجرای این فایل یک دیتابیس در پوشه گد ایجاد می شود، اگر در این مرحله پس را به انگلیسی وارد کنید می توانید آن را در مامند پرامپت ببینید. البته چون اطلاعات دیتابیس به فارسی است ممکن است به شکل خوبی نمایش داده نشود.

سپس می توان دیتابیس را در پوشه مشاهده کرد



file_flask.py را اجرا کنید

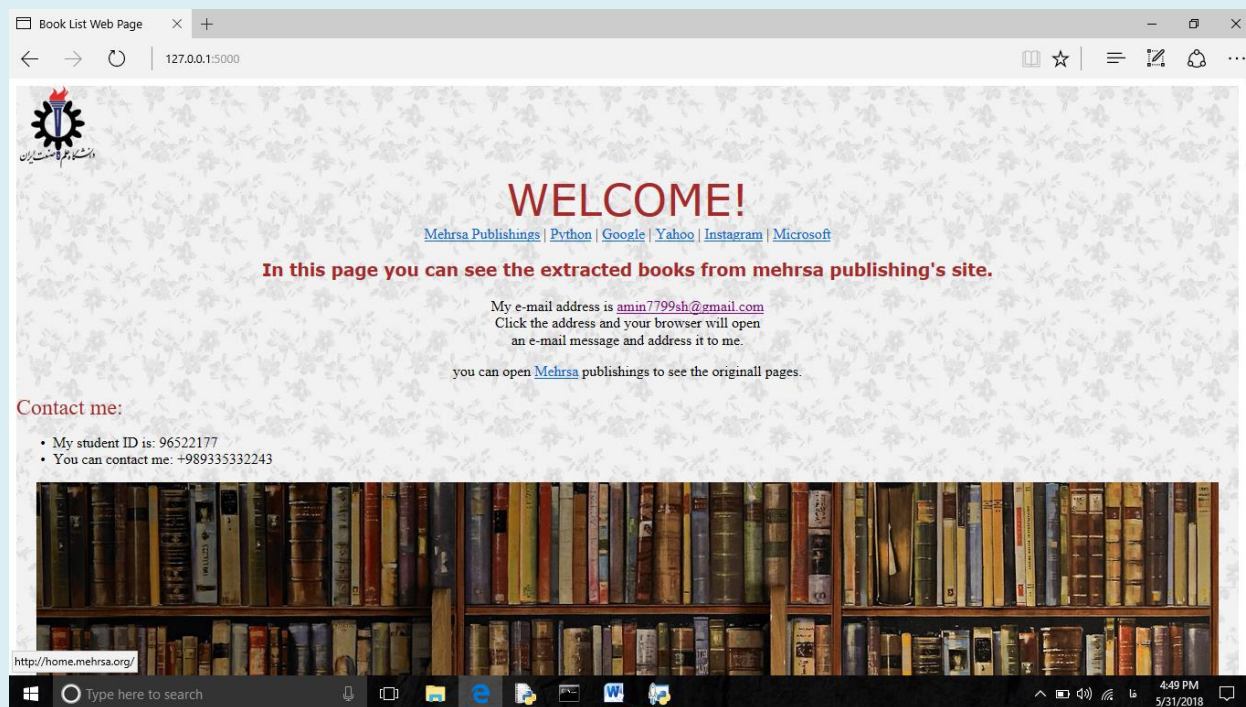
صفحه مقابل مشاهده می شود:

```
C:\Windows\py.exe
Creating web application...
* Serving Flask app "file_flask" (lazy loading)
* Environment: production
  WARNING: Do not use the development server in a production environment.
  Use a production WSGI server instead.
* Debug mode: on
* Restarting with stat
Creating web application...
* Debugger is active!
* Debugger PIN: 273-450-208
* Running on http://127.0.0.1:5000/ (Press CTRL+C to quit)
```

سپس مرور گر خود را باز کنید و به آدرس مقابل بروید:

```
C:\Windows\py.exe
Creating web application...
* Serving Flask app "file_flask" (lazy loading)
* Environment: production
  WARNING: Do not use the development server in a production environment.
  Use a production WSGI server instead.
* Debug mode: on
* Restarting with stat
Creating web application...
* Debugger is active!
* Debugger PIN: 273-450-208
* Running on http://127.0.0.1:5000/ (Press CTRL+C to quit)
```

من شخصا از مرورگر مایکروسافت اج استفاده می کنم:

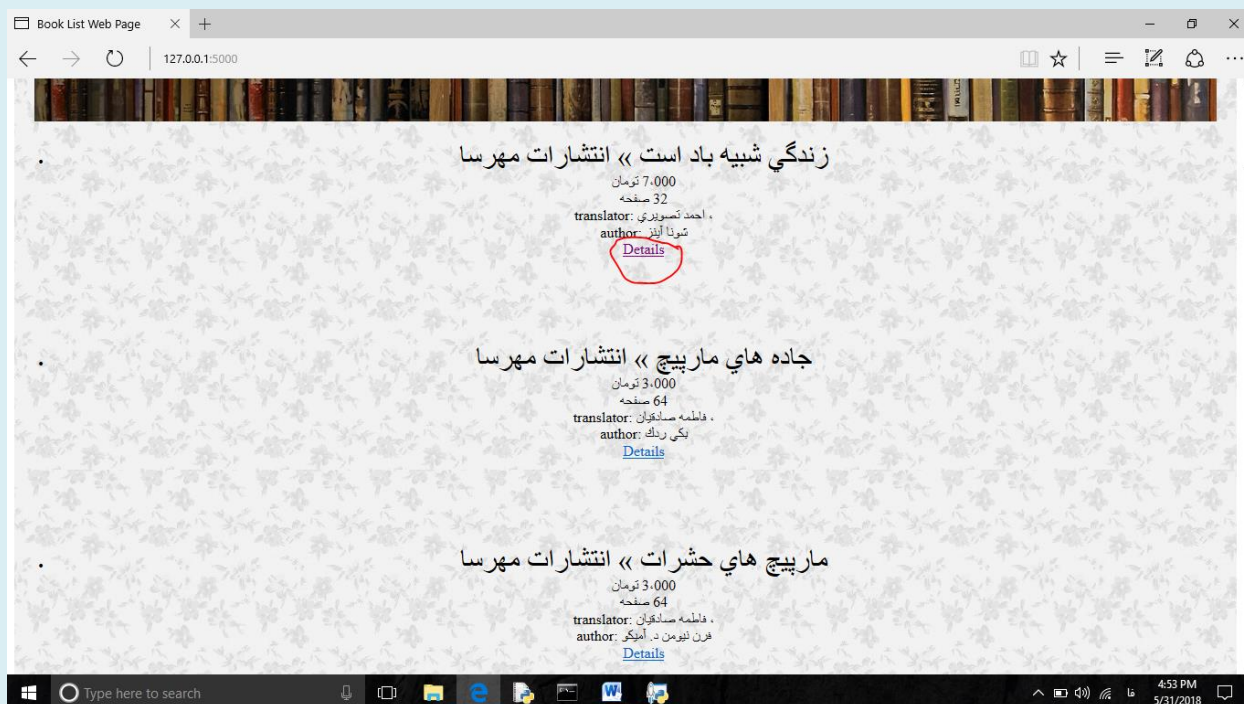


صفحه ای که مشاهده می شود صفحه ای است که توسط فلسک و اچ تی ام ال ساخته شده.

در پایین صفحه لیست کتاب ها را مشاهده می کنید:



برای اطلاعات بیشتر درباره کتاب می توانید از دکمه زیر هر کتاب را کلیک کنید:



سپس صفحه کتاب مورد نظر در خود سایت اصلی باز می شود:

[illegible]

ضمناً کتاب‌ها از سایت انتشارات مهرسا استخراج شده‌اند.