


Rapport GESTION DE PROJET

année 2024

MONSIEUR CAMARA



Présenté par:
MAME DIARRA MBACKE
SALAMATA DIEDHIOU
AMINATA YADE

Projet

Notre projet consiste à développer une application de gestion de projet complète. Cette application permettra aux utilisateurs de planifier, suivre et gérer leurs projets de manière efficace. Elle comprendra des fonctionnalités telles que la collecte des exigences, la conception d'interfaces utilisateur conviviales, le développement de la logique backend, les tests et la correction des bugs, le déploiement, la formation des utilisateurs et le support post-lancement. L'objectif est de fournir une solution robuste et conviviale pour répondre aux besoins variés des utilisateurs en matière de gestion de projet.

1. Listes des tâches avec numéro, nom, durée, prédécesseurs :

Numéro	Nom	Durée (en semaine)	Prédécesseurs
A	Collecte des exigences du projet	2	-
B	Conception de l'interface utilisateur	3	A
C	Développement de la logique backend	3	A
D	Création de la base de données	2	-
E	Intégration frontend-backend	2	D
F	Tests et débogage	3	B
G	Correction des bugs et optimisation	2	C
H	Déploiement de l'application	2	B, C
I	Formation des utilisateurs	1	A, D
J	Support post-lancement	1	B, E, I
K	Réunion d'équipe pour discuter des prochaines étapes	1	C, F, G, H

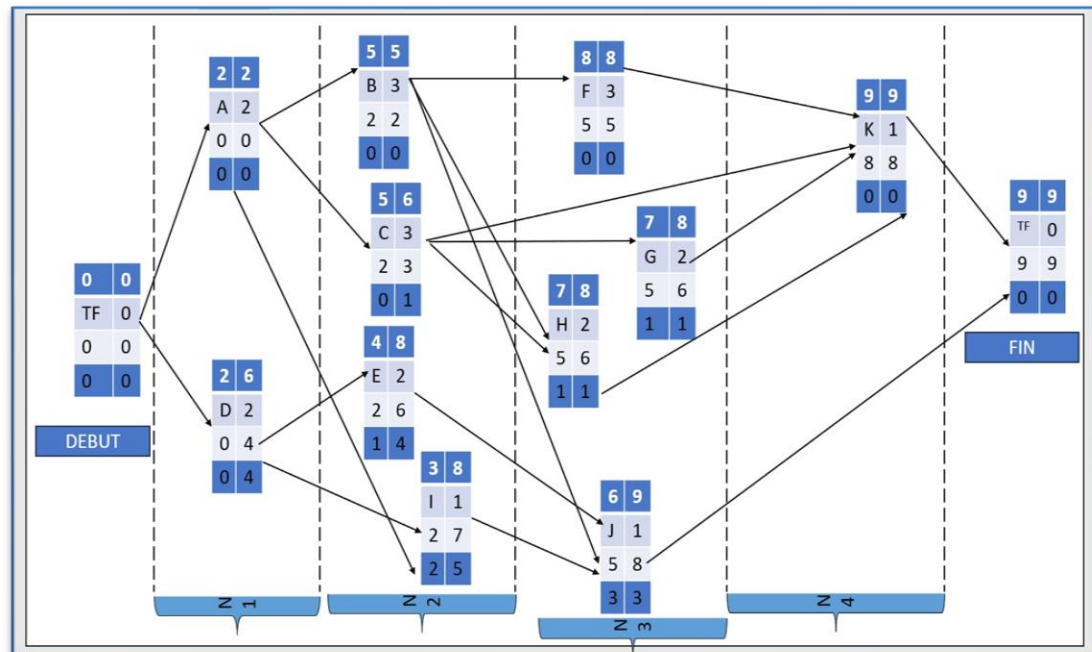
On aura deux tâches fictives :

- Une tâche fictive au début du projet car les tâches A et D n'ont pas de prédécesseurs
- Une tâche fictive à la fin du projet pour les tâches J et K qui n'ont pas de successeurs

2. Niveaux des tâches

Prédécesseurs	Tâche i	Niveau 1	Niveau 2	Niveau 3	Niveau 4
-	A	❖			
A	B		❖		
A	C		❖		
-	D	❖			
D	E		❖		
B	F			❖	
C	G			❖	
B, C	H			❖	
A, D	I		❖		
B, E, I	J			❖	
C, F, G, H	K				❖

3. Diagramme potentiel tâche :

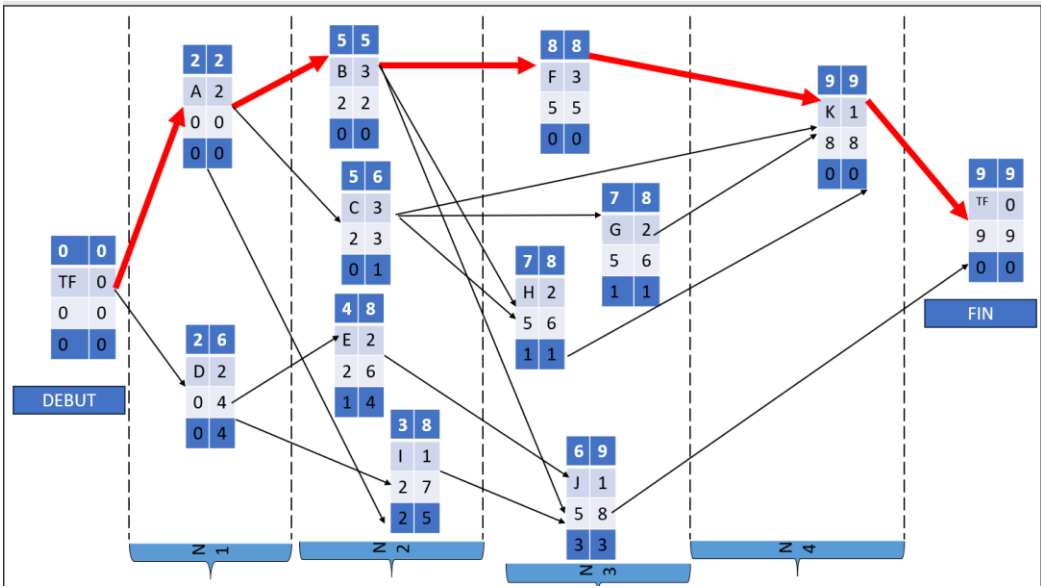


Légende :

Date de fin au plus tôt	Date de fin au plus tard
Nom de la tâche	Durée de la tâche
Date de début au plus tôt	Date de début au plus tard
Marge libre	Marge totale

- La durée du projet est de 9 semaines. Elle correspond à la date de fin au plus tard de la dernière tâche.

Chemin critique :



Chemin critique