

تسک فنی سالونا

تسک شماره ۱:

این تسک به منظور بررسی دانش html و css شما طراحی شده است فلذا از انجام عملیات های مربوط به JS تا حد امکان خودداری شود.
یک صفحه نوبت دهی به شکل زیر طراحی کنید:

9:41

← SELECT DATE & TIME




< February, 2020 >

Mon	Tue	Wed	Thu	Fri	Sat	Sun
17	18	19	20	21	22	23

Available Slots

10:00 AM	10:00 AM	10:00 AM
11:30 AM	12:00 AM	12:30 PM
1:00 PM	4:30 PM	5:00 PM
5:30 PM	6:00 PM	6:30 PM

Choose Hair Specialist

 Marsha	 Holland	 Kerry
---	--	---

Book an Appointment

تمامی موارد به فارسی نوشته شود و تنها از html,css و js استفاده شود. استفاده از فریم ورک ها مجاز نمی باشد.(زمان مورد انتظار ۱۲۰ دقیقه)

تسک شماره ۲:

این تسک تنها به بررسی دانش `java script` شما می پردازد پس از استایل دهی های حرفه ای و طولانی پرهیز شود.

یک صفحه طراحی شود که ۴ ورودی (تکست باکس) ۴ کاراکتری داشته باشد که کاربر بتواند شماره کارت را وارد کند، کاربر در صورت ورود هر ۴ کاراکتر `cursor` به تکست باکس بعدی منتقل شود. در زیر ۴ تکست باکس یک دکمه جست و جو باشد، در صورت فشردن دکمه توسط کاربر یک `div` در پایین دکمه جست و جو ایجاد شود که شماره کارت و نام و لوگو بانک نمایش داده شود. یعنی مثلا اگر کاربر شماره کارت مربوط به بانک شهر را وارد کرد لوگو و نام بانک شهر نمایش داده شود. در گوشه سمت راست هر `div` یک آیکون `share` وجود داشته باشد که کاربر با فشردن آن در گوشی هوشمند بتواند شماره کارت و نام بانک را در اس ام اس ها و یا پیام رسان ها برای بقیه افراد `share` کند.









در صورت نمایش این صفحه در صفحه کامپیوتر کاربر با فشردن دکمه `share` تنها اطلاعات شماره کارت و نام بانک در `clipboard` ذخیره شود (عملا کاربر امکان کپی آنرا داشته باشد).

- لازم به ذکر است تمامی این کار ها باید در یک صفحه انجام شود و امکان `reload` یا جابجایی صفحه وجود ندارد.
- این پروژه باید با `pure js` نوشته شود و امکان استفاده از فریم ورک ها وجود ندارد. استفاده از `bootstrap` در این تسک بلامانع است.
- تاکید می شود، اعتبار سنجی کارت ها الزامی است، یعنی در صورت ورود شماره کارت نامعتبر لازم است برنامه یک خطا به کاربر نمایش دهد.
- زمان مورد انتظار ۱۲۰ دقیقه

تسک شماره ۳:

این تسک به منظور بررسی دانش responsive شما طراحی شده است، از انجام عملیات های منطقی مانند امتیاز دهی یا لایک و ... حداقلامکان پرهیز شود. ایجاد استایل های زیبا مورد نیاز است.

یک صفحه به شکل زیر طراحی کنید که سالن های زیبایی را نمایش دهد، لازم است در صفحات بزرگ ۴ مورد در هر سطر و صفحه موبایل ۱ مورد در هر سطح نمایش داده شود.

 <p>سالن زیبایی نلی</p> <p>ساعت کاری: از شنبه تا جمعه ساعت ۱۰ صبح الی ۶ عصر</p> <p>مدیریت : نیلوفر خدادادی</p> <p>امتیاز سالن: ★★★★★</p>	 <p>خدمات تخصصی</p> <p>خدمات پوست نیوانی اسکین</p> <p>ساعت کاری: تمامی روز ها در تمامی ساعات با هماهنگی</p> <p>مدیریت : آنتیا مشهدی</p> <p>امتیاز سالن: ★★★★★</p>	 <p>سالن زیبایی آتی</p> <p>ساعت کاری: از ۱۰ صبح تا ۸ شب و روزهای تعطیل از ۱۱ صبح تا ۸</p> <p>مدیریت : عاطفه طوقانی</p> <p>امتیاز سالن: ★★★★★</p>	 <p>سالن زیبایی حانا احمدی</p> <p>ساعت کاری: ساعت کاری از ۸ صبح تا ۷ شب شنبه تا جمعه</p> <p>مدیریت : حانا احمدی</p> <p>امتیاز سالن: ★★★★★</p>
 <p>سالن زیبایی خانه عروس</p> <p>ساعت کاری: شنبه تا پنجشنبه ۱۰ الی ۱۹ ، جمعه با وقت قبلی</p> <p>مدیریت :</p> <p>امتیاز سالن: ★★★★★</p>	 <p>سالن زیبایی شیوانا</p> <p>ساعت کاری: مشخص نشده</p> <p>مدیریت : اعظم اکراد</p> <p>امتیاز سالن: ★★★★★</p>	 <p>سالن زیبایی کیمیا-اسکین</p> <p>ساعت کاری: شنبه تا پنج شنبه ساعت ۱۱ الی ۱۸</p> <p>مدیریت : کیمیا رزم آبادی</p> <p>امتیاز سالن: ★★★★★</p>	 <p>خدمات مژه ریحانه</p> <p>ساعت کاری: از شنبه تا پنجشنبه از ساعت ۸ صبح تا ۹ شب، جمعه ها در روز های خاص</p> <p>مدیریت : راضیه جعفری</p> <p>امتیاز سالن: ★★★★★</p>

- زمان مورد انتظار ۱۲۰ دقیقه

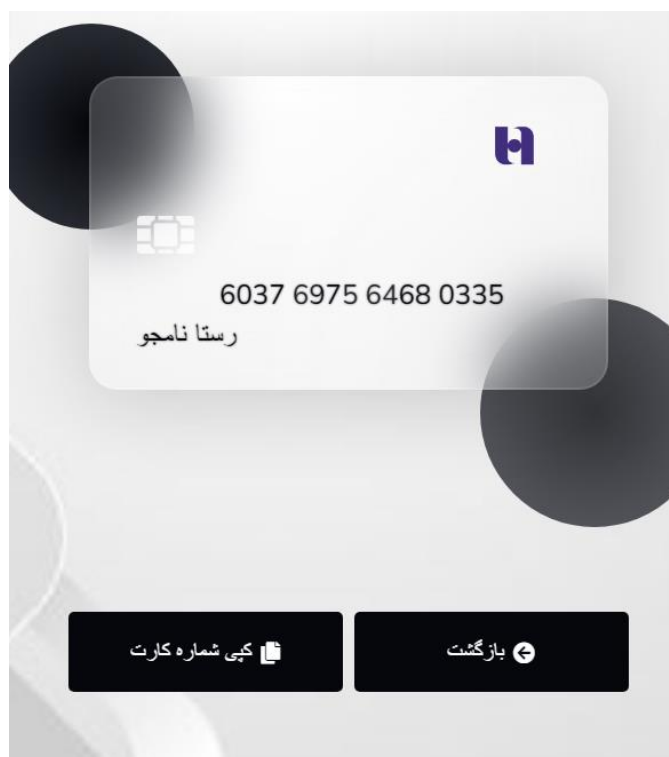
تسک شماره ۴:

این تسک به منظور بررسی قدرت خلاقیت شما طراحی شده است. لازم است بیشتر برروی زیبایی و خلاقیت تمرکز شود.

یک صفحه طراحی کنید که یک کارت بانکی را به نمایش بگذارد.

- انجام عملیات share یا copy و یا اعتبار سنجی کارت الزامی نیست.

تصویر زیر به منظور درک بهتر موضوع قرار داده شده است:



- زمان مورد انتظار ۱۲۰ دقیقه