

METAFFI_kawaii_islands 脚本使用手册 V1.0.0

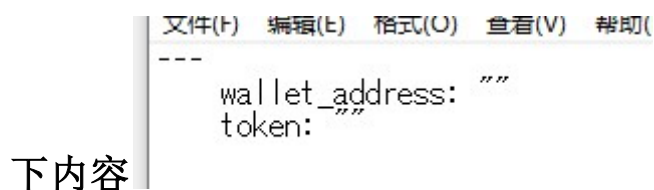
*使用前请找管理购买验证码，首月优惠价周卡：30U。首次试用，可找群主领取日卡。后续会推出月卡，并根据市场环境价格提高周卡价格。

1. 存储路径：该脚本需要 “kawaii_island_v1.0.0.exe”



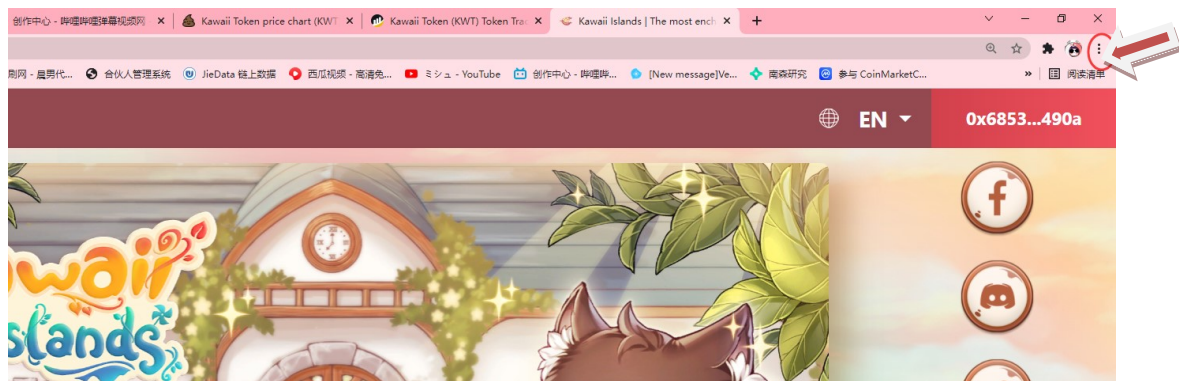
在同一文件下方可使用。

2. 使用方法：在使用前需要先配置 “userinfo 文件”，右键 “userinfo” 文件，打开方式选择 “记事本”。之后会看到如

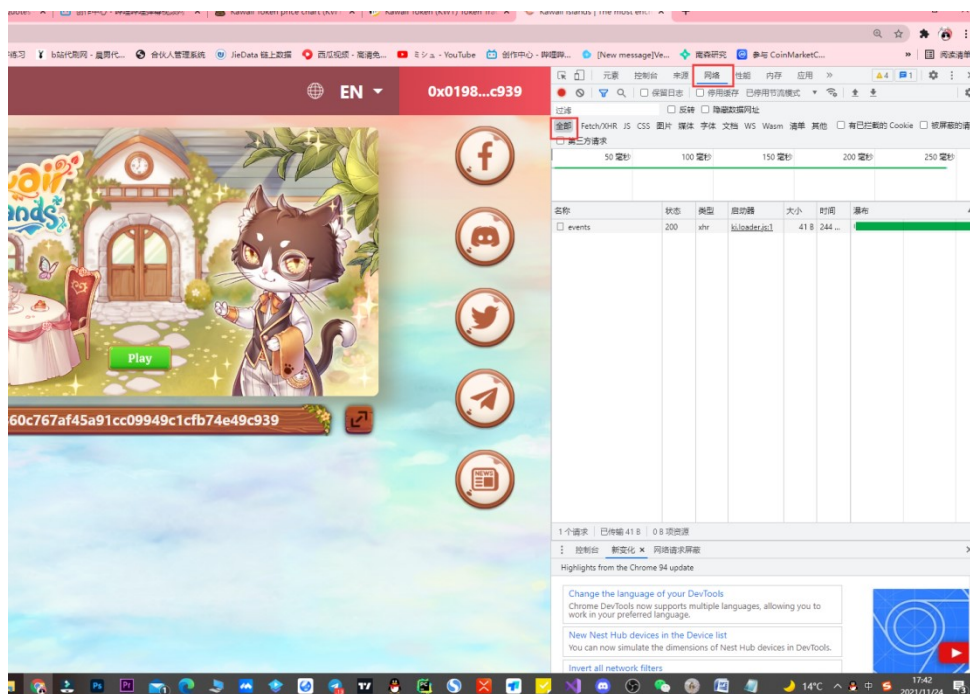


你需要填入这两个信息，第一个“wallet_address”是我们使用脚本账号的钱包地址，第二个“token”需要自行去浏览器获取，获取方式请参照下文。

3. 首先，打开游戏页面，连接钱包，之后，不要进入游戏请让画面保持在进入[游戏前](#)。（转下页）



之后,请点击标记处的三个点(浏览器默认为 **chrome** 浏览器)
选择更多工具→开发者工具, 之后页面会切换到如下状态。



*请注意, 确认此时该页面标签为“网络”或者“network”

之后点击游戏页面的“play”，。此时, 右边界面会出现很多标签(转下页)

名称	状态	类型	启动器	大小	时间	瀑布
<input type="checkbox"/> events	200	xhr	loader.js:1	41 B	244 ...	
<input type="checkbox"/> events	200	xhr	loader.js:1	41 B	174 ...	
<input type="checkbox"/> LoginWithToken	204	prefi...	预检	0 B	161 ...	
<input type="checkbox"/> ReportDeviceInfo?sdk=U...	200	xhr	loader.js:1	1.0 kB	713 ...	
<input type="checkbox"/> GetTime?sdk=UnitySDK...	200	prefi...	预检	0 B	423 ...	
<input type="checkbox"/> GetTime?sdk=UnitySDK...	200	prefi...	预检	0 B	420 ...	
<input type="checkbox"/> ReportDeviceInfo?sdk=U...	200	xhr	loader.js:1	530 B	139 ...	
<input type="checkbox"/> ReportDeviceInfo?sdk=U...	200	xhr	loader.js:1	502 B	152 ...	
<input type="checkbox"/> ExecuteCloudScript?sdk...	(待...	xhr	loader.js:1	0 B	待处理	
<input type="checkbox"/> ExecuteCloudScript?sdk...	200	prefi...	预检	0 B	133 ...	
<input type="checkbox"/> GetTime?sdk=UnitySDK...	200	xhr	loader.js:1	534 B	142 ...	

