


En UVM hemos formado una alianza estratégica con Coursera, plataforma líder de aprendizaje en línea a nivel mundial, ya que ofrece contenido educativo de primera clase y potencializa el desarrollo de las habilidades más buscadas en el mercado laboral.



La materia está disponible en la plataforma Blackboard, ahí tendrás el acceso a las actividades que trabajarás en **coursera | UVM**.

Para asegurar tu ingreso a la plataforma Blackboard, deberás tener activa la cuenta de tu correo institucional **myUVM**.

(En caso de no tenerlo, contacta al Asistente Lince)



Para garantizar tu experiencia te compartimos la siguiente información:

Importante

- 1 Deberás conservar en Blackboard tu cuenta de correo institucional.
- 2 Deberás cerrar sesiones de Coursera que tengas abiertas antes de hacer clic en los links del cursos.



Haz clic en cada número para más información

Ayuda

Plan de trabajo



La asignatura tiene un **Plan de Trabajo (encuadre)** con las actividades a desarrollar, así como las **fechas de vencimiento**; el docente las publicará en el apartado de **“Mis anuncios”** el día de inicio del ciclo escolar.

Este documento te será de utilidad para:

- Conocer el contenido, la ponderación y fecha de entrega de cada actividad.

Te sugerimos calendarizar la entrega de tus actividades para cumplir en tiempo y forma.



ORGANIZACIÓN DE LA ASIGNATURA

UNIDAD DE APRENDIZAJE	SUBTEMAS	SESIÓN	ACTIVIDAD	PONDERACIÓN
N/A	N/A	S1	Foro de presentación	N/A
UNIDAD 1. PLANEAR SECUENCIAS DIDÁCTICAS	1.1 Principios de planeación didáctica para la elaboración del plan de sesión/clase: - Planeación didáctica - Secuencias didácticas	S2 y S3	Curso: Diseño instruccional para el aprendizaje activo	3.0
UNIDAD 2. PROPICIAR AMBIENTES DE APRENDIZAJE	2.1 Proceso de aprendizaje en el modelo constructivista	S4 y S5	Proyecto de diseño instruccional para el aprendizaje activo en ambientes digitales	4.0
UNIDAD 3. ASESORAR A LOS ALUMNOS EN REFERENCIA AL RESULTADO DE APRENDIZAJE OBTENIDO DURANTE LA SESIÓN/BLOQUE/ PERÍODO	3.1 Asesoramiento	S6	Innovación Educativa	3.0
N/A	N/A	S7	Retroalimentación	N/A
TOTAL				10

**La imagen es a modo ilustrativo*

Menú



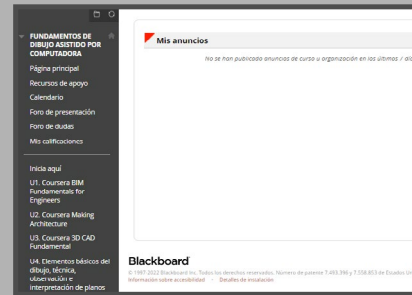
Asignatura coursera | UVM



Asegúrate que en Blackboard esté configurado tu correo institucional correctamente

- Una vez dentro de tu materia en Blackboard:

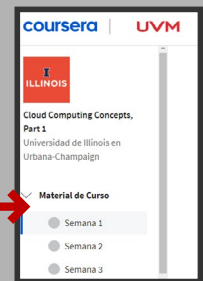
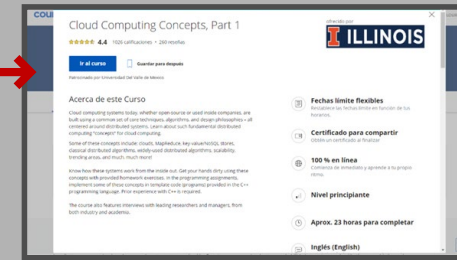
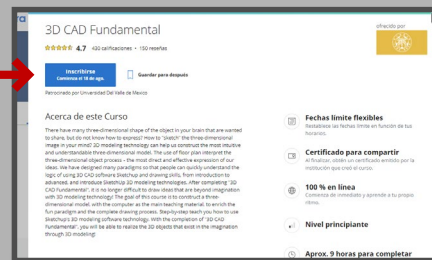
1. Identifica la Unidad Coursera y da clic para desplegar el contenido.
2. Da clic en el título de la actividad para ingresar a la plataforma Coursera.



3. Cuando entres a Coursera te pedirá que te registres con un correo, utiliza tu correo institucional

- Para iniciar tu curso:

1. Da clic en **Inscribirse al curso**.
2. Da clic en el botón **Ir al curso**.
3. ¡Listo!, se desplegarán las actividades a realizar por semana.



4. Recuerda que cada curso de Coursera, está compuesto por más de 1 semana (unidades), para tu certificado tienes que terminar todas las semanas que lo conforman

Menú



Actividades y calificaciones



Actividades

- Realiza tus actividades de acuerdo con el Plan de trabajo (encuadre).
- Asegúrate de concluir la totalidad de las actividades consideradas en cada curso con la calificación que Coursera define como aprobatoria.**

Calificaciones

La calificación final de la asignatura corresponde al 100% de los cursos realizados en Coursera.

En ambas plataformas puedes consultar tus calificaciones:

- Blackboard, en el apartado de **Mis Calificaciones**.
- Coursera, en el **apartado Calificaciones**.

Mis calificaciones

Curso	Calificación	Peso
Actividad 1: Introducción	100.00%	10.00%
Actividad 2: Fundamentos	100.00%	10.00%
Actividad 3: Aplicación	100.00%	10.00%
Actividad 4: Evaluación	100.00%	10.00%
Actividad 5: Proyecto	100.00%	10.00%
Actividad 6: Conclusión	100.00%	10.00%
Calificación final	100.00%	100.00%

Calificaciones

Elemento	Estado	Fecha de entrega	Peso	Calificación
Homework 1	No aprobado	24 de ago. 2019	10%	0%
Homework 2	No aprobado	22 de ago. 2019	10%	0%
Homework 3	No aprobado	7 de ago. 2019	10%	0%
Homework 4	Atrasado	14 de ago. 2019	10%	14.28%
Homework 5	—	23 de ago. 2019	10%	—
Graded Problem Set	—	23 de ago. 2019	25%	—
Final Exam	—	23 de ago. 2019	25%	—

- Elemento, corresponde a la actividad realizada
- Estado (Aprobado, No aprobado, Atrasado)
- Peso en porcentaje de la actividad
- Calificación, equivalente al peso de la actividad

Menú



Certificación



- Una vez concluidas y acreditadas conforme a los criterios establecidos por Coursera el 100% de las actividades que integran un curso, puedes descargar y guardar tu certificado.
- Tienes 5 días naturales para hacerlo.

¡Felicitaciones por obtener tu certificado!

Completaste curso el 19 de julio de 2022

Calificación obtenida: 100%

[Compartir certificado](#)

[Descargar el certificado](#)

Menú

Docente

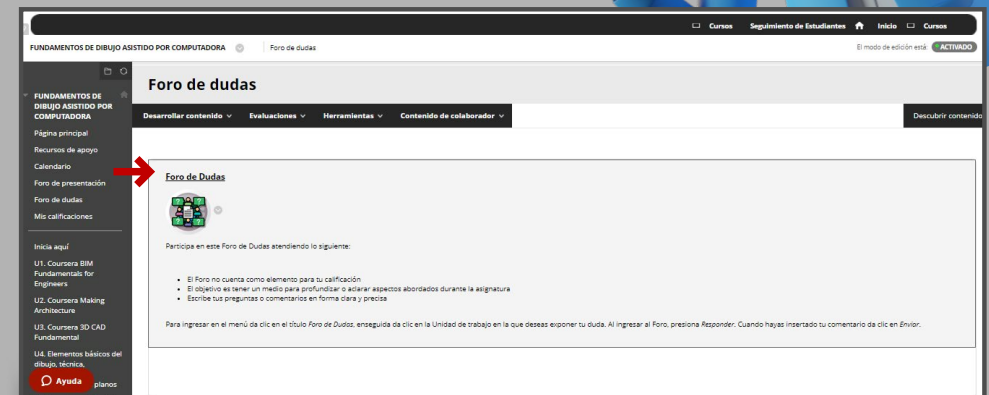


El papel del docente es fundamental en las asignaturas Coursera-UVM:

- Es la **figura de motivación**, apoyo y seguimiento académico de la materia.
- Guía en el proceso de enseñanza aprendizaje.
- Brinda acompañamiento académico.
- Dicta conferencias magistrales para vincular contenidos con aplicaciones prácticas.
- Atiende dudas e inquietudes en el Foro de dudas.

Ingresa al Foro de dudas en el menú izquierdo de tu materia:

- Da clic en el título Foro de dudas.
- Elige la unidad que te generó duda.
- Da clic en el botón **Responder**.
- Finalmente da clic en el botón **Enviar**.
- Listo, aquí recibirás respuesta de tu docente.



Menú

coursera

UVM

Preparándote para el futuro

Recuerda que ¡NO estas solo!

En caso de que tengas dudas sobre la materia

coursera | **UVM**

contacta al Asistente Lince



CENTRO DE ACOMPAÑAMIENTO
LINCE ONLINE

Atención telefónica 800 000 0886

WhatsApp 55 74835799

Disponible las 24 hrs. los 7 días de la semana

Correo electrónico rectoriaenlinea@uvmnet.edu



<https://g.co/kgs/jSCu38>



@UVMmx



55 7483 - 5799



UVM (@uvmcomunidad)

Menú