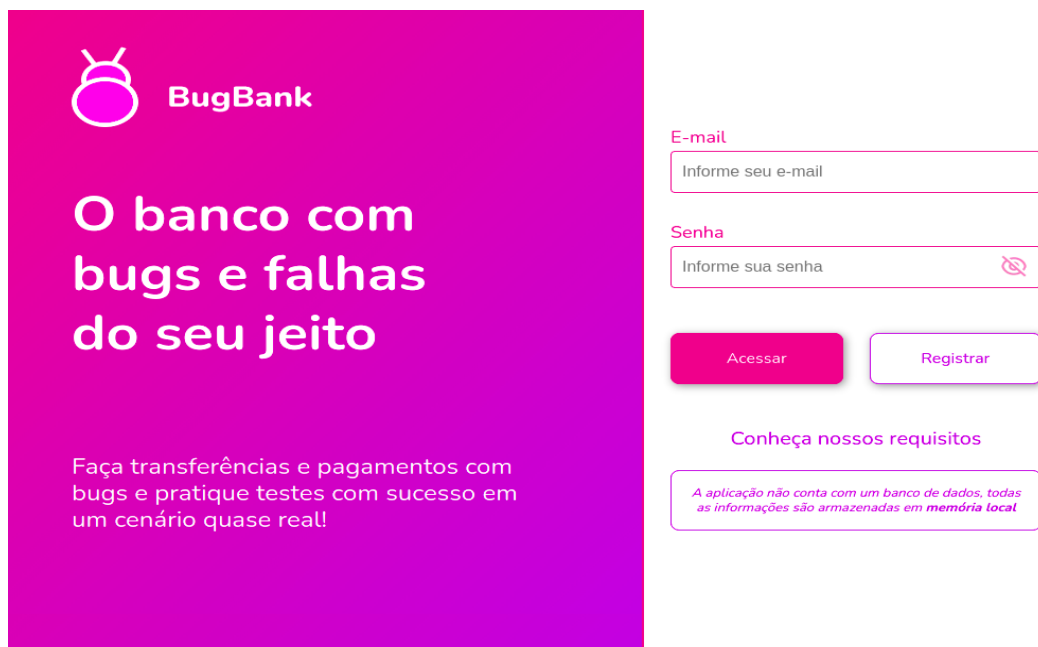


PLANO DE TESTE	
<b>Título</b>	Cadastro
<b>Data do teste</b>	10/07/2025
<b>Executor</b>	Ana Clara Ribeiro
<b>Seq Teste</b>	1
<b>Forma de acesso</b>	<a href="https://bugbank.netlify.app/">https://bugbank.netlify.app/</a>
<b>Sistema</b>	BugBank
<b>Base</b>	localStorage
<b>Objetivo do teste</b>	Realizar o cadastro de usuário no sistema respeitando as regras apresentadas no requisito e posteriormente, ser possível acessar o sistema.
<b>Resultado esperado</b>	<p>1 - Os campos Nome, Email, Senha e Confirmação de senha são de preenchimento obrigatório;</p> <p>2 - Tentativa de cadastro sem preencher nome deve visualizar a mensagem "Nome não pode ser vazio";</p> <p>3 - Tentativa de cadastro sem preencher email deve visualizar a mensagem "Email não pode ser vazio";</p> <p>4 - Tentativa de cadastro sem preencher senha deve visualizar a mensagem "Senha não pode ser vazio";</p> <p>5 - Tentativa de cadastro sem preencher confirmação de senha deve visualizar a mensagem "Confirmar senha não pode ser vazio";</p> <p>6 - Senha e confirmação de senha precisam ser iguais;</p> <p>7 - Cadastrar conta com sucesso deve exibir número da conta criada.</p> <p>8 - Deixar ativo a opção "Criar conta com saldo" deve criar conta com saldo de R\$ 1.000,00;</p> <p>9 - Deixar inativo a opção "Criar conta com saldo" deve criar conta com saldo de R\$ 0,00;</p>
<b>Resultado obtido</b>	<p>1 - Apresentado a validação referente ao preenchimento obrigatório dos campos;</p> <p>2 - Campo NOME vazio foi apresentada a mensagem "Nome não pode ser vazio";</p> <p>3 - Campo E-MAIL vazio não foi apresentada a mensagem "Email não pode ser vazio", ele faz a validação do campo se</p>

	<p>está vazio ou não e apresenta o alerta abaixo do campo 'É campo obrigatório';</p> <p>4 - Campo SENHA vazio não foi apresentada a mensagem "Senha não pode ser vazio", ele faz a validação do campo se está vazio ou não e apresenta o alerta abaixo do campo 'É campo obrigatório';</p> <p>5 - Campo CONFIRMAÇÃO SENHA vazio não foi apresentada a mensagem "Confirmar senha não pode ser vazio", ele faz a validação do campo se está vazio ou não e apresenta o alerta abaixo do campo 'É campo obrigatório';</p> <p>6 - Senhas diferentes é apresentado alerta de validação;</p> <p>7 - Ao realizar o cadastro do usuário no sistema, foi apresentado um alerta com o número da conta criada;</p> <p>8 - Ao cadastrar o usuário com a opção ativa "Criar conta com saldo", ao acessar o sistema o saldo inicial foi apresentado com R\$ 1.000,00;</p> <p>9 - Ao cadastrar o usuário com a opção desativada "Criar conta com saldo", ao acessar o sistema o saldo inicial foi apresentado com R\$ 0,00;</p>
<b>Conclusão</b>	INSATISFATÓRIO

## Resultados:



The image shows the login screen of the BugBank app. On the left, a dark blue banner contains the BugBank logo (a stylized bug) and the text "O banco com bugs e falhas do seu jeito" (The bank with bugs and failures your way). Below this, it says "Faça transferências e pagamentos com bugs e pratique testes com sucesso em um cenário quase real!" (Make transfers and payments with bugs and practice tests successfully in a nearly real scenario!). On the right, the login form has a title "BugBank" and a subtitle "Faça login para acessar o aplicativo" (Log in to access the app). It includes input fields for "E-mail" and "Senha" (Password), both with red error messages: "Informe seu e-mail" and "Informe sua senha". There are "Acessar" (Login) and "Registrar" (Register) buttons. A link "Conheça nossos requisitos" (Know our requirements) is also present, with a note below it: "A aplicação não conta com um banco de dados, todas as informações são armazenadas em memória local" (The application does not have a database, all information is stored in local memory).

**BugBank**

O banco com bugs e falhas do seu jeito

Faça transferências e pagamentos com bugs e pratique testes com sucesso em um cenário quase real!

**BugBank**  
Faça login para acessar o aplicativo

E-mail  
Informe seu e-mail

Senha  
Informe sua senha

Acessar Registrar

Conheça nossos requisitos

A aplicação não conta com um banco de dados, todas as informações são armazenadas em memória local

1 – Apresentado a validação referente ao preenchimento obrigatório dos campos;



The image shows the registration screen of the BugBank app. On the left, a dark blue banner contains the BugBank logo and the text "O banco com bugs e falhas do seu jeito" (The bank with bugs and failures your way). Below this, it says "Faça transferências e pagamentos com bugs e pratique testes com sucesso em um cenário quase real!" (Make transfers and payments with bugs and practice tests successfully in a nearly real scenario!). On the right, the registration form has a title "BugBank" and a subtitle "Faça o cadastro para criar uma conta" (Register to create an account). It includes input fields for "E-mail", "Nome" (Name), "Senha" (Password), and "Confirmação senha" (Confirm password), all with red error messages: "Informe seu e-mail", "Informe seu Nome", "Informe sua senha", and "Informe a confirmação da senha". There are "Voltar ao login" (Back to login) and "Cadastrar" (Register) buttons. A toggle switch for "Criar conta com saldo ?" (Create account with balance ?) is also present, with a note below it: "É campo obrigatório" (Required field).

**BugBank**

O banco com bugs e falhas do seu jeito

Faça transferências e pagamentos com bugs e pratique testes com sucesso em um cenário quase real!

**BugBank**  
Faça o cadastro para criar uma conta

[← Voltar ao login](#)

E-mail  
Informe seu e-mail

Nome  
Informe seu Nome

Senha  
Informe sua senha

Confirmação senha  
Informe a confirmação da senha

Criar conta com saldo ?

Cadastrar

2 – Campo NOME vazio foi apresentada a mensagem "Nome não pode ser vazio";

**BugBank**

O banco com bugs e falhas do seu jeito

Faça transferências e pagamentos com bugs e pratique testes com sucesso em um cenário quase real!

← Voltar ao login

E-mail  
Karen44@gmail.com

Nome  
Informe seu Nome

Senha  
.....

Confirmação senha  
.....

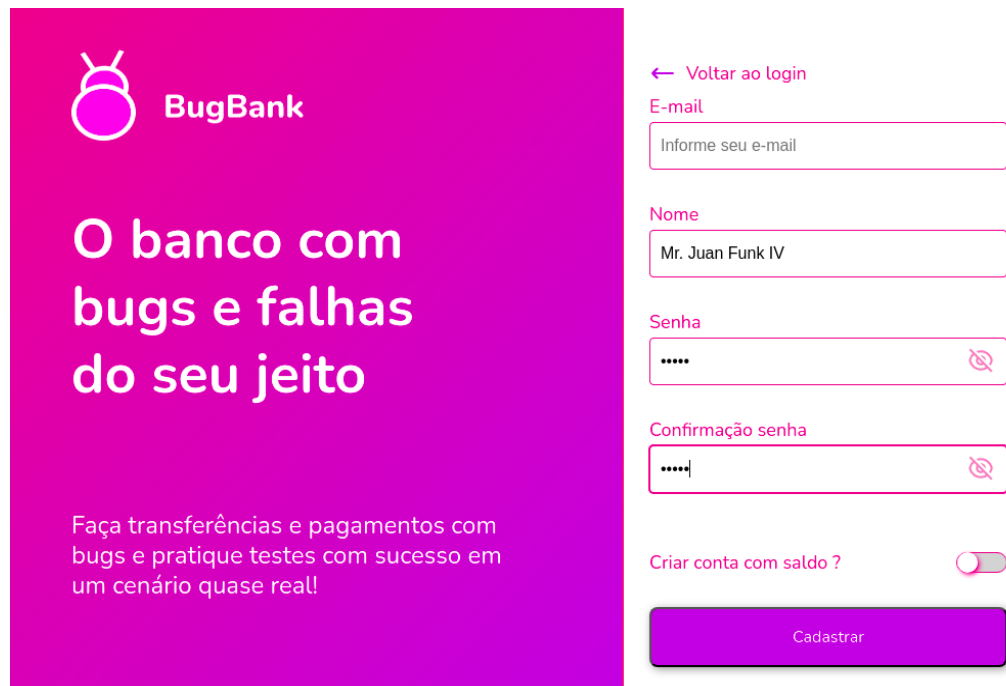
Criar conta com saldo ? ☐

Cadastrar

Nome não pode ser vazio.

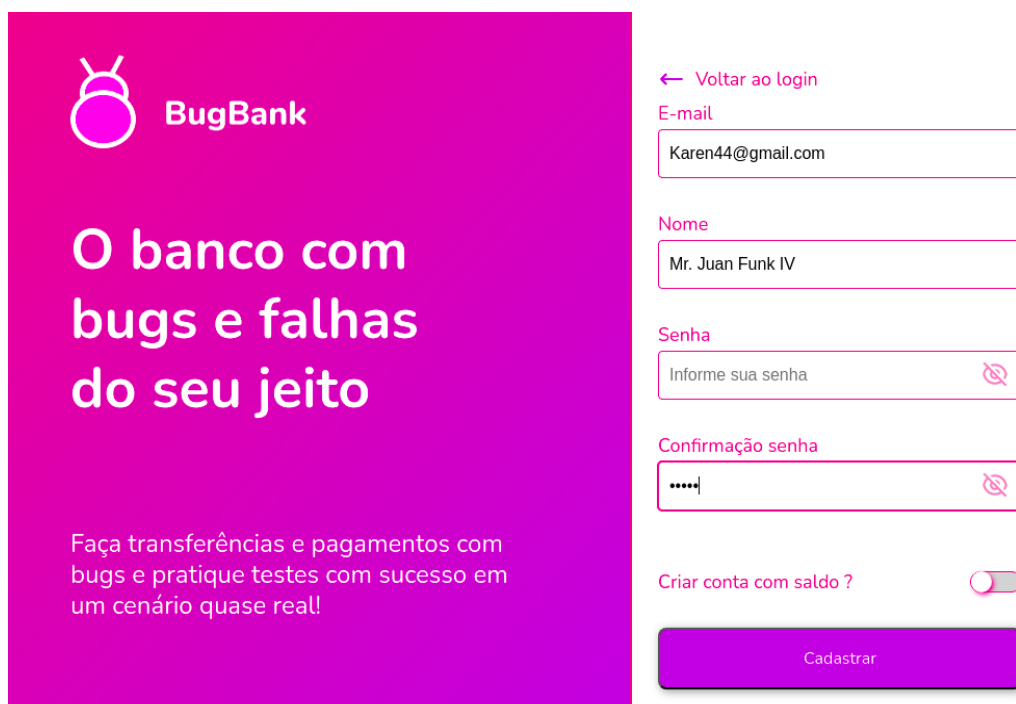
Fechar

3 - Campo E-MAIL vazio não foi apresentada a mensagem "Email não pode ser vazio", ele faz a validação do campo se está vazio ou não e apresenta o alerta abaixo do campo 'É campo obrigatório';



The image shows a registration form for BugBank. On the left, a blue banner contains the BugBank logo (a blue bug icon) and the text "O banco com bugs e falhas do seu jeito" and "Faça transferências e pagamentos com bugs e pratique testes com sucesso em um cenário quase real!". On the right, the registration form is displayed. It includes a link "Voltar ao login" with a left arrow, followed by input fields for "E-mail" (containing "Informe seu e-mail"), "Nome" (containing "Mr. Juan Funk IV"), and "Senha" (containing "\*\*\*\*"). Below the password field is a "Confirmação senha" field (containing "\*\*\*\*"). A toggle switch for "Criar conta com saldo ?" is currently turned off. At the bottom is a red "Cadastrar" button.

4 - Campo SENHA vazio não foi apresentada a mensagem "Senha não pode ser vazio", ele faz a validação do campo se está vazio ou não e apresenta o alerta abaixo do campo 'É campo obrigatório';



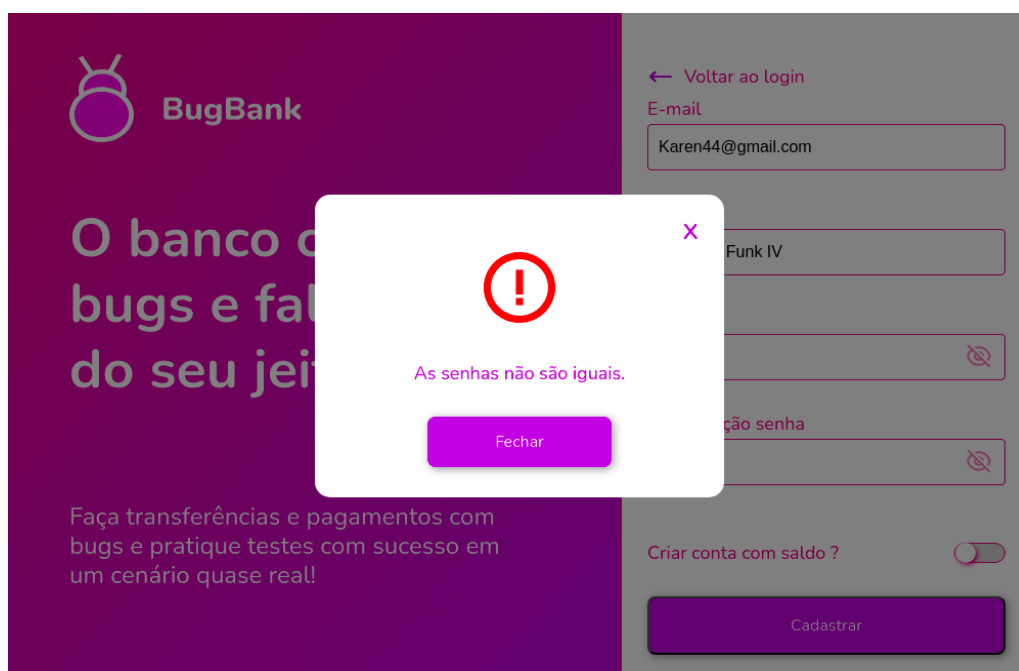
The image shows the same BugBank registration form as above, but with different data entered. The "E-mail" field now contains "Karen44@gmail.com". The "Nome" field still contains "Mr. Juan Funk IV". The "Senha" field now contains "Informe sua senha" instead of "\*\*\*\*". The "Confirmação senha" field still contains "\*\*\*\*". The toggle switch for "Criar conta com saldo ?" remains turned off. The red "Cadastrar" button is still at the bottom.

5 - Campo CONFIRMAÇÃO SENHA vazio não foi apresentada a mensagem "Confirmar senha não pode ser vazio", ele faz a validação do campo se está vazio ou não e apresenta o alerta abaixo do campo 'É campo obrigatório';



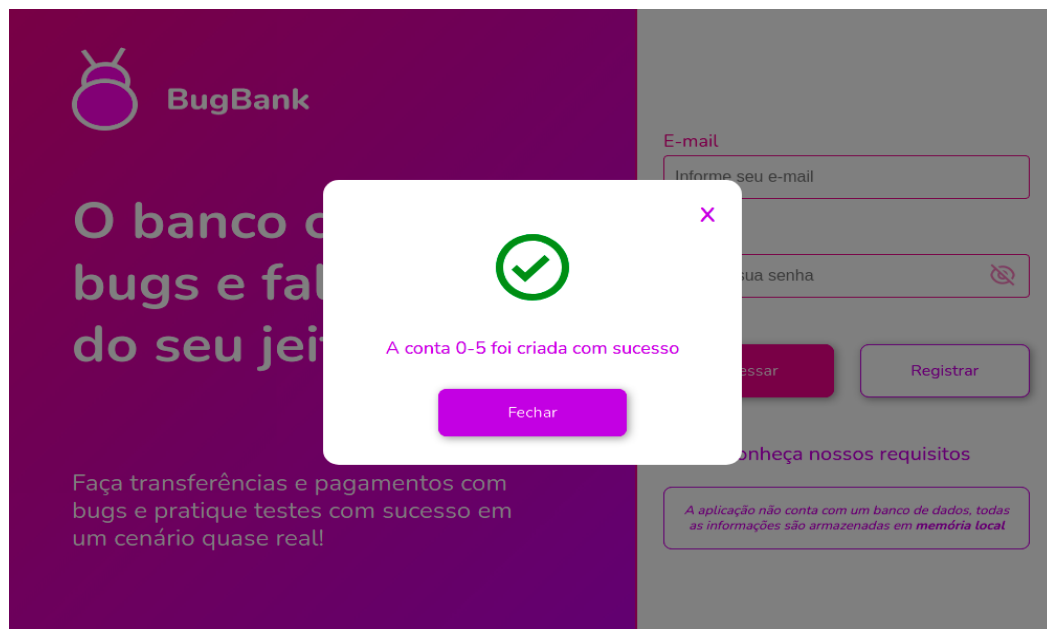
The image shows the BugBank registration interface. On the left, a blue banner features the BugBank logo (a bug icon) and the text "O banco com bugs e falhas do seu jeito". Below this, it says "Faça transferências e pagamentos com bugs e pratique testes com sucesso em um cenário quase real!". On the right, the registration form is displayed. It includes a "Voltar ao login" link, an "E-mail" field with "Karen44@gmail.com", a "Nome" field with "Mr. Juan Funk IV", a "Senha" field with masked characters and a toggle icon, and a "Confirmação senha" field with the placeholder "Informe a confirmação da senha" and a toggle icon. Below the confirmation field, the text "É campo obrigatório" is shown in red. There is also a "Criar conta com saldo ?" toggle switch and a "Cadastrar" button.

6 - Senhas diferentes é apresentado alerta de validação;

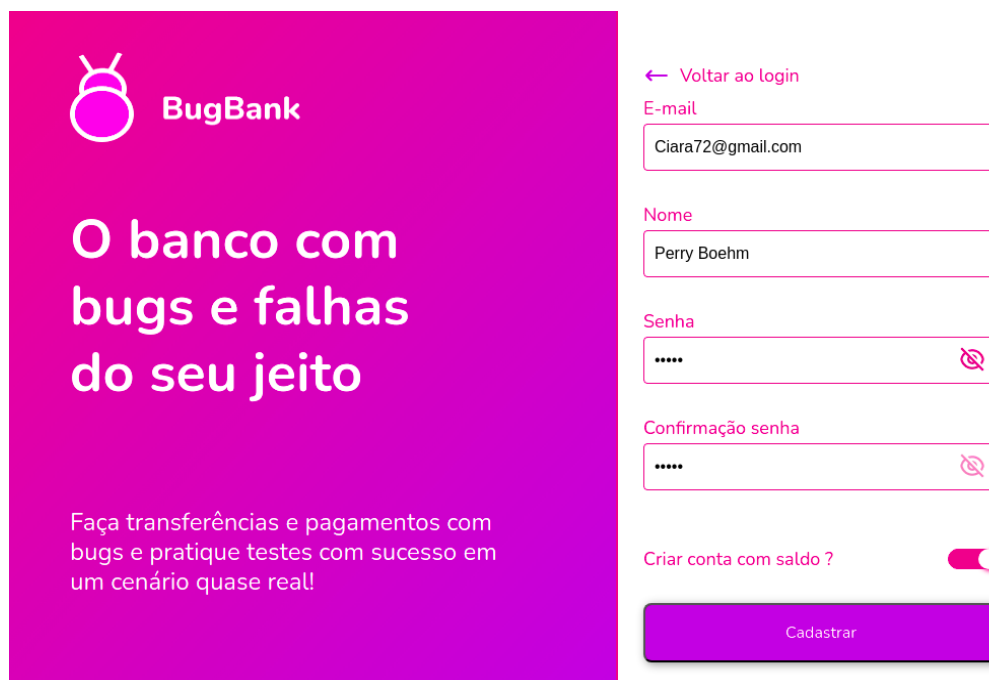


The image shows the BugBank registration interface with a validation alert. The alert is a white modal box with a red exclamation mark icon and the text "As senhas não são iguais." Below the text is a "Fechar" button. The background shows the same registration form as in the previous image, but it is dimmed. The "Confirmação senha" field is now empty, and the "Cadastrar" button is visible.

7 – Ao realizar o cadastro do usuário no sistema, foi apresentado um alerta com o número da conta criada;



8 – Ao cadastrar o usuário com a opção ativa "Criar conta com saldo", ao acessar o sistema o saldo inicial foi apresentado com R\$ 1.000,00;





9 - Ao cadastrar o usuário com a opção desativada "Criar conta com saldo", ao acessar o sistema o saldo inicial foi apresentado com R\$ 0,00;

A screenshot of the BugBank registration form. The interface has a dark blue header with the BugBank logo (a bug icon) and the text "BugBank" on the left. The main content area is split into two columns. The left column has a dark blue background with white text: "O banco com bugs e falhas do seu jeito" and "Faça transferências e pagamentos com bugs e pratique testes com sucesso em um cenário quase real!". The right column has a white background with a registration form. At the top right of the form is a link: "← Voltar ao login". The form fields are: "E-mail" (containing "Karen44@gmail.com"), "Nome" (containing "Mr. Juan Funk IV"), "Senha" (containing "\*\*\*\*\*" with a toggle icon), and "Confirmação senha" (containing "\*\*\*\*\*" with a toggle icon). Below these fields is a toggle switch for "Criar conta com saldo ?" which is currently turned off. At the bottom right is a blue button with white text: "Cadastrar".





BugBank

Sair



Olá Mr. Juan Funk IV,  
bem vindo ao BugBank :)

Conta digital: 733-9

Saldo em conta R\$ 0,00




TRANSFERÊNCIA



PAGAMENTOS



EXTRATO



SAQUE

Obrigado por escolher o nosso banco

Obrigado por escolher o nosso banco