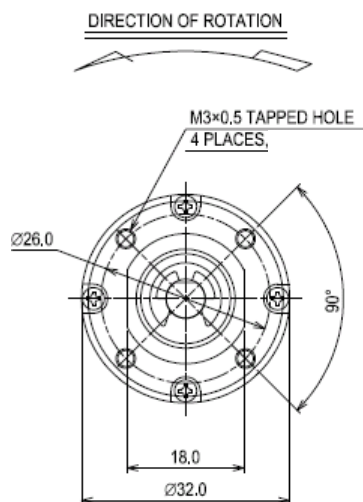


RS385PH 1/100 Geared Motor

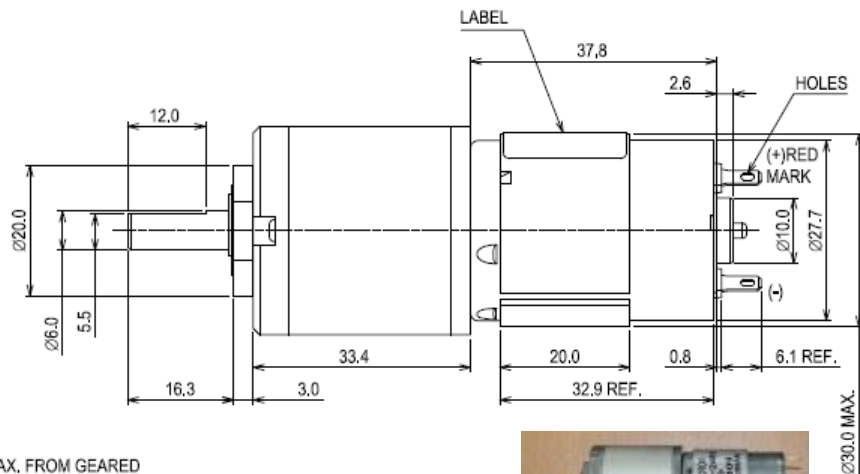
※製品使用の際には、必ず弊社HP記載の[使用上の一般的注意事項](https://www.mabuchi-motor.co.jp/product/knowledge/instructions/)をご覧ください。

<https://www.mabuchi-motor.co.jp/product/knowledge/instructions/>



外観寸法(参考値)

Weight. 231g (approx.)
単体モータ 82g (approx.)

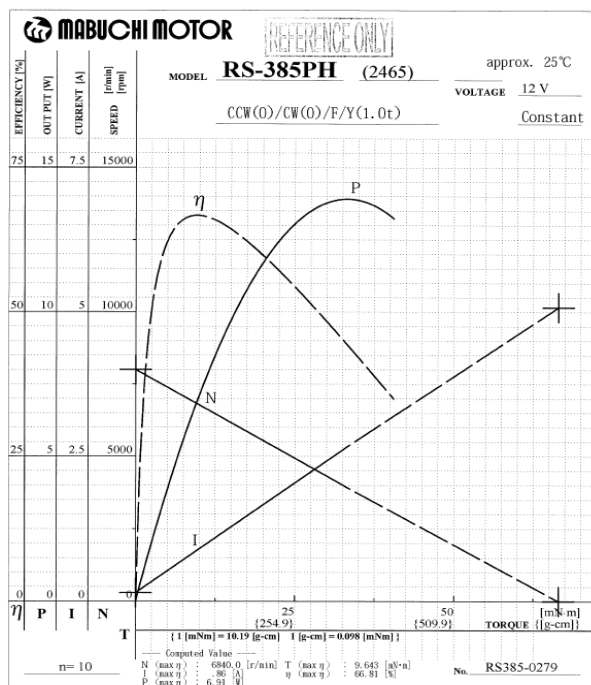


1. USABLE MACHINE SCREW LENGTH 5.5 MAX. FROM GEARED MOTOR MOUNTING SURFACE.
取り付けネジの長さは、ギヤードモータケース面より5.5以下のこと。



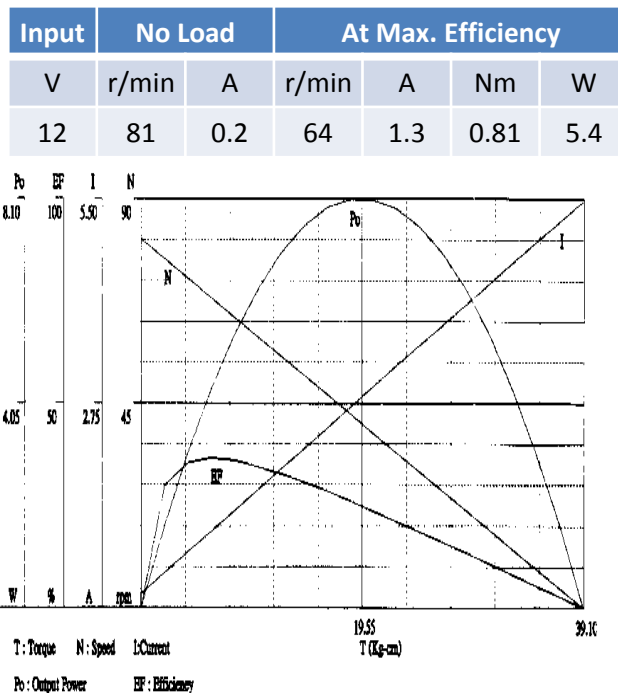
モータ特性(参考値)

単体モータ性能線図



使用電圧範囲: 5.0V ~ 26.0V

ギアドモータ性能線図



Print Date : Apr. 2018

製品に関するお問い合わせ先:

マブチモーター株式会社 営業本部第一営業部 教育機関係

e-mail MMK-GROUP1027@mabuchi-motor.com

TEL 047-710-1120 FAX 047-710-1132

