

1 219 029

1 003 297

82%

2 423

4 180

3 484

10 637

416

Sales_is_paid

Profit_is_paid

Margin

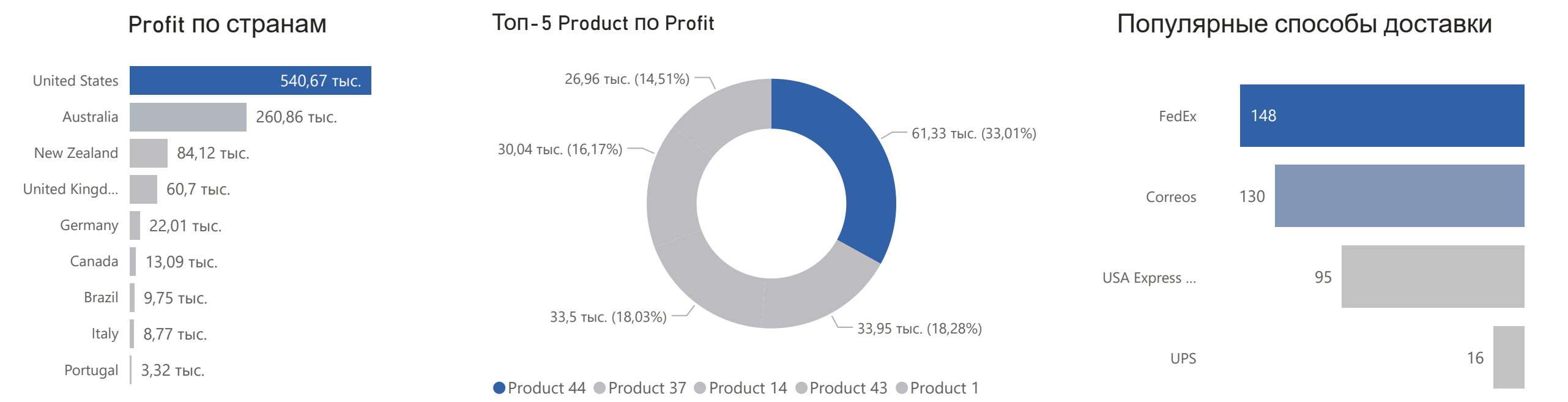
Profit_per_customer

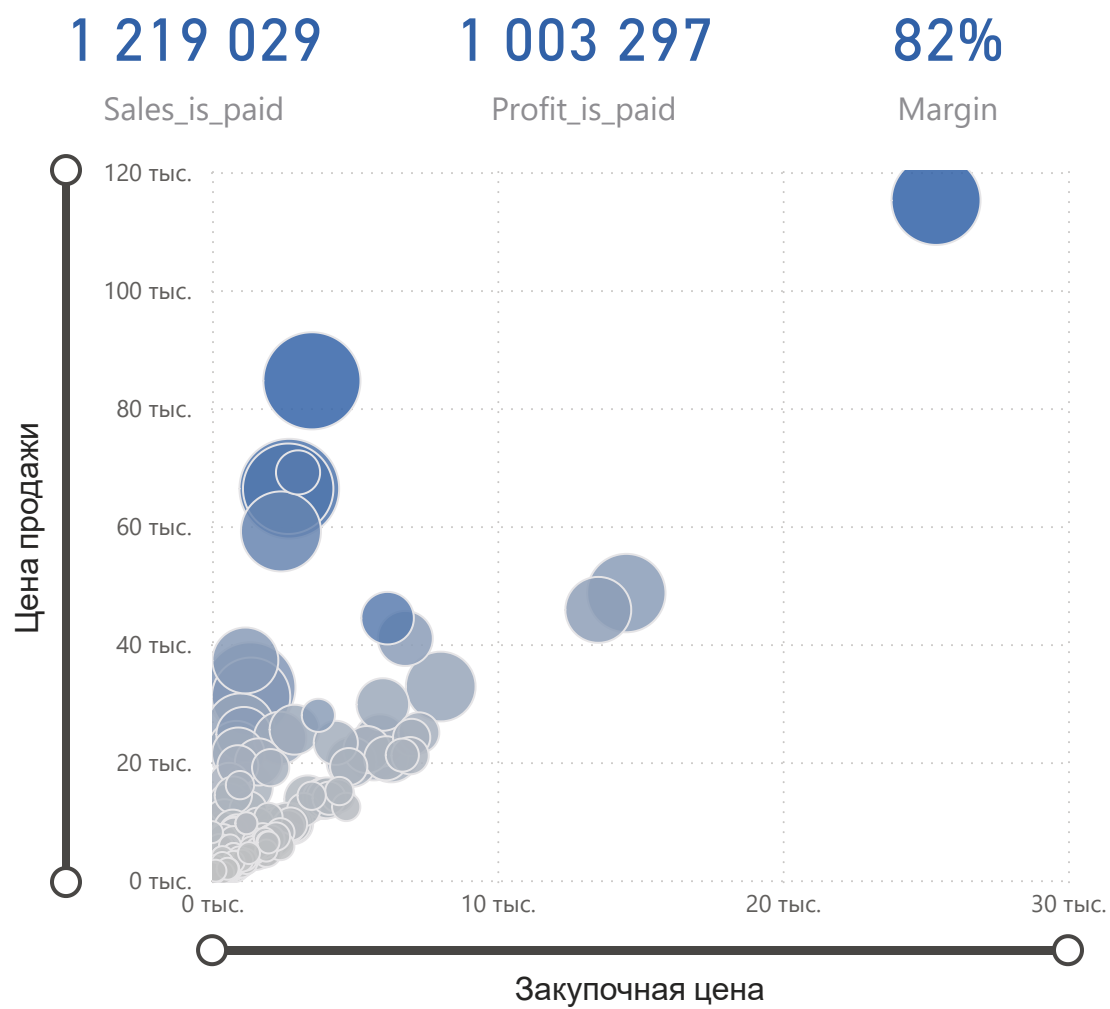
Profit_per_order

Profit_per_product

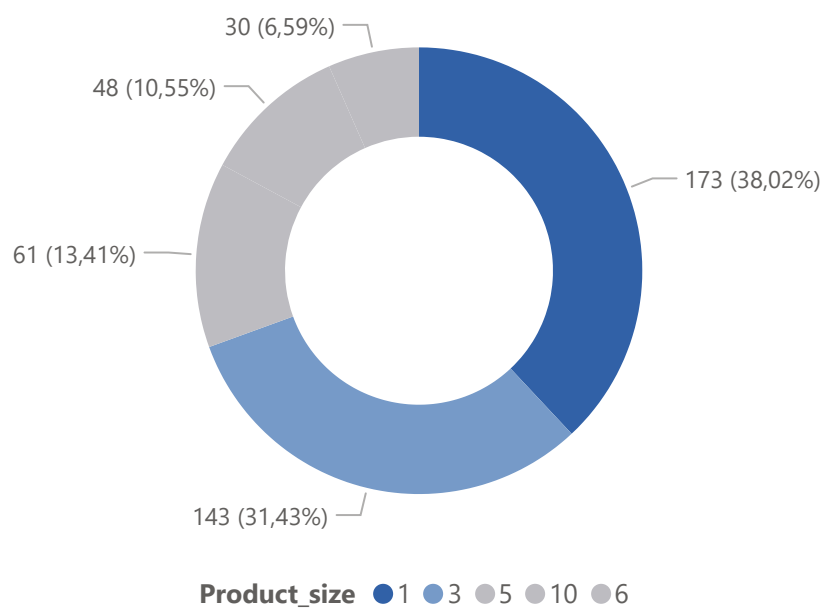
Average_check

Qty_is_paid





Пять наиболее часто заказываемых размеров продукта



3 484

Profit_per_product

10 637

Average_check

1 771

Average_purchase

416

Qty_is_paid

Выбрать в...

Август

Июль

Июнь

Продукт	Сумма заказов	Сумма оплаченных заказов	Прибыль	Заказов	Повторных заказов	Количество
Product 44	115 195,32	78 670,62	61 331,22	27	29	29
6	46 487,52	32 123,52	25 431,12	13	13	13
10	41 756,40	21 098,70	16 075,20	8	8	8
20	18 014,40	18 014,40	13 010,40	2	2	2
1	8 937,00	7 434,00	6 814,50	6	6	6
Product 37	91 100,13	35 361,31	33 952,32	32	34	35
3	34 872,26	13 311,54	12 814,04	13	13	13
5	8 429,02	8 429,02	8 095,47	2	2	2
1	15 066,15	7 007,00	6 771,31	15	15	15
10	32 732,70	6 613,75	6 271,50	4	4	5
Product 14	69 098,74	35 032,58	33 503,56	6	6	6
15	69 098,74	35 032,58	33 503,56	6	6	6
Product 43	73 834,44	31 256,88	30 039,63	24	26	30
3	42 408,00	22 762,80	21 814,35	12	12	13
1	22 697,79	8 494,08	8 225,28	12	13	16
10	8 728,65			1		1
Product 1	59 100,19	28 113,24	26 955,70	23	23	23
3	31 419,51	10 654,86	10 247,27	12	12	12
5	8 148,53	8 148,53	7 826,07	2	2	2
10	12 519,65	6 313,45	5 986,74	2	2	2
1	7 012,50	2 996,40	2 895,62	7	7	7
Product 69	40 964,88	30 416,76	25 260,21	9	10	10
Product 2	36 286,28	26 009,39	24 752,89	8	8	10
Product 56	24 099,12	20 375,28	18 378,18	9	9	9
Product 15	74 219,15	18 635,21	17 939,31	28	29	37
Product 67	23 269,60	19 424,80	15 806,50	6	6	6
Product 128	27 743,19	16 079,91	15 451,32	13	14	16
Product 245	19 856,06	19 856,06	15 004,59	2	2	4
Product 53	21 417,31	11 884,15	11 888,33	1	1	1
Всего	2 552 781,59	1 219 029,24	1 003 297,33	240	726	930

1 219 029

Sales_is_paid

1 003 297

Profit_is_paid

82%

Margin

2 423

Profit_per_customer

4 180

Profit_per_order

3 484

Profit_per_product

10 637

Average_check

416

Qty_is_paid

Seller

Все

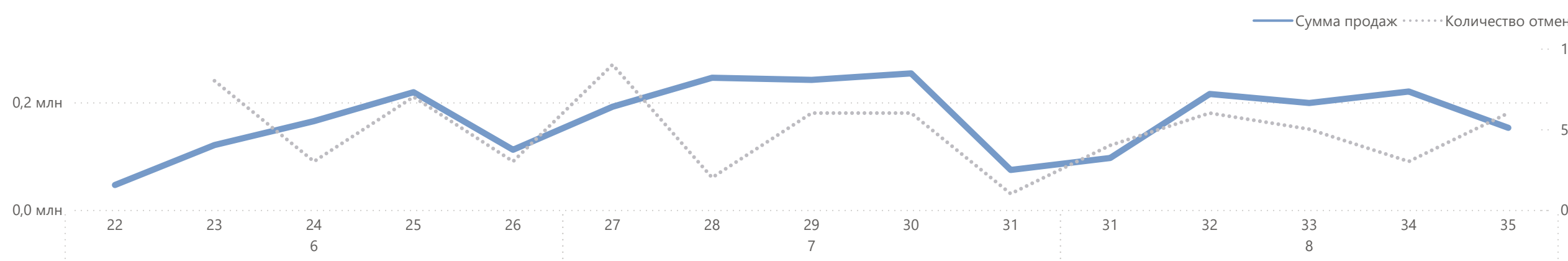
Выбрать в...

Август

Июль

Июнь

Динамика продаж (сумма, количество отмен, полученная и потерянная прибыль)



Топ-10 менеджеров по прибыли

Топ-10 менеджеров по прибыли				Таблица менеджеров						
				Seller	Сумма заказов	Прибыль	Заказов	Повторных заказов	Процент оплаченных заказов	Процент отмен
Seller 293				Seller 348	46 406,25		1			100,00%
Seller 609				Seller 1	31 638,12	10 785,12	5	10 ☆	60%	20,00%
				Seller 441	22 044,00		1			
Seller 356				Seller 293	17 393,80	16 474,78	1		100%	
				Seller 347	16 910,02		1			100,00%
11,04 тыс.				Seller 609	16 060,28	12 136,28	1		100%	
Seller 1				Seller 712	16 012,50		1			
10,79 тыс.				Seller 4	14 599,56	4 454,80	5	6 ☆	40%	
Seller 524				Seller 524	13 682,38	10 341,91	1		100%	
				Seller 2	13 024,71	6 838,20	5	6 ☆	40%	20,00%
10,34 тыс.				Seller 346	12 955,80		1			
Seller 2				Seller 671	11 851,31	11 334,05	1		100%	
6,84 тыс.				Seller 403	11 737,44		1			
Seller 11				Seller 558	11 736,87		1			
				Seller 11	11 643,30	10 243,90	2	2 ☆	100%	
10,24 тыс.				Seller 432	11 635,14	11 127,32	1		100%	
Seller 4				Seller 356	11 546,13	11 042,19	1		100%	
4,45 тыс.				Seller 211	11 368,10		1			
Seller 671				Seller 7	10 722,01		2	2 ☆		50,00%
11,33 тыс.				Bcero	2 552 781,59	1 003 297,33	240	49	65%	28,75%
Seller 432										
11,13 тыс.										

1 219 029Sales_is_paid

1 003 297Profit_is_paid

82%Margin

2 423Profit_per_customer

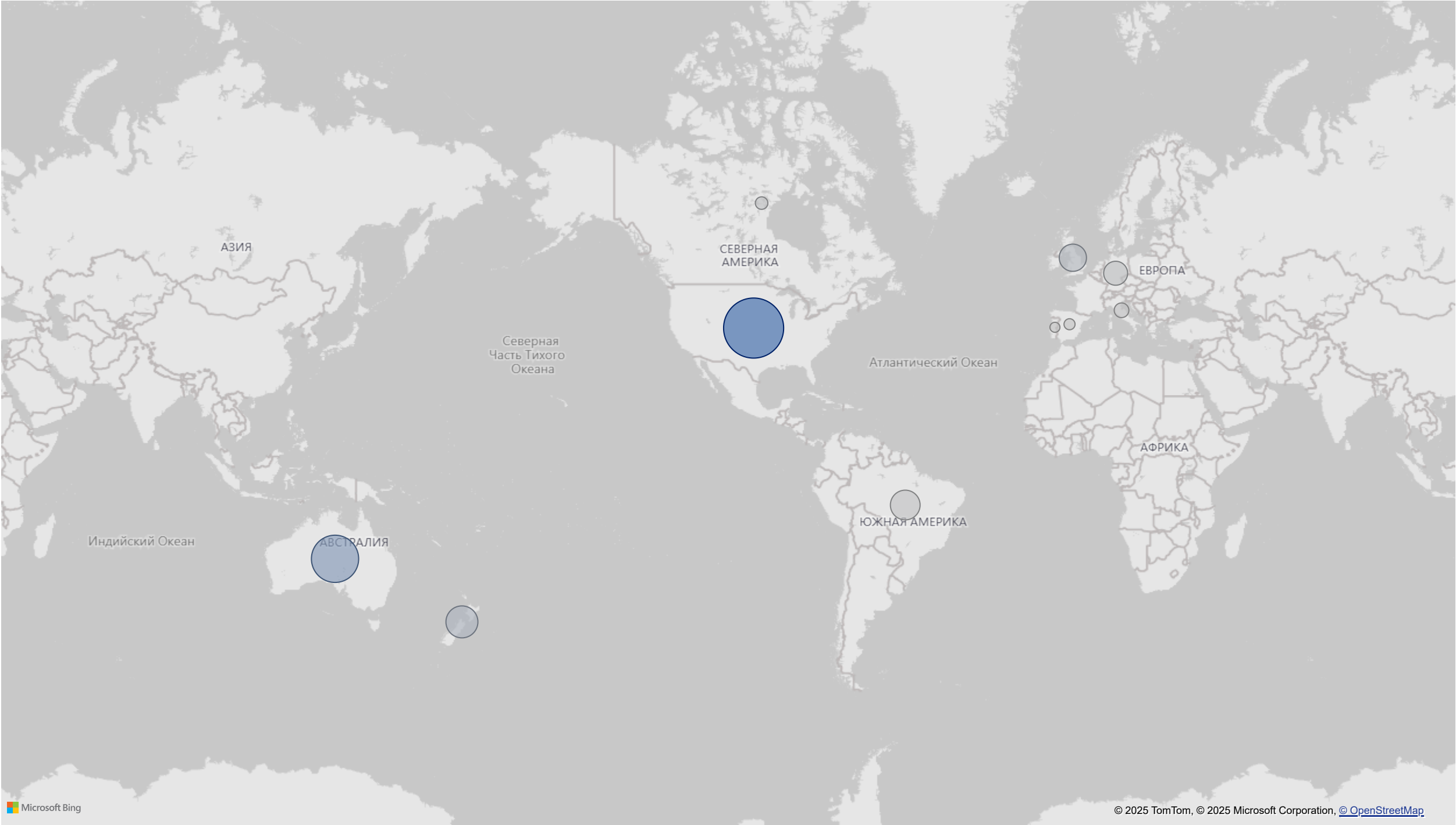
4 180Profit_per_order

3 484Profit_per_product

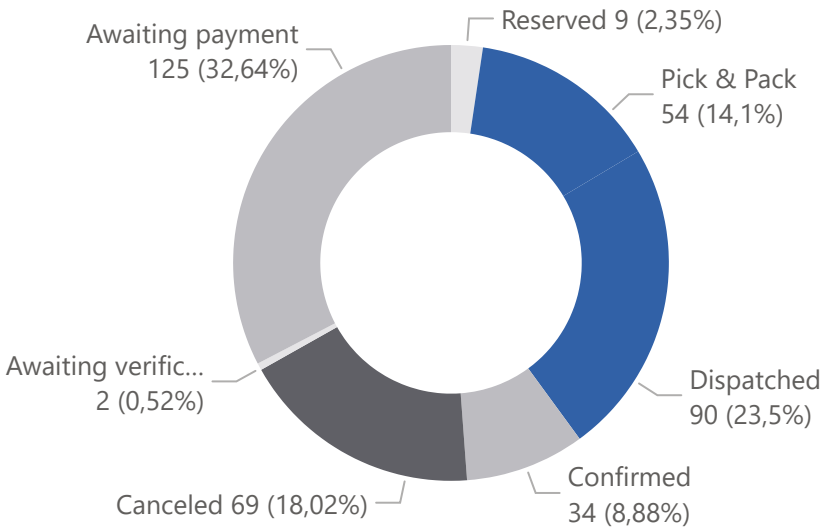
10 637Average_check

416Qty_is_paid

Sales по Country



Количество заказов с различными статусами



Month Name	FedEx	UPS	USA Express Delivery	Correos	Всего
Август	14,58%	33,33%	10,26%	26,00%	27,91%
False	31,82%	40,00%	36,36%	32,50%	38,10%
Июль	19,64%	33,33%	25,93%	14,63%	29,27%
False	33,33%	33,33%	54,55%	19,35%	36,51%
True			5,26%		2,04%
Июнь	27,27%	25,00%	13,79%	12,82%	29,17%
False	48,00%	25,00%	33,33%	18,52%	36,84%
Всего	20,27%	31,25%	15,79%	18,46%	28,75%

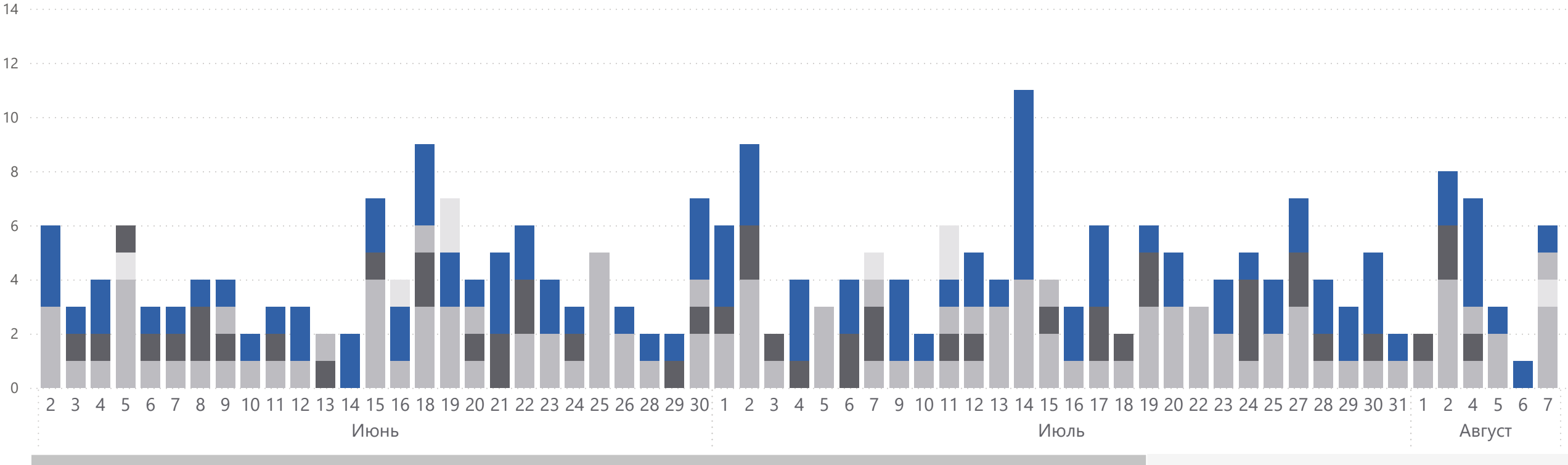
Отменить ...

Август

Июль

Июнь

● Awaiting payment ● Awaiting verification ● Canceled ● Confirmed ● Dispatched ● Pick & Pack ● Reserved



1 219 029		1 003 297		82%		2 423		4 180		3 484		10 637		416	
Sales_is_paid		Profit_is_paid		Margin		Profit_per_customer		Profit_per_order		Profit_per_product		Average_check		Qty_is_paid	
Payment_method		Bank Transfer		Bitcoin (wallets)		Cash		Credit or debit card		PayPal		USDT		Всего	
Month	Name	Заказов	Сумма	Заказов	Сумма	Заказов	Сумма	Заказов	Сумма	Заказов	Сумма	Заказов	Сумма	Заказов	Сумма
☐ Июнь		21	102 243,54	1	866,25	16	38 800,07	21	163 201,38	49	350 059,41	2	7 133,07	72	662 303,72
	False	13	67 293,51	1	866,25	16	38 800,07	12	97 008,00	29	119 613,21	2	7 133,07	57	330 714,11
	True	9	34 950,03					11	66 193,38	32	230 446,20			47	331 589,61
☐ Июль		34	287 020,71			18	54 898,84	26	277 448,37	54	382 921,68	1	4 838,12	82	1 007 127,72
	False	29	225 506,37			18	54 898,84	12	106 871,73	27	203 365,96			63	590 642,90
	True	7	61 514,34					16	170 576,64	33	179 555,72	1	4 838,12	49	416 484,82
☐ Август		32	212 249,92	1	1 714,00	21	59 258,56	24	135 170,97	60	446 651,72	4	28 304,98	86	883 350,15
	False	25	162 345,98			21	59 258,56	10	57 624,99	25	117 719,59	3	15 446,22	63	412 395,34
	True	10	49 903,94	1	1 714,00			14	77 545,98	44	328 932,13	1	12 858,76	60	470 954,81
Всего		87	601 514,17	2	2 580,25	55	152 957,47	71	575 820,72	163	1 179 632,81	7	40 276,17	240	2 552 781,59

