

DASHBOARD PERKEMBANGAN COVID-19

1 Maret 2020 - 31 Agustus 2022

(Sumber : <https://www.kaggle.com/datasets/hendratno/covid19-indonesia?resource=download>)

Total Kasus
12.717.555
⬆ 9.126

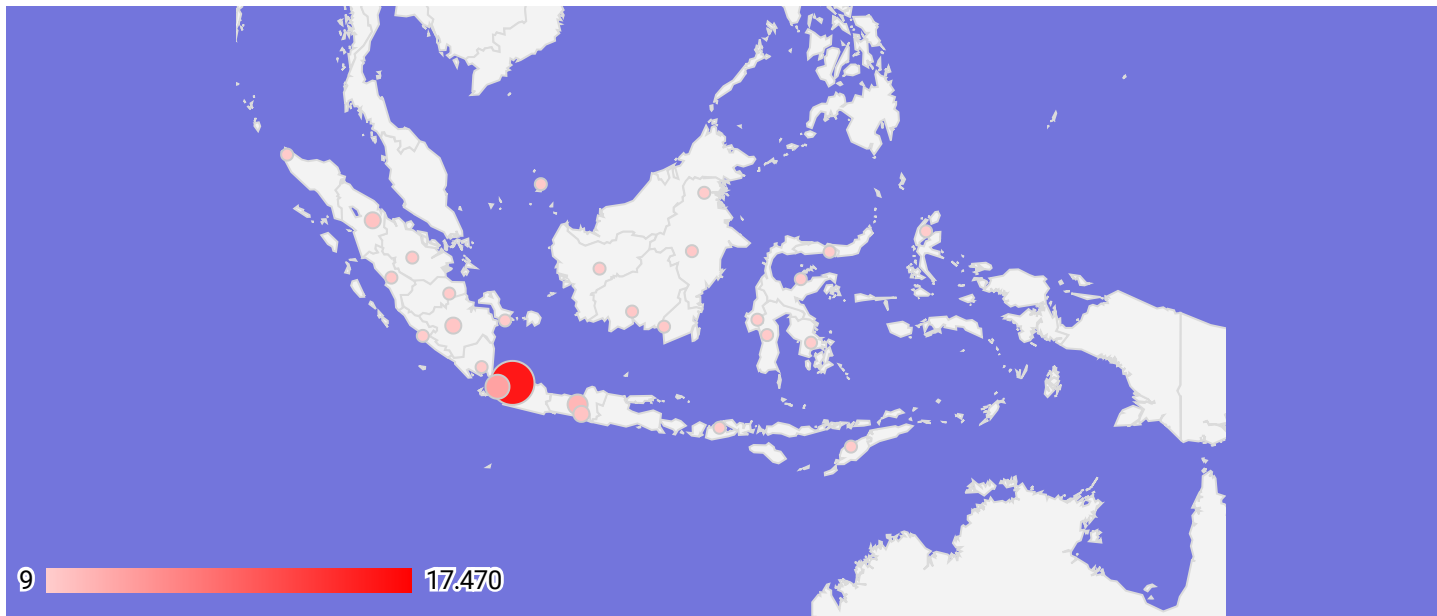
Total Kasus Aktif
91.293
⬆ 249

Total Sembuh
12.311.107
⬆ 8.828

Total Kematian
315.155
⬆ 49

Lokasi

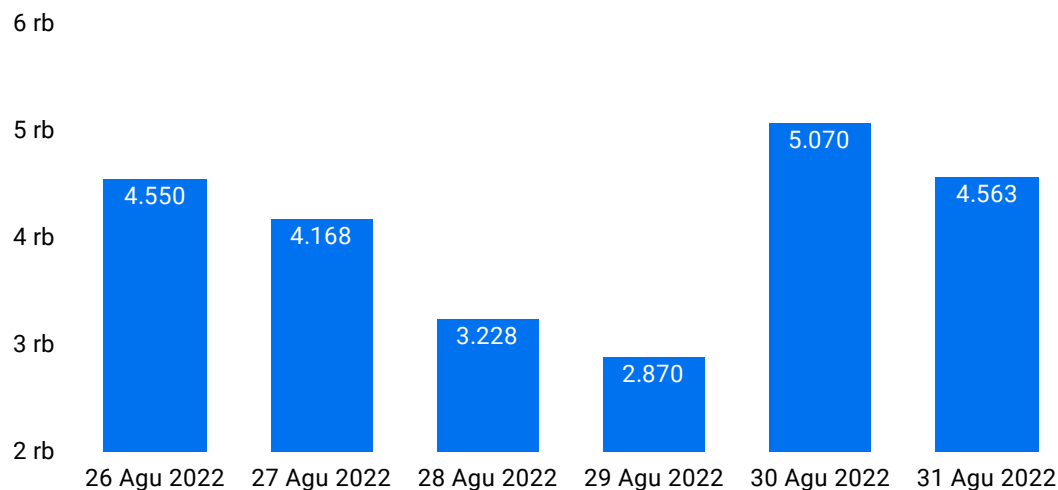
Persebaran Kasus Aktif Covid-19



Total Kematian Akibat Covid-19

	Provinsi ② ▲	Total Kematian ① ▼	Δ
1.	Jawa Tengah	33.441	4 ⬆
2.	Jawa Timur	31.697	2 ⬆
3.	Jawa Barat	15.924	1 ⬆
4.	DKI Jakarta	15.457	3 ⬆
5.	Daerah Istimewa Yogyakarta	5.923	0
6.	Kalimantan Timur	5.722	0
7.	Bali	4.707	4 ⬆
8.	Riau	4.446	2 ⬆
9.	Lampung	4.183	0
10.	Sumatera Selatan	3.366	0

Kasus Baru Harian



Kasus Baru Harian Provinsi

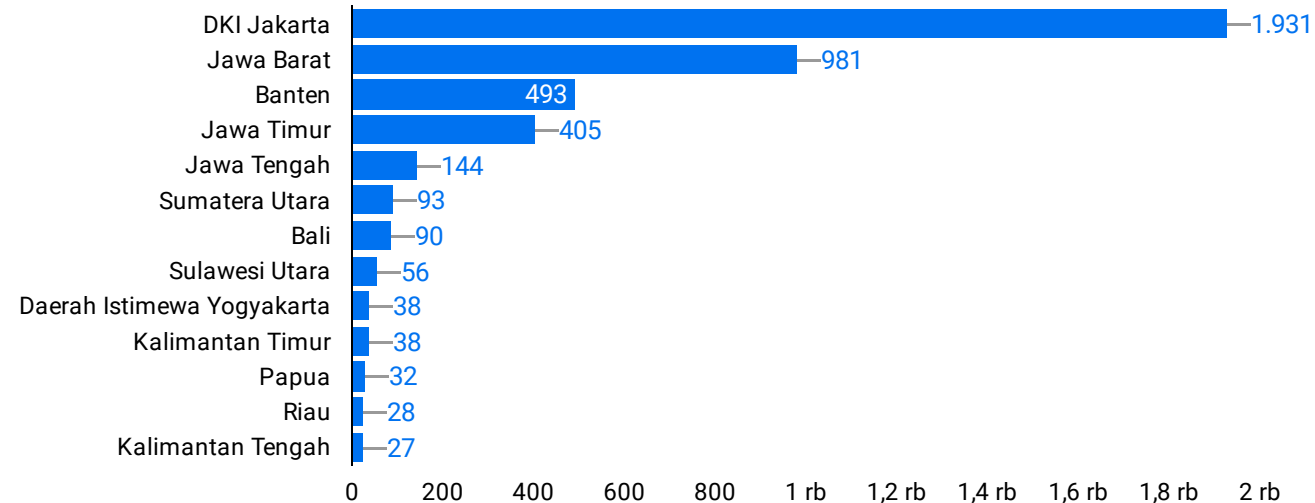


Diagram score card yang terdiri dari total kasus, total kasus aktif, total sembuh, dan total kematian berfungsi untuk memberikan informasi tentang perkembangan covid-19 secara menyeluruh

Bagian ini merupakan bagian judul yang berisi judul dashboard, tanggal data diambil, dan sumber data. Bagian ini berfungsi untuk memberi informasi awal mengenai dashboard

Geomap berfungsi untuk memberikan informasi persebaran kasus aktif di Indonesia

Filter berdasarkan lokasi (provinsi)

Tabel untuk memberikan informasi total kematian tiap provinsi

Tren kasus baru selama beberapa hari. Digunakan bar chart untuk menyesuaikan diagram sebelumnya yang berbentuk bar. Sehingga lebih sinkron.

Tabel untuk memberikan informasi penambahan kasus harian untuk beberapa provinsi

