


## ИНСТРУКЦИЯ ПОЛЬЗОВАНИЯ ЛИЧНЫМ КАБИНЕТОМ АБИТУРИЕНТА

1. Откройте браузер, например Google Chrome 
2. В адресной строке наберите **2020.edu.gov.kg**

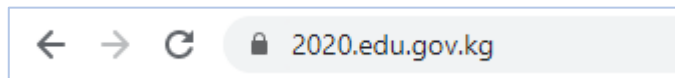
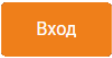


Рис.1 Адресная строка браузера

3. Перед Вами откроется главная страница сайта, на левой стороне страницы нажмите кнопку .

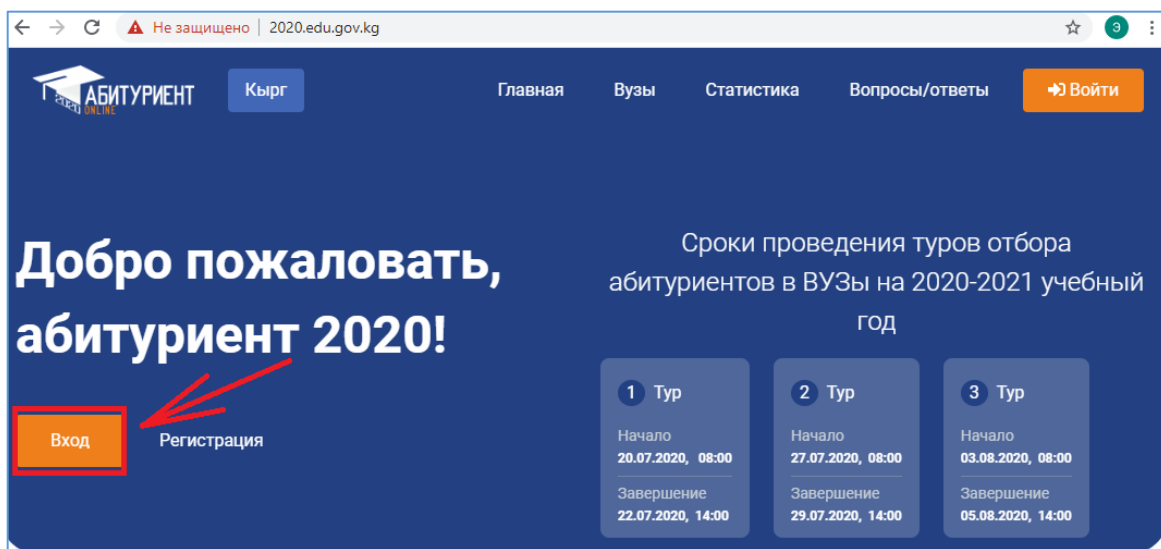
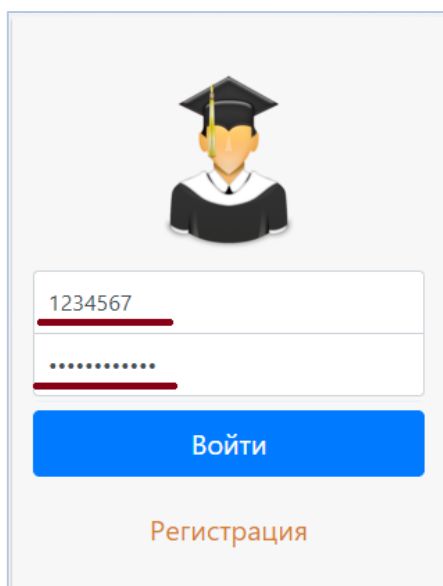


Рис.1 Главная страница сайта

4. На странице «Аутентификации» введите номер сертификата (регистрационный номер) и пароль (отправлено через СМС).

A screenshot of the authentication window. It features a graduation cap icon at the top. Below it are two input fields: the first contains the number "1234567" and the second contains masked characters ".....". At the bottom, there is a blue "Войти" button and a red "Регистрация" link.

1234567

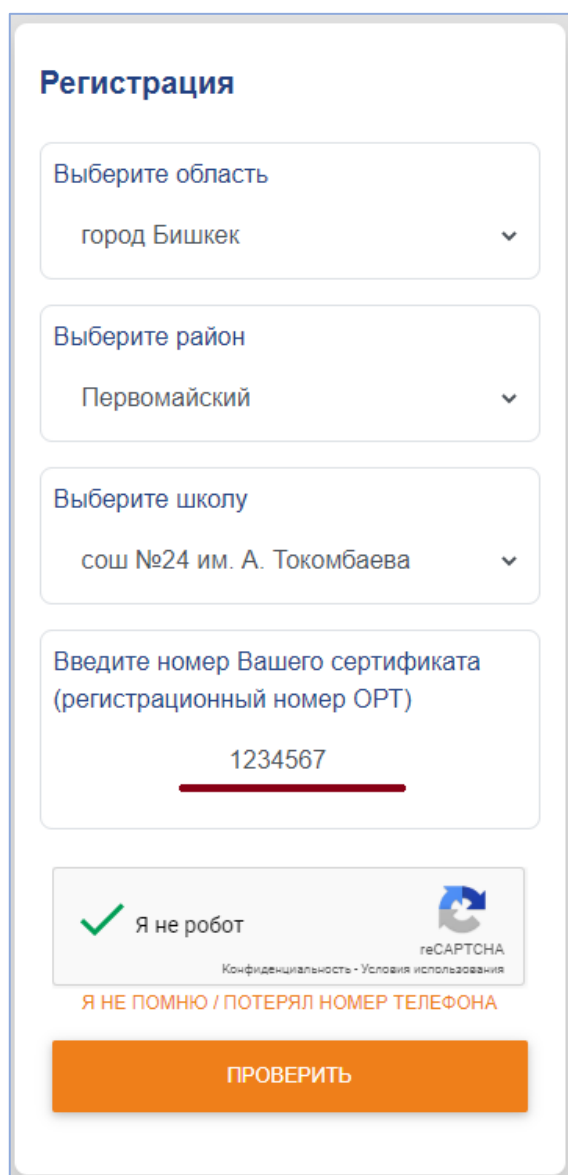
.....

Войти

Регистрация


Рис.2 Окно аутентификации

Если у Вас нет пароля, необходимо пройти регистрацию, для этого нажмите на **Регистрация**.  
При успешном прохождении регистрации на указанный Вами телефонный номер при заполнении бланка ОПТ, придет SMS – уведомление об успешной регистрации и пароль для входа в личный кабинет.



The registration form is titled "Регистрация" in blue. It contains several input fields: a dropdown for "Выберите область" (selected "город Бишкек"), a dropdown for "Выберите район" (selected "Первомайский"), and a dropdown for "Выберите школу" (selected "сош №24 им. А. Токомбаева"). Below these is a text input for "Введите номер Вашего сертификата (регистрационный номер ОПТ)" with the value "1234567". At the bottom, there is a "Я не робот" checkbox with a green checkmark, a reCAPTCHA logo, and a link "Я НЕ ПОМНЮ / ПОТЕРЯЛ НОМЕР ТЕЛЕФОНА". A large orange button labeled "ПРОВЕРИТЬ" is at the very bottom.

Рис.3 Окно регистрации



The SMS message is displayed on a light gray background. At the top left, it shows a status icon and the time "02.07 14:15". The main text reads: "Уважаемый Абитуриент! Ваш логин: 123\*\*\*\* пароль: \*\*\*\*". Below this is a blue hyperlink: "https://2020.edu.gov.kg/".

Рис.3 SMS-сообщение

5. Личный кабинет состоит из навигационной панели, выбора языка и рабочей области.

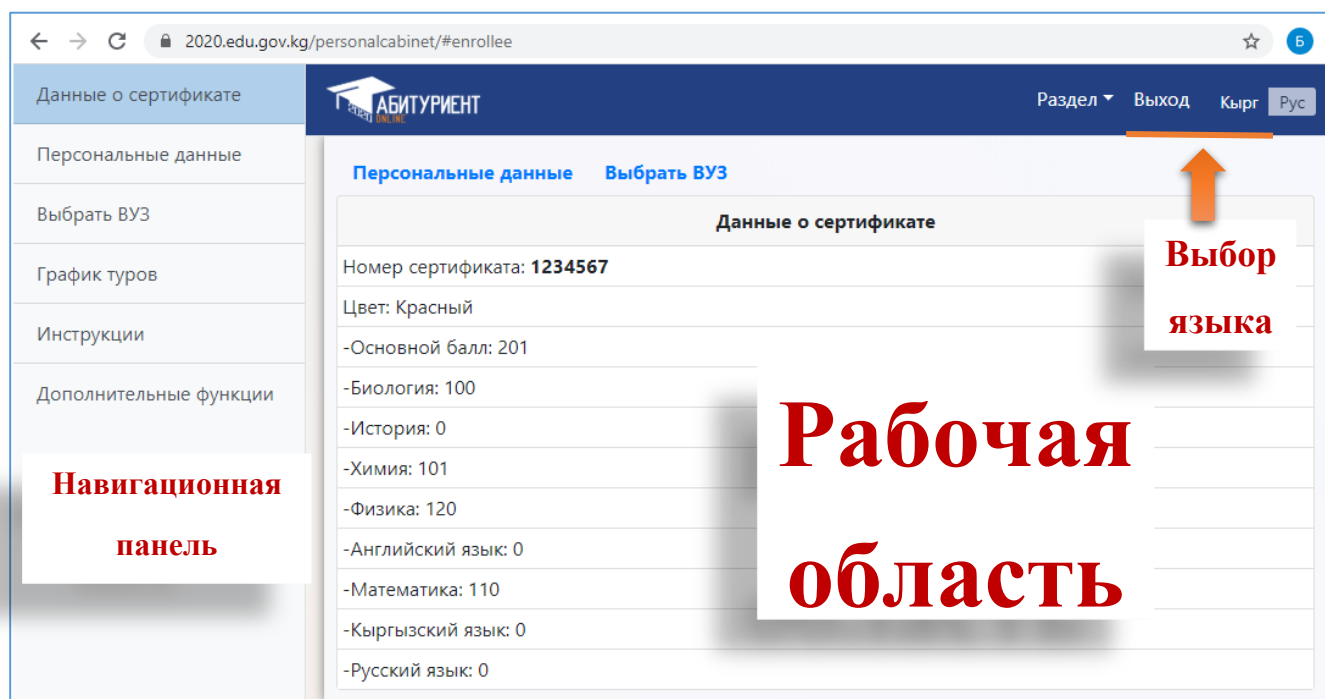


Рис. 4 Личный кабинет абитуриента

Навигационная панель содержит внутри себя, переходы таким блокам как:

- Данные о сертификате;
- Персональные данные;
- Выбрать ВУЗ;
- График туров;
- Инструкция;
- Дополнительные функции.

Выбор языка дает возможность перехода на кыргызский и русский язык.

Рабочая область предназначена для выполнения всех необходимых действия над поставленными задачами и требованиями.

**Данные о сертификате**, отображается всю информацию о Вашем сертификате (см. рис.4).

- Номер сертификата (регистрационный номер);
- Цвет сертификата (категория);
- Основной балл (сумма баллов за основной тест);
- Дополнительные баллы (баллы за предметные тесты)

## Персональные данные

Заполните поля страницы, позиции отмеченные \* являются обязательными, например

Фамилия\*:

Сохранить

, после нажмите кнопку

АБИТУРИЕНТ ONLINE

Раздел ▾ Выход Кырг Рус

Выбрать ВУЗ

### Данные абитуриента

Фамилия\*:

Имя\*:

Отчество\*:

☒ не льготник ☐ льготник

Дата рождения\*:

Пол\*:  ▾

Серия паспорта:  ▾

Номер паспорта:

Дата выдачи паспорта:

Персональный номер:

Серия аттестата:

Номер аттестата:

Адрес\*:

Сохранить

Рис.5 Окно «Данные абитуриента»

☐ не льготник ☒ льготник

Если вы являетесь ЛЬГОТНИКОМ, выберите


появится новая позиция с падающим списком, в котором укажите свою категорию льготы.

☐ не льготник    ☒ льготник

Тип льготы\*: 
 

-----  
 -----  
 Круглый сирота  
 Дети, оставшиеся без попечения родителей  
 Инвалид 1, 2 группы  
**Инвалид детства**  
 Статус "Кайрылман"  
 Дети лиц, погибших в событиях  
 ЛОВЗ  
 Мастер спорта  
 Прошедшие срочную военную службу  
 Целевые места  
 Целевые места для приграничных районов

Рис.6 Тип льготы



Раздел ▾ Выход Кыргыз Рус

**Выбрать ВУЗ**


## Данные абитуриента

Фамилия\*: Назарбеков  
 Имя\*: Ариет  
 Отчество\*: Бектурганович

☒ не льготник    ☐ льготник

Дата рождения\*: 07.07.2002 
 Пол\*: муж ▾

Серия паспорта: ID ▾
 Номер паспорта: 0123

Дата выдачи паспорта: 03.07.2020 
 Персональный номер: 207072002\*\*\*\*\*

Серия аттестата: CA
 Номер аттестата: 123456

Адрес\*: г. Бишкек Свердловский р-н. ул. Огонбаева №\*\*\*


**Сохранить** 

Рис.7 Окно данные абитуриента с заполненными значениями

После сохранения данных, загрузите документы необходимые для поступления в учебные заведения, для этого выберите нужную позицию, нажмите **Загрузить фото**, появится окно выбора файла нажмите на кнопку **Выберите файл**, укажите путь к файлу, если

используете смартфон можете сразу сфотографировать документ и нажать на кнопку

Загрузить

. После загрузки всех документов не забудьте нажать на кнопку

Сохранить

Документы

Паспорт (лицевая сторона) / свидетельство о рождении

Загрузить фото

Паспорт (оборотная сторона) / свидетельство о рождении

Загрузить фото

Сертификат ОРТ (лицевая сторона)

Загрузить фото

Загрузка фотографии

Аттестат или справка

Выберите файл

Паспорт\_2.jpg

Отменить

Загрузить

Сохранить

Рис.8 Загрузите документы абитуриента

## Выбрать ВУЗ

Отображает все Ваши действия и статусы при выборе по каждому использованному талону.

Данные о сертификате

Персональные данные

Выбрать ВУЗ

Дополнительные функции

АБИТУРИЕНТ

Персональные данные

Список ВУЗов

Выбрать ВУЗ

Тур: 2 [Контракт]

КГЮА {ИТ-Академия} [710500] Интернет технологии и управление ( Очная бакалавр) {04.07.2020 04:38}

— Зарегистрирован

Раздел

Выход

Кырг

Рус

Рис. 9 Окно действий и статуса по каждому талону

Во время «активного» тура регистрации (сроки проведения туров указаны на главной странице), нажмите на кнопку **Выбрать ВУЗ**, откроется форма выбора ВУЗа. Перед вами список всех учебных заведений КР, выберите интересующее направление.

[←Вернуться](#)

## Выбрать ВУЗ

Регион\*:

ВУЗ\*:

Институт / Факультет\*:

Направление\*:

Обучение\*:

Специальность / Специализация\*:

Форма обучения\*:

Номер отборочного тура: 0

Количество мест: 0

Дополнительные требования:

Рис. 10 Окно «Выбрать ВУЗ»

В данном окне расположи кнопки  и .

Посмотреть ранжированный список, дает возможность оценить ваши шансы на текущий момент по выбранному направлению в активном туре.

Утверждаю  
Ректор КГЮА  
Рысмендеев Б. Дж.  
\_\_\_\_\_  
" " "

### Ранжированный по категориям список абитуриентов, участвующих в конкурсе (Контракт.2 - тур).

**Интернет технологии и управление ( Очная бакалавр)(IT-Академия)**

План набора абитуриентов по специальности: 50 .

**2-тур. Итого вакантных мест: 50 . Зарегистрированных: 1 .**

№	Номер сертификата	Осн. балл	Доп.балл	Сумма баллов	Категория местности	Дата
1	1234567	201	120	321	Бишкек	04.07.2020 04:38:07

Рис. 11 Ранжированный список направления «Интернет технология и управление»

Выбрав, нужный ВУЗ и направление, нажмите кнопку «Регистрация талона», отобразится уведомление о том что хотите зарегистрировать талон, если ВЫ согласны, подтвердите об этом ☒ **Да я хочу зарегистрировать талон** и нажмите на кнопку **ОК**, в противном случае выберите **Отменить** для отказа.

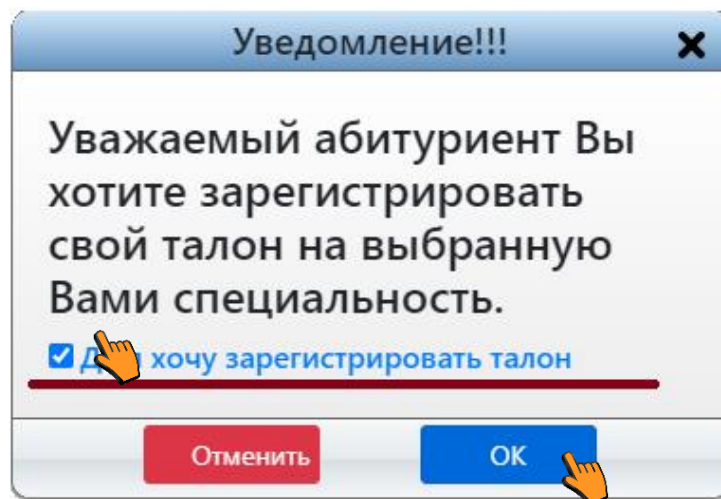


Рис. 12 Уведомление о регистрации талона

**Внимание:** При этом не можете зарегистрировать один и тот же талон на две и более специальности.

Если Вы прошли конкурсный отбор, то появиться новый статус «РЕКОМЕНДОВАН» — Зарегистрирован, Рекомендован и кнопка **Подтвердить**, необходимо нажать на нее для подтверждения Вашего выбора.

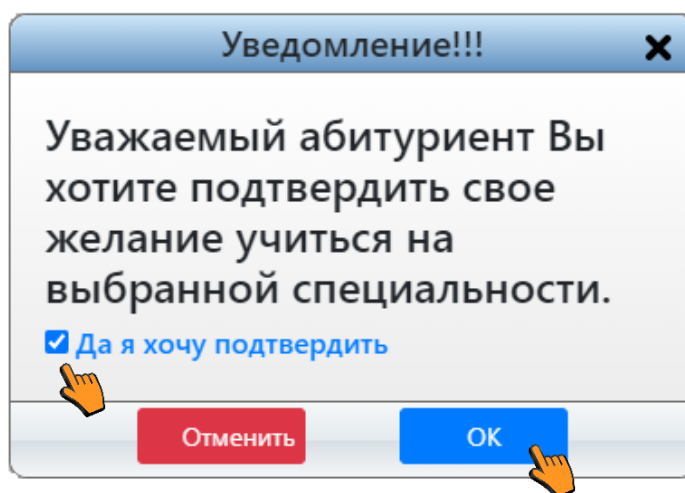


Рис. 13 Уведомление о подтверждении



Сроки проведения туров отбора абитуриентов		
<p><b>1 Тур</b></p> <p><b>Регистрация</b></p> <p>Начало: 20.07.2020 08:00</p> <p>Завершение: 22.07.2020 14:00</p> <p><b>Подтверждение</b></p> <p>Начало: 23.07.2020 08:00</p> <p>Завершение: 25.07.2020 14:00</p>	<p><b>2 Тур</b></p> <p><b>Регистрация</b></p> <p>Начало: 27.07.2020 08:00</p> <p>Завершение: 29.07.2020 14:00</p> <p><b>Подтверждение</b></p> <p>Начало: 30.07.2020 08:00</p> <p>Завершение: 01.08.2020 14:00</p>	<p><b>3 Тур</b></p> <p><b>Регистрация</b></p> <p>Начало: 03.08.2020 08:00</p> <p>Завершение: 05.08.2020 14:00</p> <p><b>Подтверждение</b></p> <p>Начало: 06.08.2020 08:00</p> <p>Завершение: 08.08.2020 14:00</p>

Рис. 14 Сроки проведения туров отбора абитуриентов

**Внимание:** Абитуриент должен **ПОДТВЕРДИТЬ** свое желание в соответствии со сроками проведения отбора. График регистрации талонов на туры и **ПОДТВЕРЖДЕНИЯ** смотрите в личном кабинете в разделе «График туров».

АБИТУРИЕНТ

Раздел ▾ Выход Кырг Рус

Персональные данные

## Список ВУЗов

Выбрать ВУЗ


Тур: 2 [Контракт]

КГЮА {IT-Академия} [710500] Интернет технологии и управление ( Очная бакалавр) {04.07.2020 04:38}

— Зарегистрирован, Рекомендован, Подтверждено абитуриентом

Рис. 15 Статус «Подтверждено абитуриентом»

ВУЗ рассмотрев все ваши документы, если все правильно заполнено и загружено (см. рис.7 и 8) подтверждает Вашу регистрацию, а если какие-то есть вопросы связывается с абитуриентом.

Раздел ▾ВыходКыргРус

Персональные данные

Список ВУЗов

Выбрать ВУЗ

Тур: 2 [Контракт]

КГЮА {IT-Академия} [710500] Интернет технологии и управление ( Очная бакалавр) {04.07.2020 04:38}

— Зарегистрирован, Рекомендован, Подтверждено абитуриентом, Подтверждено ВУЗом

Рис. 16 Статус «Подтверждено ВУЗом»