

Анализ конверсий

33 033



Анализ продаж



Регион, город

Все

Источник

Все

Месяц, неделя

Выбрать все

Февраль 2020

Марка, модель

Выбрать все

BMW

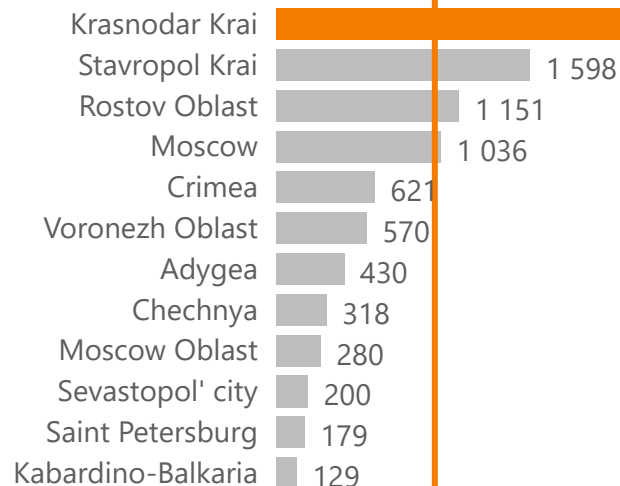
Mercedes

Дата

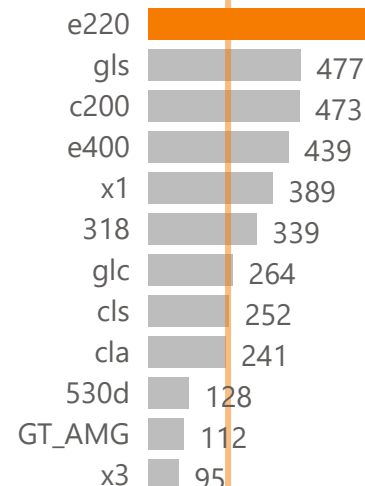
01.01.2020

17.02.2020

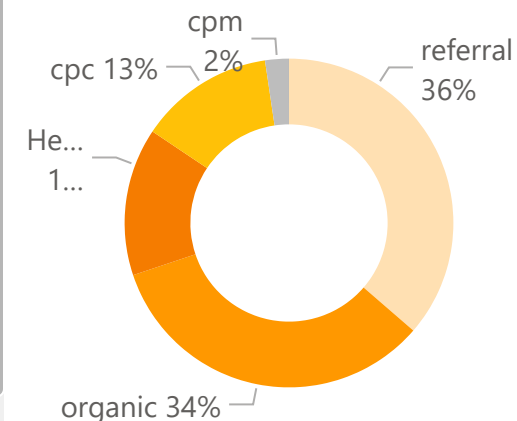
По городам и регионам



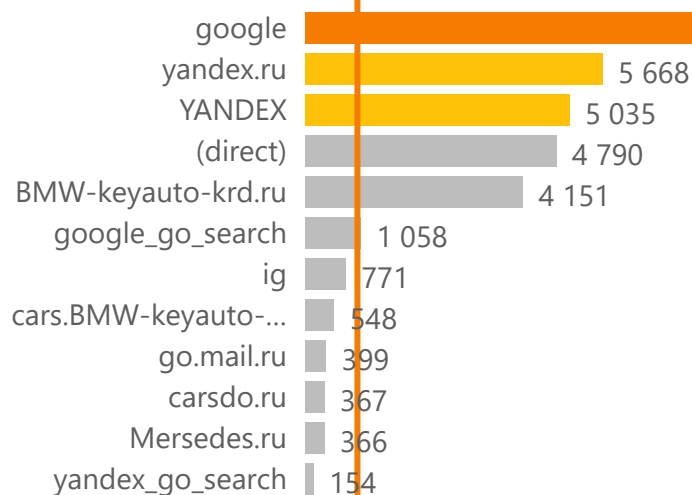
По моделям



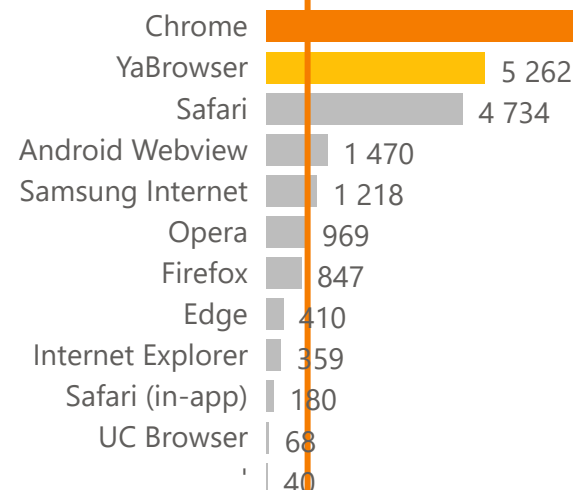
По каналам трафика



По источникам



По браузерам



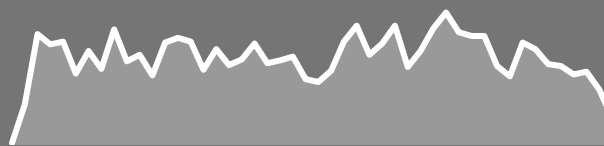
Девайсы

Каналы

Марки



Анализ продаж



Анализ конверсии

Дерево декомпозиции



Регион, город

Все

Источник

Все

Маржа

460 000,00

5 018 070,02

Марка, модель

☐ Выбрать все

☒ BMW

☒ Mercedes

Дата

01.01.2020

17.02.2020

1,55 млн

Средняя маржа по моделям

27,50%

Средняя маржинальность

5,31 млн

Средняя цена по моделям

Месяц, неделя

☒ Выбрать все

☒ Февраль 2020

☒ Январь 2020

4080

Факт продаж

81,60%

% выполнения плана

Сессии

79060

Конверсия

42%

Приход

50%

Просчет

50%

Продажа

49%

5,2%

Город Сессии Конверсия Приход Просчет Продажа Динамика

Krasnodar	43643	18 246	9 936	5006	2463		
Sochi	6449	2 551	1 782	863	413		
(not set)	3039	1 227	711	345	168		
Rostov-on-Don	2513	1 049	707	347	157		
Stavropol	2482	1 072	607	289	150		
Moscow	2298	1 036	565	284	146		
Gelendzhik	1566	654	433	228	112		
Voronezh	1336	570	397	190	95		
Grozny	772	318	262	130	69		
Maykop	727	326	199	116	69		
Всего	79060	33 033	16 536	8271	4080		

Маржа по маркам, моделям

