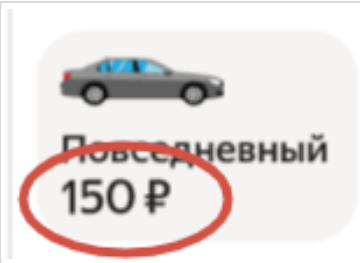
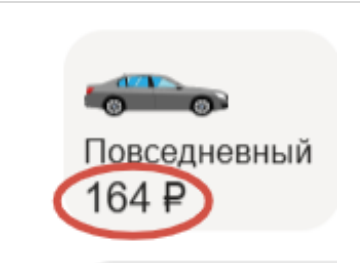
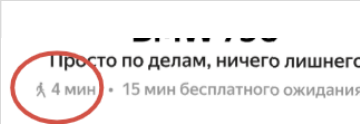

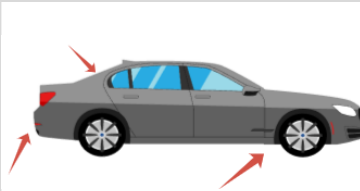
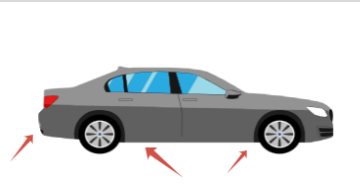
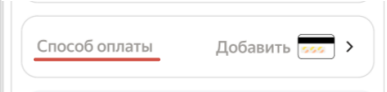



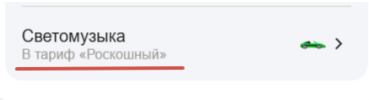

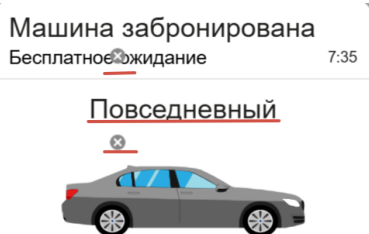

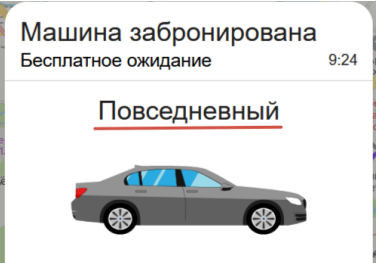
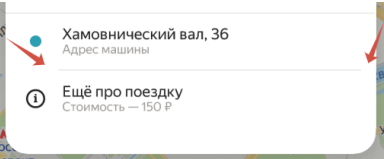
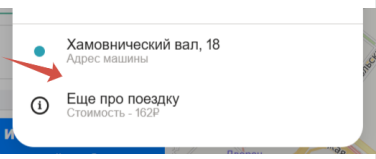


ID	Название БР	Приоритет	Предусловия	Шаги воспроизведения	Ожидаемый результат	Фактический результат	Окружение
b1	Кнопка "Забронировать" вынесена из формы бронирования	Стандартный	1. Перейти на тестовый стенд 2. Ввести в поле Откуда "Хамовнический вал, 18" 3. Ввести в поле Куда "Усачева, 3" 4. Выбрать режим Свой 5. Выбрать вид транспорта Каршеринг	1. Нажать на кнопку Забронировать	Кнопка "Забронировать" находится внутри прямоугольной формы со скруглёнными краями в нижнем левом углу при открытии формы бронирования	Кнопка "Забронировать" отображается за пределами прямоугольной формы, которая обрывается выше, не охватывая кнопку, при открытии формы бронирования	Яндекс Браузер, версия 25.4.0.1973 (64-bit) 800×600  Firefox 138.0.4 (64-разрядный) 1920×1080  Windows 11
b2	Иконка возврата в форме бронирования отображается стрелка с "палочкой" вместо стрелки без палочки	Желательный	1. Перейти на тестовый стенд 2. Ввести в поле Откуда "Хамовнический вал, 18" 3. Ввести в поле Куда "Усачева, 3" 4. Выбрать режим Свой 5. Выбрать вид транспорта Каршеринг	1. Нажать на кнопку Забронировать	В левом верхнем углу формы бронирования отображается круглая серая иконка с белой стрелкой, направленной влево, без горизонтальной черты (палочки)	В левом верхнем углу формы бронирования отображается иконка стрелки с горизонтальной чертой (палочкой)	Яндекс Браузер, версия 25.4.0.1973 (64-bit) 800×600  Firefox 138.0.4 (64-разрядный) 1920×1080  Windows 11
	в кнопке выбора тарифа		1. Перейти на тестовый стенд 2. Ввести в поле Откуда "Хамовнический вал, 18"		В кнопке выбора тарифа «Повседневный» указана цена — 150 ₽	В кнопке выбора тарифа «Повседневный» отображается цена 164 ₽	Яндекс Браузер, версия 25.4.0.1973 (64-bit) 800×600

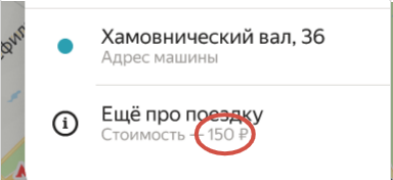
b3	в кнопке выбора тарифа "Повседневный" отображается стоимость 164 ₽ вместо 150 ₽	Критический	"Хамовнический вал, 18" 3. Ввести в поле Куда "Усачева, 3" 4. Выбрать режим Свой 5. Выбрать вид транспорта Каршеринг	1. Нажать на кнопку Забронировать			Firefox 138.0.4 (64-разрядный) 1920×1080  Windows 11
b4	Отсутствует иконка человечка в блоке с деталями тарифа в информации о времени в пути из пункта Откуда до машины	Желательный	1. Перейти на тестовый стенд 2. Ввести в поле Откуда "Хамовнический вал, 18" 3. Ввести в поле Куда "Усачева, 3" 4. Выбрать режим Свой 5. Выбрать вид транспорта Каршеринг	1. Нажать на кнопку Забронировать	Слева от подзаголовка в блоке с деталями тарифа отображается иконка идущего человечка вправо серого цвета, за которым следует текст "n мин", разделённый серой точкой "•" с подзаголовком	Иконка человечка отсутствует, отображается только текст времени в пути и подзаголовок	Яндекс Браузер, версия 25.4.0.1973 (64-bit) 800×600  Firefox 138.0.4 (64-разрядный) 1920×1080
							Windows 11
b5	В иконке машины отсутствует прорисовка дверей, заднего бампера и поворотников в блоке с деталями тарифа	Желательный	1. Перейти на тестовый стенд 2. Ввести в поле Откуда "Хамовнический вал, 18" 3. Ввести в поле Куда "Усачева, 3" 4. Выбрать режим Свой 5. Выбрать вид транспорта Каршеринг	1. Нажать на кнопку Забронировать	В блоке с деталями тарифа отображается иконка машины BMW серого цвета, с с прорисованными дверями, задним бампером, и поворотниками	Отображается иконка машины, без прорисованных дверей, бампера и поворотниками	Яндекс Браузер, версия 25.4.0.1973 (64-bit) 800×600  Firefox 138.0.4 (64-разрядный) 1920×1080
							Windows 11
b6	Не отображается кнопка с иконкой стрелочки в поле "Добавить права"	Желательный	1. Перейти на тестовый стенд 2. Ввести в поле Откуда "Хамовнический вал, 18" 3. Ввести в поле Куда "Усачева, 3" 4. Выбрать режим Свой 5. Выбрать вид транспорта Каршеринг	1. Нажать на кнопку Забронировать	В поле "Добавить права" отображается кнопка с иконкой стрелочки чёрного цвета, ориентированной вправо и выровненной по правому краю поля	Кнопка с иконкой стрелочки в поле "Добавить права" не отображается	версия 25.4.0.1973 (64-bit) 800×600  Firefox 138.0.4 (64-разрядный) 1920×1080

b7	В поле "Добавить права" не реализована верификация	Критический	1. Перейти на тестовый стенд 2. Ввести в поле Откуда "Хамовнический вал, 18" 3. Ввести в поле Куда "Усачева, 3" 4. Выбрать режим Свой 5. Выбрать вид транспорта Каршеринг 6. Нажать на кнопку Забронировать	1. Нажать на поле Добавить права 2. Ввести в поле Имя значение: "Алёша" 3. Ввести в поле Фамилия значение: "Булочка" 4. Ввести в поле Дата рождение значение: "12121999" 5. Ввести в поле Номер значение: "0101999999" 6. Нажать кнопку Добавить 7. Нажать кнопку Принято	Документы прошли верификацию, рамка поля подсвечивается зелёным, у правого края внутри поля появляется зелёная галочка.  Документы не прошли верификацию, рамка поля подсвечивается красным, у правого края внутри поля появляется красный крестик. Над формой — текст сообщения: «Ваши документы не прошли верификацию. Попробуйте ещё раз».	Верификация не происходит, значение принимается без проверки	Яндекс Браузер, версия 25.4.0.1973 (64-bit) 800×600  Firefox 138.0.4 (64-разрядный) 1920×1080  Windows 11
b8	Плейшолдер в поле "Способ оплаты" в стартовом состоянии черного цвета	Желательный	1. Перейти на тестовый стенд 2. Ввести в поле Откуда "Хамовнический вал, 18" 3. Ввести в поле Куда "Усачева, 3" 4. Выбрать режим Свой 5. Выбрать вид транспорта Каршеринг 6. Нажать на кнопку Забронировать	1. Прокроллить форму до поля Способ оплаты	Плейшолдер с текстом "Способ оплаты" отображается серым цветом и выровнен по левому краю поля  	Плейшолдер отображается чёрным цветом  	Яндекс Браузер, версия 25.4.0.1973 (64-bit) 800×600  Firefox 138.0.4 (64-разрядный) 1920×1080  Windows 11
b9	В интерфейсе после добавления карты не отображаются последние 4 цифры номера карты	Стандартный	1. Перейти на тестовый стенд 2. Ввести в поле Откуда "Хамовнический вал, 18" 3. Ввести в поле Куда "Усачева, 3" 4. Выбрать режим Свой 5. Выбрать вид транспорта Каршеринг 6. Нажать на кнопку Забронировать	1. Нажать на поле Способ оплаты 2. Нажать на поле Добавить карту 3. Ввести в поле Номер карты значение: "123400009999" 4. Ввести в поле Код значение: "01" 5. Снять фокус с поля 6. Нажать на кнопку Привязать	Когда карта добавлена, в интерфейсе отображаются последние 4 цифры её номера  	Когда карта добавлена, в интерфейсе последние 4 цифры её номера не отображаются  	Яндекс Браузер, версия 25.4.0.1973 (64-bit) 800×600  Firefox 138.0.4 (64-разрядный) 1920×1080  Windows 11

b10	Панель Требований к заказу для тарифа Повседневный в стартовом состоянии открыта	Стандартный	1. Перейти на тестовый стенд 2. Ввести в поле Откуда "Хамовнический вал, 18" 3. Ввести в поле Куда "Усачева, 3" 4. Выбрать режим Свой 5. Выбрать вид транспорта Каршеринг 6. Нажать на кнопку Забронировать	1. Прокроллить форму до панели Требований к заказу	Панель свернута при выборе тарифа Повседневный	При выборе тарифа Повседневный панель требований к заказу всегда автоматически открыта	Яндекс Браузер, версия 25.4.0.1973 (64-bit) 800×600  Firefox 138.0.4 (64-разрядный) 1920×1080  Windows 11
b11	В предложении поменять тариф в панели "Требований к заказу", вместо текста "Доступно в тарифе "Роскошный", текст "В тариф «Роскошный»"	Стандартный	1. Перейти на тестовый стенд 2. Ввести в поле Откуда "Хамовнический вал, 18" 3. Ввести в поле Куда "Усачева, 3" 4. Выбрать режим Свой 5. Выбрать вид транспорта Каршеринг 6. Нажать на кнопку Забронировать	1. Прокроллить форму до панели Требований к заказу	Текст предложения поменять тариф: "Светомузыка Доступно в тарифе «Роскошный»"	Текст предложения поменять тариф: "Светомузыка В тариф «Роскошный»"  	Яндекс Браузер, версия 25.4.0.1973 (64-bit) 800×600  Firefox 138.0.4 (64-разрядный) 1920×1080  Windows 11
b12	Кнопки удаления адресов накладываются на окно "Машина забронирована"	Критический	1. Перейти на тестовый стенд 2. Ввести в поле Откуда "Хамовнический вал, 18" 3. Ввести в поле Куда "Усачева, 3" 4. Выбрать режим Свой 5. Выбрать вид транспорта Каршеринг 6. Нажать на кнопку Забронировать	1. Нажать на поле Добавить права 2. Ввести в поле Имя значение: "Алёша" 3. Ввести в поле Фамилия значение: "Булочка" 4. Ввести в поле Дата рождение значение: "12121999" 5. Ввести в поле Номер значение: "0101999999" 6. Нажать кнопку Добавить 7. Нажать кнопку Принято 8. Нажать на поле Способ оплаты 9. Нажать на поле Добавить карту 10. Ввести в поле Номер карты значение: "123400009999" 11. Ввести в поле Код значение: "01" 12. Снять фокус с поля 13. Нажать на кнопку Привязать 14. Закрыть окно Добавления карты 15. Нажать кнопку Забронировать	В окне "Машина забронирована" отображается информация о марке машины и номер машины  	Кнопки удаления адресов накладываются на окно "Машина забронирована"  	Яндекс Браузер, версия 25.4.0.1973 (64-bit) 800×600  Windows 11

b13	В окне "Машина забронирована" вместо информации о марке машины и номере машины, отображается название тарифа "Повседневный"	Критический	1. Перейти на тестовый стенд 2. Ввести в поле Откуда "Хамовнический вал, 18" 3. Ввести в поле Куда "Усачева, 3" 4. Выбрать режим Свой 5. Выбрать вид транспорта Каршеринг 6. Нажать на кнопку Забронировать	1. Нажать на поле Добавить права 2. Ввести в поле Имя значение: "Алёша" 3. Ввести в поле Фамилия значение: "Булочка" 4. Ввести в поле Дата рождение значение: "12121999" 5. Ввести в поле Номер значение: "0101999999" 6. Нажать кнопку Добавить 7. Нажать кнопку Принято 8. Нажать на поле Способ оплаты 9. Нажать на поле Добавить карту 10. Ввести в поле Номер карты значение: "123400009999" 11. Ввести в поле Код значение: "01" 12. Снять фокус с поля 13. Нажать на кнопку Привязать 14. Закрыть окно Добавления карты 15. Нажать кнопку Забронировать	В окне "Машина забронирована" отображается информация о марке машины и номер машины	В окне "Машина забронирована" вместо информации о марке машины и номере машины, отображается название тарифа "Повседневный"	Firefox 138.0.4 (64-разрядный) 1920×1080  Windows 11
							
b14	Не отображается разделительная черта между Адресом и Стоимостью поездки в окне Машина забронирована	Желательный	1. Перейти на тестовый стенд 2. Ввести в поле Откуда "Хамовнический вал, 18" 3. Ввести в поле Куда "Усачева, 3" 4. Выбрать режим Свой 5. Выбрать вид транспорта Каршеринг 6. Нажать на кнопку Забронировать	1. Нажать на поле Добавить права 2. Ввести в поле Имя значение: "Алёша" 3. Ввести в поле Фамилия значение: "Булочка" 4. Ввести в поле Дата рождение значение: "12121999" 5. Ввести в поле Номер значение: "0101999999" 6. Нажать кнопку Добавить 7. Нажать кнопку Принято 8. Нажать на поле Способ оплаты 9. Нажать на поле Добавить карту 10. Ввести в поле Номер карты значение: "123400009999" 11. Ввести в поле Код значение: "01" 12. Снять фокус с поля 13. Нажать на кнопку Привязать 14. Закрыть окно Добавления карты 15. Нажать кнопку Забронировать	Разделительная черта отображается	Разделительной черты нет	Яндекс Браузер, версия 25.4.0.1973 (64-bit) 800×600  Firefox 138.0.4 (64-разрядный) 1920×1080  Windows 11
							



b15	В окне Машина забронирована стоимость поездки по тарифу Повседневный стоит 158 ₺ вместо 150 ₺	Критический	1. Перейти на тестовый стенд 2. Ввести в поле Откуда "Хамовнический вал, 18" 3. Ввести в поле Куда "Усачева, 3" 4. Выбрать режим Свой 5. Выбрать вид транспорта Каршеринг 6. Нажать на кнопку Забронировать	1. Нажать на поле Добавить права 2. Ввести в поле Имя значение: "Алёша" 3. Ввести в поле Фамилия значение: "Булочка" 4. Ввести в поле Дата рождение значение: "12121999" 5. Ввести в поле Номер значение: "0101999999" 6. Нажать кнопку Добавить 7. Нажать кнопку Принято 8. Нажать на поле Способ оплаты 9. Нажать на поле Добавить карту 10. Ввести в поле Номер карты значение: "123400009999" 11. Ввести в поле Код значение: "01" 12. Снять фокус с поля 13. Нажать на кнопку Привязать 14. Закрыть окно Добавления карты 15. Нажать кнопку Забронировать	В окне Машина забронирована отображается стоимость поездки по тарифу Повседневный 150 ₺	В окне Машина забронирована отображается стоимость поездки по тарифу Повседневный 158 ₺	Яндекс Браузер, версия 25.4.0.1973 (64-bit) 800×600
							Firefox 138.0.4 (64-разрядный) 1920×1080
							Windows 11
b16	При нажатии на кнопку "Отменить" в окне "Машина забронирована" не появляется окно "Вы уверены, что хотите отменить поездку?"	Блокирующий	1. Перейти на тестовый стенд 2. Ввести в поле Откуда "Хамовнический вал, 18" 3. Ввести в поле Куда "Усачева, 3" 4. Выбрать режим Свой 5. Выбрать вид транспорта Каршеринг 6. Нажать на кнопку Забронировать	1. Нажать на поле Добавить права 2. Ввести в поле Имя значение: "Алёша" 3. Ввести в поле Фамилия значение: "Булочка" 4. Ввести в поле Дата рождение значение: "12121999" 5. Ввести в поле Номер значение: "0101999999" 6. Нажать кнопку Добавить 7. Нажать кнопку Принято 8. Нажать на поле Способ оплаты 9. Нажать на поле Добавить карту 10. Ввести в поле Номер карты значение: "123400009999" 11. Ввести в поле Код значение: "01" 12. Снять фокус с поля 13. Нажать на кнопку Привязать 14. Закрыть окно Добавления карты 15. Нажать кнопку Забронировать 16. Нажать кнопку Отменить	Появляется окно: "Вы уверены, что хотите отменить поездку?"	При нажатии на кнопку "Отменить" не появляется окно "Вы уверены, что хотите отменить поездку?"	Яндекс Браузер, версия 25.4.0.1973 (64-bit) 800×600  Firefox 138.0.4 (64-разрядный) 1920×1080  Windows 11
	Иконки машин на карте		1. Перейти на тестовый стенд 2. Ввести в поле Откуда "Хамовнический вал, 18"		Иконки машин расположены на карте относительно дорог и парковок, имеют разную ориентацию	Иконки машин на карте маленького размера, ориентированы в одном направлении и расположены вне дорог и парковок	Яндекс Браузер, версия 25.4.0.1973 (64-bit) 800×600

b17	маленького размера, ориентированы в одном направлении и расположены вне дорог и парковок	Критический	3. Ввести в поле Куда "Усачева, 3" 4. Выбрать режим Свой 5. Выбрать вид транспорта Каршеринг 6. Нажать на кнопку Забронировать	1. Навести курсор на машину на карте 2. Увеличить карту			800×600  Firefox 138.0.4 (64-разрядный) 1920×1080  Windows 11
b18	На карте иконка ближайшей машины к пользователю не увеличивается, над ней не появляется чёрная плашка с маркой машины	Критический	1. Перейти на тестовый стенд 2. Ввести в поле Откуда "Хамовнический вал, 18" 3. Ввести в поле Куда "Усачева, 3" 4. Выбрать режим Свой 5. Выбрать вид транспорта Каршеринг	1. Нажать на кнопку Забронировать	На карте иконка ближайшей машины к пользователю увеличивается, над ней появляется чёрная плашка с маркой машины, прямоугольной горизонтальной формы с выноской по центру, направленной к иконке машины	На карте иконка ближайшей машины к пользователю не увеличивается, над ней не появляется чёрная плашка с маркой машины	Яндекс Браузер, версия 25.4.0.1973 (64-bit) 800×600  Firefox 138.0.4 (64-разрядный) 1920×1080  Windows 11
b19	При нажатии на свободную иконку машины на карте, она не увеличивается, над ней не появляется черная плашка с информацией о машине	Критический	1. Перейти на тестовый стенд 2. Ввести в поле Откуда "Хамовнический вал, 18" 3. Ввести в поле Куда "Усачева, 3" 4. Выбрать режим Свой 5. Выбрать вид транспорта Каршеринг 6. Нажать на кнопку Забронировать	1. Нажать на свободную иконку машины на карте	При нажатии на свободную иконку машины на карте, она увеличивается, над ней появляется черная плашка с маркой машины, на левой панели обновлённая информация о машине	При нажатии на свободную иконку машины на карте, она не увеличивается, над ней не появляется черная плашка с информацией о машине	Яндекс Браузер, версия 25.4.0.1973 (64-bit) 800×600  Firefox 138.0.4 (64-разрядный) 1920×1080  Windows 11

b20	При наведении курсора на иконки свободных машин на карте, информация о названии тарифа не появляется	Критический	1. Перейти на тестовый стенд 2. Ввести в поле Откуда "Хамовнический вал, 18" 3. Ввести в поле Куда "Усачева, 3" 4. Выбрать режим Свой 5. Выбрать вид транспорта Каршеринг 6. Нажать на кнопку Забронировать	1. Навести курсор на каждую иконку машины на карте	При наведении курсора на иконки машин на карте, показываются автомобили всех тарифов	При наведении курсосра на иконки машин на карте, информация о названии тарифа не появляется	Яндекс Браузер, версия 25.4.0.1973 (64-bit) 800×600 Windows 11
b21	При наведении курсора на иконки свободных машин на карте, отображаются только машины тарифа "Повседневный"	Критический	1. Перейти на тестовый стенд 2. Ввести в поле Откуда "Хамовнический вал, 18" 3. Ввести в поле Куда "Усачева, 3" 4. Выбрать режим Свой 5. Выбрать вид транспорта Каршеринг 6. Нажать на кнопку Забронировать	1. Навести курсор на каждую иконку машины на карте	При наведении курсора на иконки машин на карте, показываются автомобили всех тарифов	При наведении курсосра на иконки машин на карте, отображаются только машины тарифа "Повседневный"	Firefox 138.0.4 (64-разрядный) 1920×1080 Windows 11
b22	После добавления карты, данные выбранной карты не отображаются в поле "Способ оплаты"	Стандартный	1. Перейти на тестовый стенд 2. Ввести в поле Откуда "Хамовнический вал, 18" 3. Ввести в поле Куда "Усачева, 3" 4. Выбрать режим Свой 5. Выбрать вид транспорта Каршеринг 6. Нажать на кнопку Забронировать	1. Нажать на поле Способ оплаты 2. Нажать на поле Добавить карту 3. Ввести в поле Номер карты значение: "123400009999" 4. Ввести в поле Код значение: "01" 5. Снять фокус с поля 6. Нажать кнопку Привязать 7. Закрыть окно Способ оплаты	После добавления карты, данные выбранной карты отображаются в поле "Способ оплаты"	После добавления карты, данные выбранной карты не отображаются в поле "Способ оплаты"	Яндекс Браузер, версия 25.4.0.1973 (64-bit) 800×600 Windows 11
b23	В окне "Способ оплаты" при добавлении 10 карт, окно "Способ оплаты" перестает скроллиться	Критический	1. Перейти на тестовый стенд 2. Ввести в поле Откуда "Хамовнический вал, 18" 3. Ввести в поле Куда "Усачева, 3" 4. Выбрать режим Свой 5. Выбрать вид транспорта Каршеринг 6. Нажать на кнопку Забронировать	1. Нажать на поле Способ оплаты 2. Нажать на поле Добавить карту 3. Добавить 10 карт	Можно добавить неограниченное количество карт	После добавления 10 карт, окно не скроллится добавить больше карт становится невозможно	Яндекс Браузер, версия 25.4.0.1973 (64-bit) 800×600 Windows 11
b24	В поле "Номер карты" после ввода номера карты и снятия фокуса пробелы не добавляются автоматически в формате "nnnn nnnn nnnn"	Стандартный	1. Перейти на тестовый стенд 2. Ввести в поле Откуда "Хамовнический вал, 18" 3. Ввести в поле Куда "Усачева, 3" 4. Выбрать режим Свой 5. Выбрать вид транспорта Каршеринг 6. Нажать на кнопку Забронировать	1. Нажать на поле Способ оплаты 2. Нажать на поле Добавить карту 3. Ввести в поле Номер карты значение: "123400009999" 5. Снять фокус с поля	Пробелы ставятся автоматически в формате "nnnn nnnn nnnn", когда пользователь введёт номер и снимет фокус с поля "Номер карты"	В поле "Номер карты" после ввода номера карты и снятия фокуса пробелы не добавляются автоматически в формате "nnnn nnnn nnnn"	Яндекс Браузер, версия 25.4.0.1973 (64-bit) 800×600 Windows 11



b25	В поле "Номер карты" можно ввести более 12 символов	Стандартный	1. Перейти на тестовый стенд 2. Ввести в поле Откуда "Хамовнический вал, 18" 3. Ввести в поле Куда "Усачева, 3" 4. Выбрать режим Свой 5. Выбрать вид транспорта Каршеринг 6. Нажать на кнопку Забронировать	1. Нажать на поле Способ оплаты 2. Нажать на поле Добавить карту 3. Ввести в поле Номер карты значение: "1234000099997777" (16 символов) 4. Снять фокус с поля	В поле Номер карты больше 12 символов ввести нельзя	В поле Номер карты можно ввести более 12 символов	Яндекс Браузер, версия 25.4.0.1973 (64-bit) 800×600 Windows 11
b26	В поле "Номер карты" можно ввести спецсимволы	Стандартный	1. Перейти на тестовый стенд 2. Ввести в поле Откуда "Хамовнический вал, 18" 3. Ввести в поле Куда "Усачева, 3" 4. Выбрать режим Свой 5. Выбрать вид транспорта Каршеринг 6. Нажать на кнопку Забронировать	1. Нажать на поле Способ оплаты 2. Нажать на поле Добавить карту 3. Ввести в поле Номер карты значение: "№@%400009999" 4. Снять фокус с поля	Система не даёт вводить иные символы или цифры, которые не входят в диапазон требований	В поле Номер карты можно ввести спецсимволы	Яндекс Браузер, версия 25.4.0.1973 (64-bit) 800×600 Windows 11
b27	В поле "Номер карты" можно ввести дробные числа	Стандартный	1. Перейти на тестовый стенд 2. Ввести в поле Откуда "Хамовнический вал, 18" 3. Ввести в поле Куда "Усачева, 3" 4. Выбрать режим Свой 5. Выбрать вид транспорта Каршеринг 6. Нажать на кнопку Забронировать	1. Нажать на поле Способ оплаты 2. Нажать на поле Добавить карту 3. Ввести в поле Номер карты значение: "1.23400009999" 4. Снять фокус с поля	Система не даёт вводить иные символы или цифры, которые не входят в диапазон требований	В поле Номер карты можно ввести дробные числа	Яндекс Браузер, версия 25.4.0.1973 (64-bit) 800×600 Windows 11
b28	В поле "Номер карты" можно ввести буквы кириллицы	Стандартный	1. Перейти на тестовый стенд 2. Ввести в поле Откуда "Хамовнический вал, 18" 3. Ввести в поле Куда "Усачева, 3" 4. Выбрать режим Свой 5. Выбрать вид транспорта Каршеринг 6. Нажать на кнопку Забронировать	1. Нажать на поле Способ оплаты 2. Нажать на поле Добавить карту 3. Ввести в поле Номер карты значение: "раз456789000" 4. Снять фокус с поля	Система не даёт вводить иные символы или цифры, которые не входят в диапазон требований	В поле Номер карты можно ввести буквы кириллицы	Яндекс Браузер, версия 25.4.0.1973 (64-bit) 800×600 Windows 11
b29	В поле "Номер карты" можно ввести буквы латиницы	Стандартный	1. Перейти на тестовый стенд 2. Ввести в поле Откуда "Хамовнический вал, 18" 3. Ввести в поле Куда "Усачева, 3" 4. Выбрать режим Свой 5. Выбрать вид транспорта Каршеринг 6. Нажать на кнопку Забронировать	1. Нажать на поле Способ оплаты 2. Нажать на поле Добавить карту 3. Ввести в поле Номер карты значение: "one456789000" 4. Снять фокус с поля	Система не даёт вводить иные символы или цифры, которые не входят в диапазон требований	В поле Номер карты можно ввести буквы латиницы	Яндекс Браузер, версия 25.4.0.1973 (64-bit) 800×600 Windows 11

b30	В поле Код можно ввести недопустимое значение 00	Стандартный	1. Перейти на тестовый стенд 2. Ввести в поле Откуда "Хамовнический вал, 18" 3. Ввести в поле Куда "Усачева, 3" 4. Выбрать режим Свой 5. Выбрать вид транспорта Каршеринг 6. Нажать на кнопку Забронировать	1. Нажать на поле Способ оплаты 2. Нажать на поле Добавить карту 3. Ввести в поле Код значение: "00" 4. Снять фокус с поля	В поле Код нельзя ввести значение меньше 01	Поле Код принимает недопустимое значение 00	Яндекс Браузер, версия 25.4.0.1973 (64-bit) 800×600 Windows 11
b31	В поле Код можно ввести больше 2 символов	Стандартный	1. Перейти на тестовый стенд 2. Ввести в поле Откуда "Хамовнический вал, 18" 3. Ввести в поле Куда "Усачева, 3" 4. Выбрать режим Свой 5. Выбрать вид транспорта Каршеринг 6. Нажать на кнопку Забронировать	1. Нажать на поле Способ оплаты 2. Нажать на поле Добавить карту 3. Ввести в поле Код значение: "111" 4. Снять фокус с поля	Система не дает ввести больше 2 символов	Система дает ввести больше 2 символов	Яндекс Браузер, версия 25.4.0.1973 (64-bit) 800×600 Windows 11
b32	В поле Код можно ввести значение с пробелом	Стандартный	1. Перейти на тестовый стенд 2. Ввести в поле Откуда "Хамовнический вал, 18" 3. Ввести в поле Куда "Усачева, 3" 4. Выбрать режим Свой 5. Выбрать вид транспорта Каршеринг 6. Нажать на кнопку Забронировать	1. Нажать на поле Способ оплаты 2. Нажать на поле Добавить карту 3. Ввести в поле Код значение: "0 1" 5. Снять фокус с поля	Система не дает ввести пробелы в поле Код	Система дает ввести пробел в поле Код	Яндекс Браузер, версия 25.4.0.1973 (64-bit) 800×600 Windows 11
b33	В поле Код можно ввести значение со спецсимволами	Стандартный	1. Перейти на тестовый стенд 2. Ввести в поле Откуда "Хамовнический вал, 18" 3. Ввести в поле Куда "Усачева, 3" 4. Выбрать режим Свой 5. Выбрать вид транспорта Каршеринг 6. Нажать на кнопку Забронировать	1. Нажать на поле Способ оплаты 2. Нажать на поле Добавить карту 3. Ввести в поле Код значение: "№1" 5. Снять фокус с поля	Система не дает ввести спецсимволы в поле Код	Система дает ввести спецсимволы в поле Код	Яндекс Браузер, версия 25.4.0.1973 (64-bit) 800×600 Windows 11
b34	В поле Код можно ввести значение с дробным числом	Стандартный	1. Перейти на тестовый стенд 2. Ввести в поле Откуда "Хамовнический вал, 18" 3. Ввести в поле Куда "Усачева, 3" 4. Выбрать режим Свой 5. Выбрать вид транспорта Каршеринг 6. Нажать на кнопку Забронировать	1. Нажать на поле Способ оплаты 2. Нажать на поле Добавить карту 3. Ввести в поле Код значение: "1.1" 5. Снять фокус с поля	Система не дает ввести дробные числа в поле Код	Система дает ввести дробные числа в поле Код	Яндекс Браузер, версия 25.4.0.1973 (64-bit) 800×600 Windows 11

b35	В поле Код можно ввести значение с буквами кириллицей	Стандартный	1. Перейти на тестовый стенд 2. Ввести в поле Откуда "Хамовнический вал, 18" 3. Ввести в поле Куда "Усачева, 3" 4. Выбрать режим Свой 5. Выбрать вид транспорта Каршеринг 6. Нажать на кнопку Забронировать	1. Нажать на поле Способ оплаты 2. Нажать на поле Добавить карту 3. Ввести в поле Код значение: "a1" 5. Снять фокус с поля	Система не дает ввести буквы кириллицы в поле Код	Система дает ввести буквы кириллицы в поле Код	Яндекс Браузер, версия 25.4.0.1973 (64-bit) 800×600 Windows 11
b36	В поле Код можно ввести значение с буквами латиницы	Стандартный	1. Перейти на тестовый стенд 2. Ввести в поле Откуда "Хамовнический вал, 18" 3. Ввести в поле Куда "Усачева, 3" 4. Выбрать режим Свой 5. Выбрать вид транспорта Каршеринг 6. Нажать на кнопку Забронировать	1. Нажать на поле Способ оплаты 2. Нажать на поле Добавить карту 3. Ввести в поле Код значение: "b1" 5. Снять фокус с поля	Система не дает ввести буквы латиницы в поле Код	Система дает ввести буквы латиницы в поле Код	Яндекс Браузер, версия 25.4.0.1973 (64-bit) 800×600 Windows 11
b37	При заполнении всех обязательных полей формы, кроме прав, текст на кнопке Забронировать "Ввести права и забронировать" вместо "Добавить права и забронировать"	Стандартный	1. Перейти на тестовый стенд 2. Ввести в поле Откуда "Хамовнический вал, 18" 3. Ввести в поле Куда "Усачева, 3" 4. Выбрать режим Свой 5. Выбрать вид транспорта Каршеринг 6. Нажать на кнопку Забронировать	1. Нажать на поле Способ оплаты 2. Нажать на поле Добавить карту 3. Ввести в поле Номер карты значение: "123400009999" 4. Ввести в поле Код значение: "01" 5. Снять фокус с поля 6. Нажать кнопку Привязать 7. Закрыть окно Способ оплаты 8. Прокроллить форму вниз до кнопки Забронировать	Текст на кнопке "Добавить права и забронировать Маршрут составит .. км и займет .. мин"	Текст на кнопке "Ввести права и забронировать Маршрут составит .. км и займет .. мин"	Яндекс Браузер, версия 25.4.0.1973 (64-bit) 800×600 Windows 11
b38	При нажатии на кнопку Забронировать при заполнении всех обязательных полей, кроме прав, не появляеся окно "Добавить права"	Критический	1. Перейти на тестовый стенд 2. Ввести в поле Откуда "Хамовнический вал, 18" 3. Ввести в поле Куда "Усачева, 3" 4. Выбрать режим Свой 5. Выбрать вид транспорта Каршеринг 6. Нажать на кнопку Забронировать	1. Нажать на поле Способ оплаты 2. Нажать на поле Добавить карту 3. Ввести в поле Номер карты значение: "123400009999" 4. Ввести в поле Код значение: "01" 5. Снять фокус с поля 6. Нажать кнопку Привязать 7. Закрыть окно Способ оплаты 8. Нажать кнопку Забронировать	При нажатии на кнопку Забронировать появляется окно "Добавление прав"	При нажатии на кнопку Забронировать окно "Добавления прав" не появляется	Яндекс Браузер, версия 25.4.0.1973 (64-bit) 800×600 Windows 11
b39	При нажатии на кнопку Забронировать, без добавления карты открывается окно "Машина забронирована" вместо окна "Добавления карты"	Критический	1. Перейти на тестовый стенд 2. Ввести в поле Откуда "Хамовнический вал, 18" 3. Ввести в поле Куда "Усачева, 3" 4. Выбрать режим Свой 5. Выбрать вид транспорта Каршеринг 6. Нажать на кнопку Забронировать	1. Нажать на поле Добавить права 2. Ввести в поле Имя: "Алёша" 3. Ввести в поле Фамилия: "Булочка" 4. Ввести в поле Дата рождения: "12121999" 5. Ввести в поле Номер: "0101999999" 6. Убрать фокус с поля 7. Нажать кнопку добавить 8. Нажать кнопку Принято 9. Нажать кнопку Забронировать	При нажатии на кнопку Забронировать появляется окно "Добавление карты"	При нажатии на кнопку Забронировать появляется окно "Машина забронирована"	Яндекс Браузер, версия 25.4.0.1973 (64-bit) 800×600 Windows 11

b40	При удалении адресов форма исчезает полностью, кнопка Забронировать не отображается	Критический	1. Перейти на тестовый стенд 2. Ввести в поле Откуда "Хамовнический вал, 18" 3. Ввести в поле Куда "Усачева, 3" 4. Выбрать режим Свой 5. Выбрать вид транспорта Каршеринг 6. Нажать на кнопку Забронировать	1. Нажать на поле Добавить права 2. Ввести в поле Имя: "Алёша" 3. Ввести в поле Фамилия: "Булочка" 4. Ввести в поле Дата рождения: "12121999" 5. Ввести в поле Номер: "0101999999" 6. Убрать фокус с поля 7. Нажать кнопку добавить 8. Нажать кнопку Принято 9. Нажать на поле Способ оплаты 10. Нажать на поле Добавить карту 11. Ввести в поле Номер карты: "123400009999" 12. Ввести в поле Код: "01" 13. Убрать фокус с поля 14. Нажать кнопку Привязать 15. Закрыть окно Добавления карт 16. Удалить адрес в поле Откуда 17. Удалить адрес в поле Куда	Машину можно забронировать даже при незаполненных адресах Текст на кнопке "Забронировать"  При нажатии на кнопку появляется окно "Машина забронирована"	При удалении адресов исчезает вся форма, кнопка Забронировать не отображается	Яндекс Браузер, версия 25.4.0.1973 (64-bit) 800×600 Windows 11
-----	---	-------------	--	---	--	---	--