

Анализ маркетинговых кампаний

Фильтры

Дата

01.01.2020

17.02.2020

Количество касаний

1

155

Признак конверсии

Да

Нет

Регион и город

Все

Канал

Все

Навигация

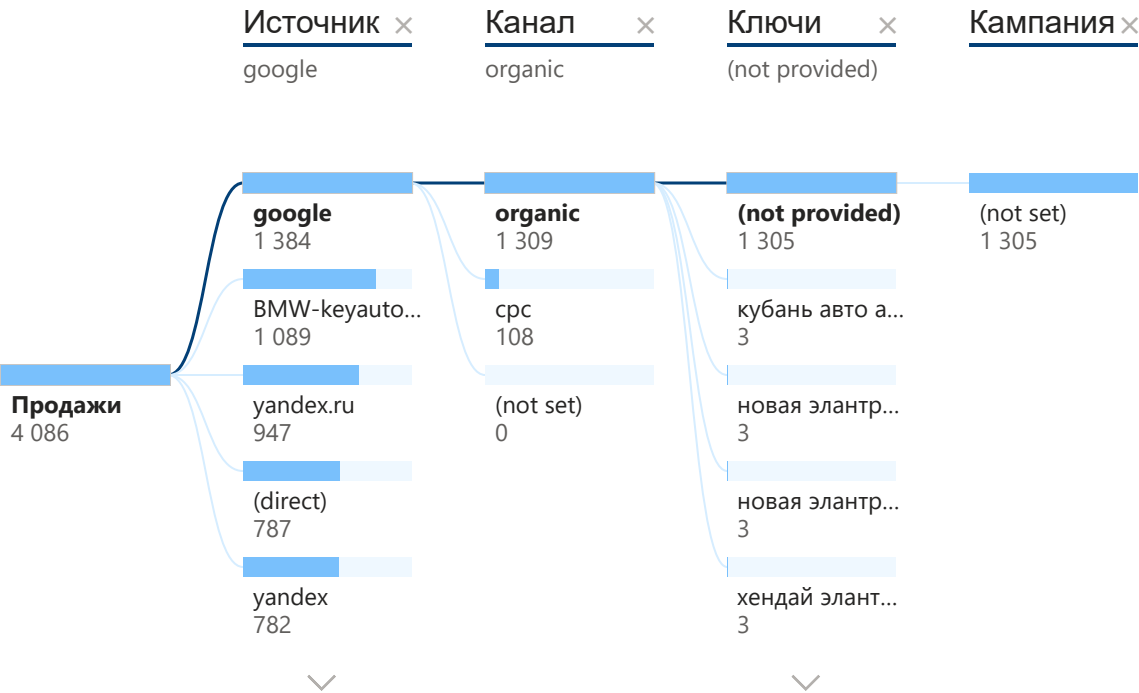
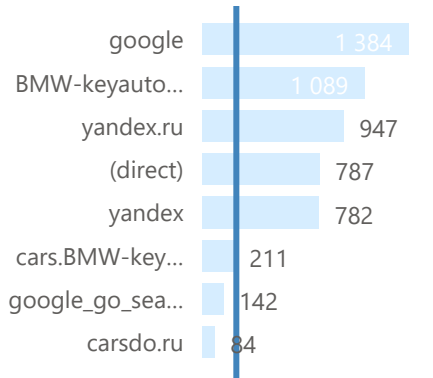
- Анализ кампаний
- Аналитика

Касания	Цепочка касаний по устройствам (с цветовым признаком продажи)	
18223	mobile	
9574	desktop	
7478	mobile=>mobile	
5268	desktop=>desktop	
3332	mobile=>mobile=>mobile=>mobile	
3063	mobile=>mobile=>mobile	
1984	desktop=>desktop=>desktop=>desktop	
1677	desktop=>desktop=>desktop	
1655	mobile=>mobile=>mobile=>mobile	
1475	desktop=>desktop=>desktop=>desktop	
66162		

1,65

Среднее количество касаний

Продажи по источникам



Марка	Сессии	Конверсии	Приход	Стоимость	Продажа
BMW	38285	15 858	7 937	4007	1 995
318	744	280	394	202	100
530d	399	128	173	85	34
i3	31	12	11	6	3
null	35422	14 827	7 758	3915	1 948
x1	1086	389	471	244	131
x3	252	95	135	68	30
x5	351	127	240	125	58
Mercedes	40775	17 175	8 621	4274	2 091
c180	2	1	1	0	0
c200	1289	473	470	231	103
cla	662	241	212	107	49
cls	627	252	281	139	75
e220	5433	2 230	1 557	738	342
e400	1184	442	401	180	87
GLE	47	22	22	13	8
gls	1174	477	461	230	118
GT_AMG	291	113	83	43	21
null	30066	12 924	7 235	3611	1 770
Всего	79060	33 033	16 558	8281	4 086

Марка BMW Mercedes



Дата	Продажи
1 января 2020 г.	103
2 января 2020 г.	146
3 января 2020 г.	219
4 января 2020 г.	210
5 января 2020 г.	213
6 января 2020 г.	179
7 января 2020 г.	203
8 января 2020 г.	182
9 января 2020 г.	224
10 января 2020 г.	192
11 января 2020 г.	199
12 января 2020 г.	175
13 января 2020 г.	212
14 января 2020 г.	216
15 января 2020 г.	213
16 января 2020 г.	184
17 января 2020 г.	203
18 января 2020 г.	188
Всего	4 086

Анализ маркетинговых кампаний

Фильтры

Дата

01.01.2020

17.02.2020

Количество касаний

1

155

Признак конверсии

Да

Нет

Регион и город

Все

Канал

Все

Навигация

- Анализ кампаний
- Аналитика

Заявки по регионам

Krasnodar Krai	23 849
Stavropol Krai	1 642
Rostov Oblast	1 160
Moscow	1 036
Crimea	667
Voronezh Obla...	571
Adygea	460
Chechnya	318
Moscow Oblast	310
Sevastopol' city	200
Saint Petersburg	179
Kabardino-Bal...	129

Источники конверсии

google	9 106
yandex.ru	5 668
yandex	5 035
(direct)	4 790
BMW-keyauto...	4 151
google_go_se...	1 058
IG	771
cars.BMW-key...	548
go.mail.ru	399
carsdo.ru	367
Mercedes.ru	366
yandex_go_se...	154
BMW-keyauto...	60
link.2gis.ru	52
BMW.ru	51
rambler	50
BMW-keyauto...	47

515 млн

Выручка по долларovým позициям

21 млрд

Выручка

ROMI по источникам

brontp.yandex...	100
krd.rusdealers...	64
yandex.by	54
adguard.com	51
krasnodar.jspr...	47
BMW-keyauto...	40
krasnodar.aut...	30
yabs.yandex.ru	29
BMW.ru	28
yandex.fr	23
google.com	22
cars.BMW-key...	22
away.vk.com	18
cls.Mercedes.ru	17
BMW-keyauto...	17
BMW-keyauto...	17
110km.ru	17

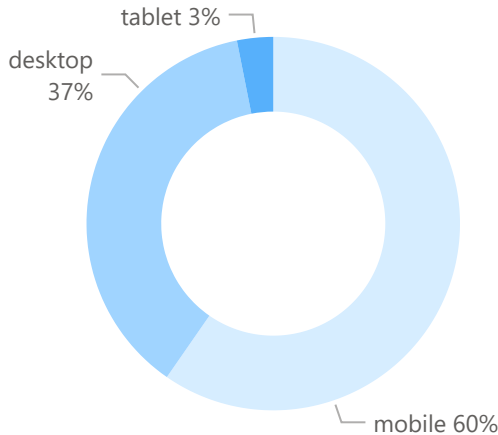
0,23

Средний процент отказов

7,19

ROMI

Устройства



Прогноз конверсий

