

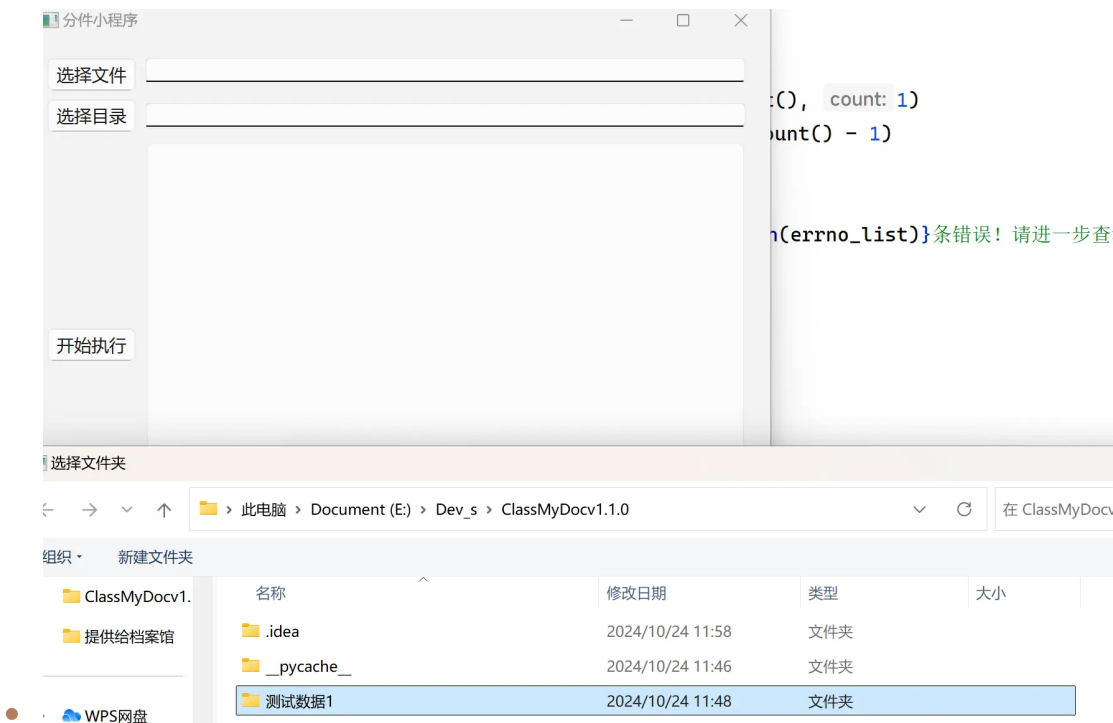
分件小程序说明书v1.1.0

- 使用教程

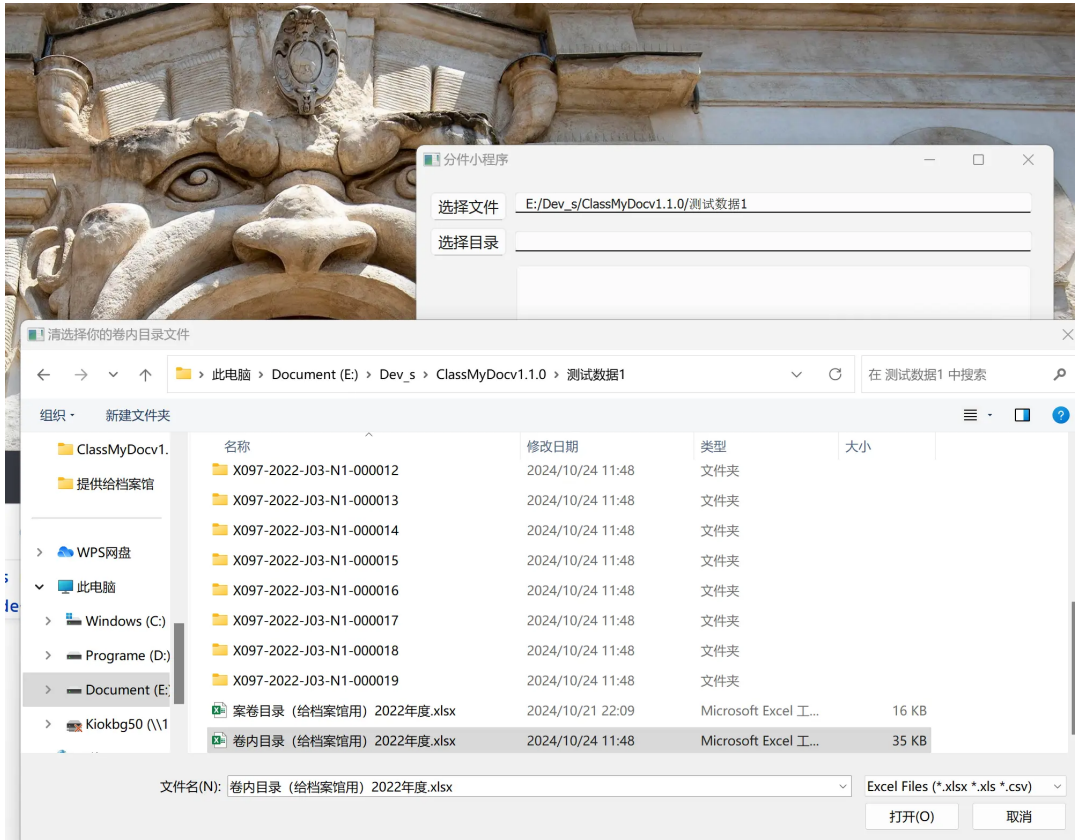
- 1.打开文件目录，点击分件小程序，打开。（初次打开较慢属于正常现象，请耐心等待）

 python	2024/10/21 22:16
 src	2024/10/21 22:08
 分件小程序.exe	2024/10/21 22:16
 分件小程序_c.exe	2024/10/21 22:16

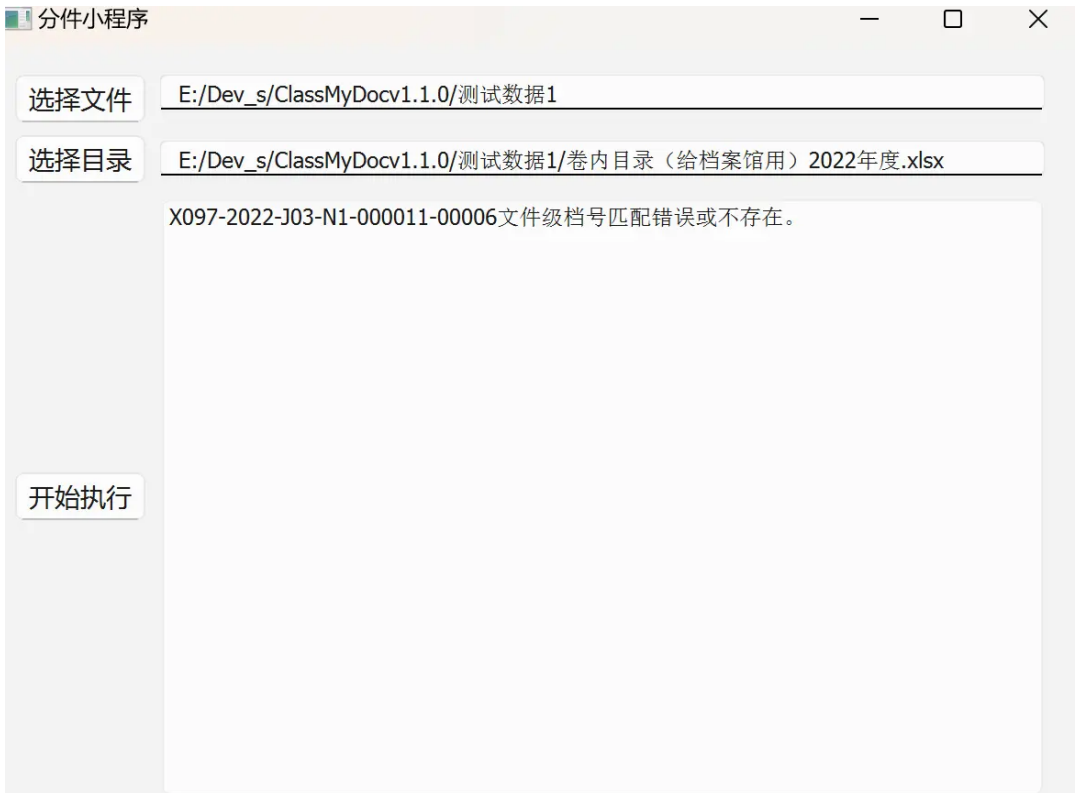
- 2.选择你要分件的文件夹（年度案卷文件夹）（注意提前备份一份文件夹）



- 3.选择卷内目录，卷内目录一般是需要分件文件夹下的卷内目录表格文件。（注意提前备份一份文件夹）



- 4. 点击开始执行，文件会检测案卷目录里的数据是否有问题。



- 例如根据测试数据显示，案卷目录里的某组数据出现了问题，打开案卷目录后发现案卷目录的此两行数据出现了错误，修改后重新执行。

141	X097-2022-J03-N1-000011-00004	X097	2022	J03	N1	000011	00004	006	1		宅基地使用权登记
142	X097-2022-J03-N1-000011-00005	X097	2022	J03	N1	000011	00005	007	3		申请人身份证明及
143	X097-2022-J03-N1-000011-00005	X097	2022	J03	N1	000011	00006	010	2		受托代理人身份证
144	X097-2022-J03-N1-000011-00007	X097	2022	J03	N1	000011	00007	012	1		宅基地权属来源具

- 修改错误后重新点击开始执行即可完成分件，查看相关的文件目录后，发现分件基本完成。

