

Para que serve este programa?

Serve para quando formos enviar certos tipos de máquinas que fora da caixa master tem um código QR contendo todos os seriais dentro dela.

Funciona com as caixas de new good de PPC930 com 30 seriais e a MP35 com 42 seriais.

Fazendo uso deste programa, é possível obter todos os seriais de uma só vez sem nem abrir a caixa e depois importá-los para a OM através do arquivo de importação do Excel.

Como usar isso?

Muito simples:

Este é o tipo de serial vindo nas PPC930 e na Mp35



Ao bipar o QR no campo apropriado note que os valores são separados por vírgula, então selecione o separador correspondente a direita e clique em separar.



Vai aparecer uma mensagem informando quantos itens foram encontrados. Clique em OK ou Enter.



Antes de importar, verifique se há um tipo de separador entre os seriais, como nas opções à direita.

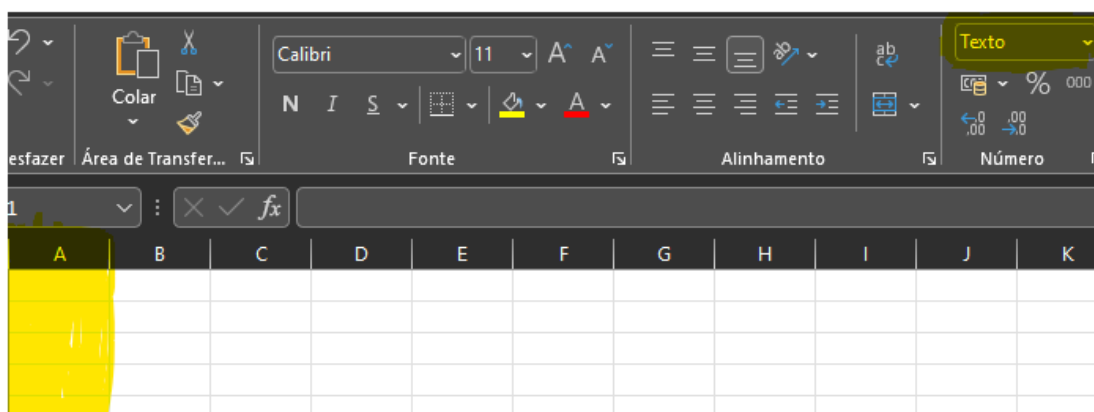
Selecione o separador entre eles e clique em separar.

Após importar para o Excel, formatar a coluna como texto antes. Na opção de colagem usar: "Fazer correspondência com a formatação da origem".

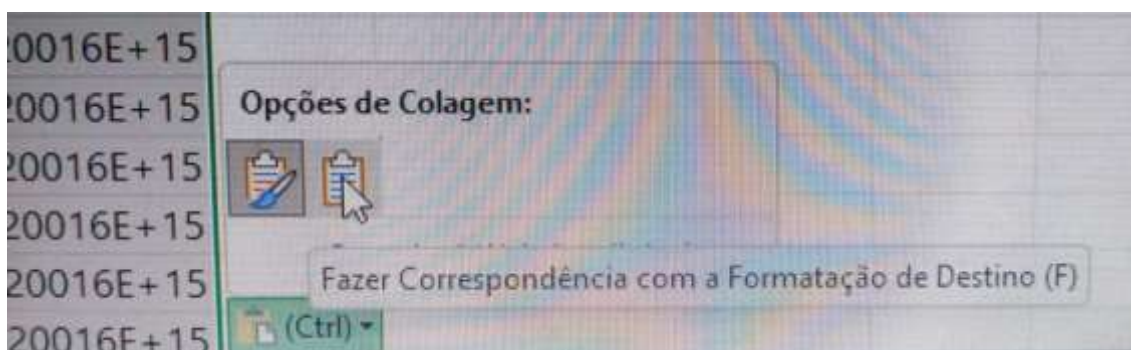
Clique, arraste e copie os seriais já ordenados.



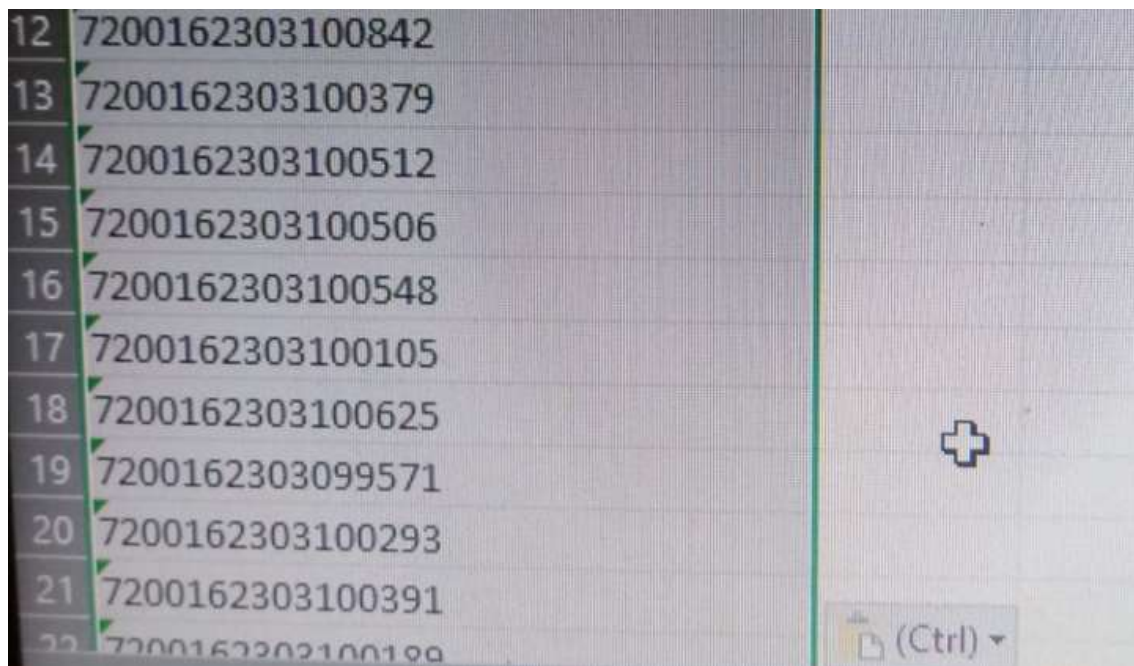
Antes de colar na planilha é imprescindível formatar a coluna como texto.



Quando for colar, na opção de colagem utilizar “Fazer correspondência com a formatação de destino”



Pronto! Já pode importar os serials na OM



12	7200162303100842
13	7200162303100379
14	7200162303100512
15	7200162303100506
16	7200162303100548
17	7200162303100105
18	7200162303100625
19	7200162303099571
20	7200162303100293
21	7200162303100391
22	7200162303100189

Dúvidas?

Anderson Santos Fernandes

anderson.fernandes@mobyas.com.br