



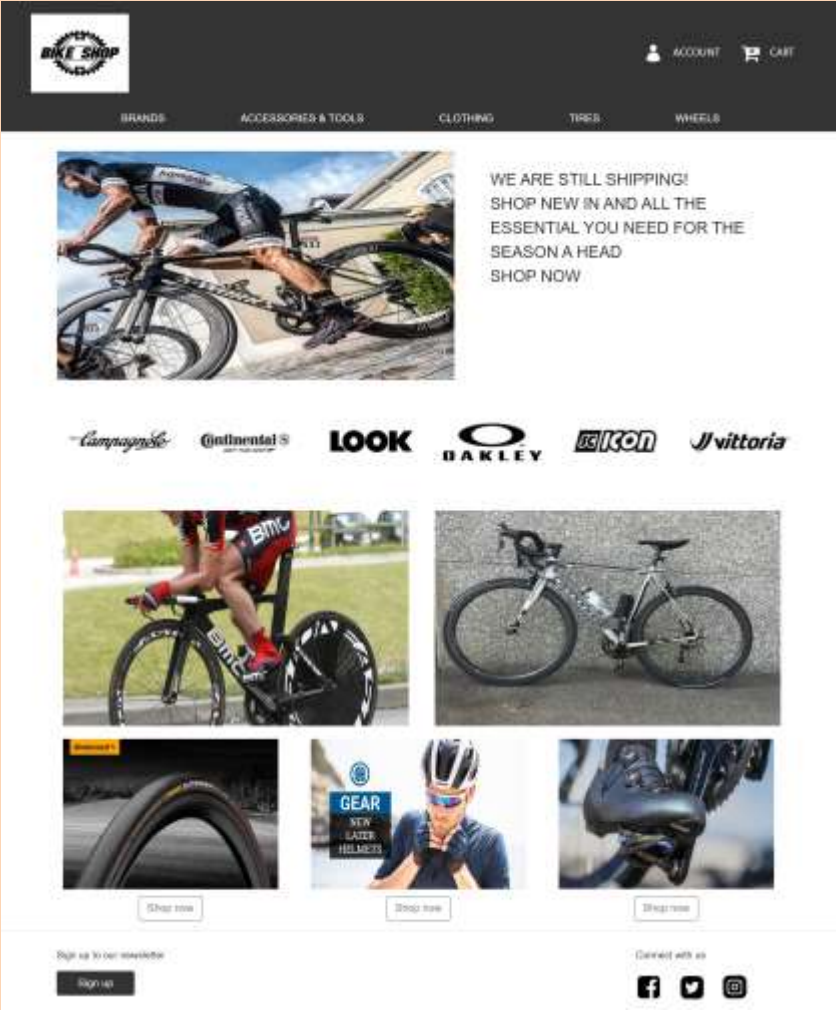
Bike Shop Web Design
RWD

107590023 李承紘

Large – 1280 px

Medium – 768 px

Small – 320 px



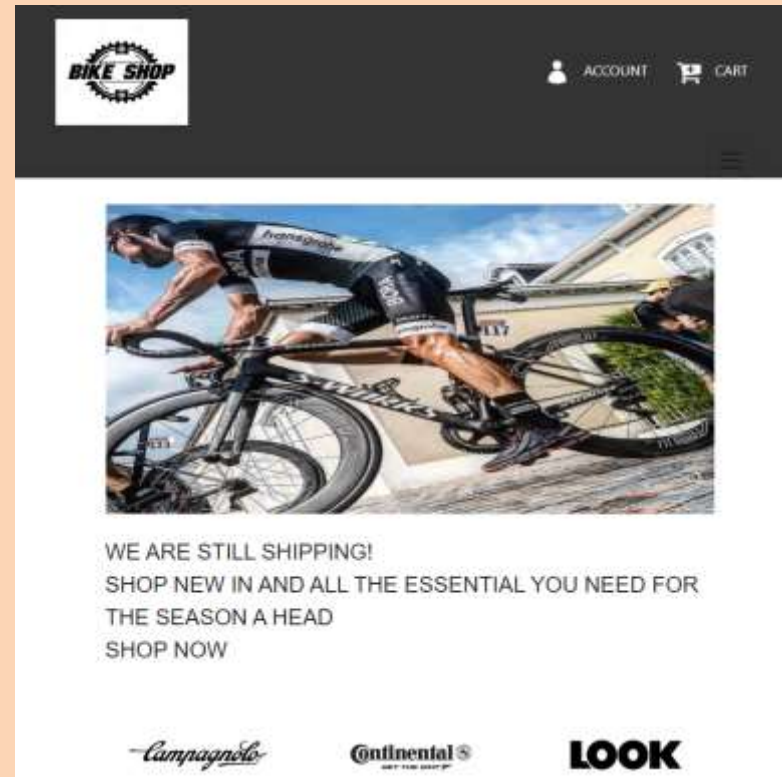
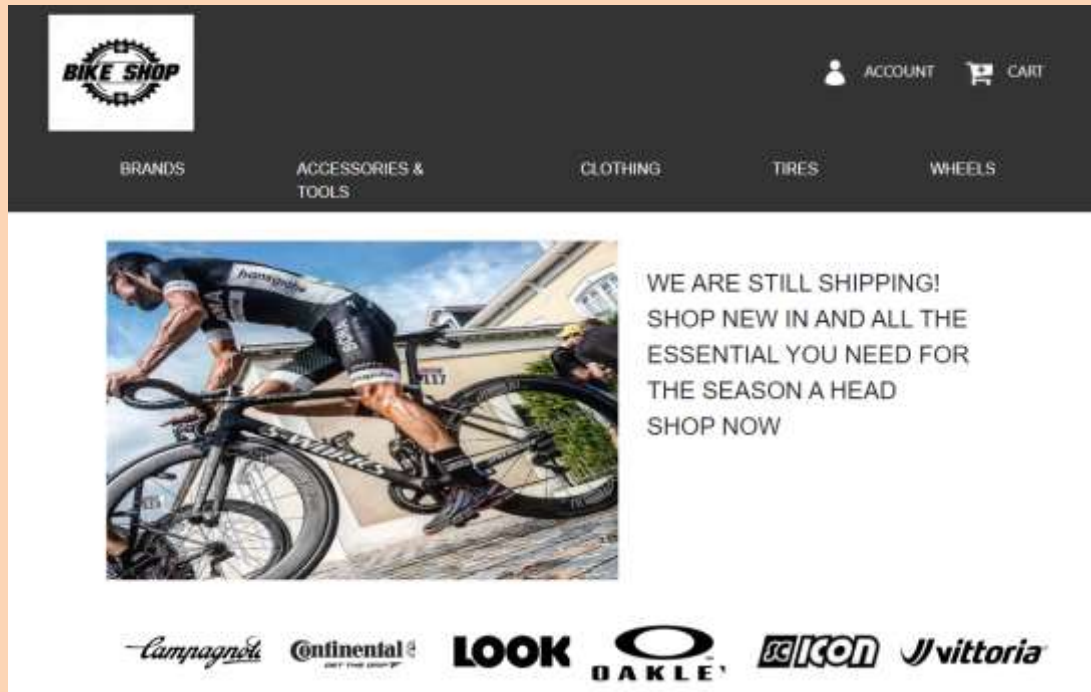
01 主導覽列變化

- 設計

依照三種版面，設計出三種不同格式的導覽列，當螢幕尺寸縮小，會從橫排顯示的導覽列變成漢堡選單，當螢幕縮小到最小的尺寸，Account 及 Cart的按鈕則會變化成垂直。

- 目的

依照導覽列的變化，讓畫面適合使用不同裝置的使用者，如使用電腦的使用者能最直接看到導覽列的所有選項，隨著畫面縮小，為方便使用觸控式螢幕的使用者操作，把上方按鈕設計為垂直，及利用漢堡選單使小螢幕中的畫面更簡潔。



02 商品排列變化

- 設計

依照三種版面，設計出三種不同的商品排列格式。

- 目的

在不同的螢幕大小也可以清楚並舒適的看到商品圖示。

Campagnolo Continental LOOK OAKLEY SRKON Jvittoria



Campagnolo Continental LOOK

OAKLEY SRKON Jvittoria



Campagnolo

Continental

LOOK

OAKLEY

SRKON

03 Shop now 按鈕位置設計

- 設計

在較小的螢幕尺寸，將讓使用者操作的按鈕放在右側，商品圖示放在左側。

- 目的

讓單手操作觸控式螢幕的使用者更方便點選按鈕。

